

التقرير المتكامل 2024



SUSTAINABILITY REPORT 2024

CONTENTS

- 1. The Company
- 2. Message from the Captain/CEO
- 3. Sustainability Strategy and Commitment
- 4. Highlights of 2024
- 5. Environment Policy Statement, Initiatives and Goals
 - 1. Environmental Oversight
 - 2. Energy usage and intensity
- 6. Social Policy Statement, Initiatives and Goals
 - 1. Gender pay ratio and diversity
 - 2. Employee Turnover
 - 3. Non-Discrimination
 - 4. Global Health and Safety
 - 5. Child and Forced Labour
 - 6. Human Rights
 - 7. Nationalization
 - 8. Community Investment
- 7. Governance Structure and Policy Statement
 - 1. Board Independence
 - 2. Governance Structure
 - a. Board Level
 - b. Management Level
 - 3. Ethics and Prevention of Corruption
 - 4. Data Privacy
 - 5. Sustainable Reporting



THE COMPANY

HISTORY

In the scope of reinforcing our respective imprint in the regional market and in the United Arab Emirates, United Insurance Company and Fidelity Assurance and Reinsurance SARL celebrated a newfound identity as Fidelity United, originated from the recent partnership between both companies in November 2018. Fidelity United is one of the pioneering insurance companies registered in 1976, celebrating its 45th anniversary in 2021.

The rebranding presents Fidelity United as being a complete insurance solutions company, providing distinguished product categories and offering top-notch service to our customers and partners, available in the present market.

The firm begins with understanding the corporate and individual client's needs by providing tailored solutions, in cognition to keep up with the ever-changing market trends. The company focuses on making its new brand identity a preferred choice of insurance solutions in the region, reflecting strongly on its core values of transparency and responsibility.

Having embraced the company's slogan, '#BeConfident', the experienced professionals are committed to achieve superior and sustainable profitable growth. Their approach is to provide bespoke solutions and a unique brand experience, by adopting effective risk management and operating in an ethical and professional manner. The operational business model followed within the company since its rebirth, empowers stakeholders and partners, optimizes company performance, and capitalizes on the passion, knowledge, and expertise of its employees.

VISION

To become the Home of Insurance

MISSION

To create a business model that empowers our stakeholders, optimizes our performance by way of innovation and capitalizes on the passion, knowledge, and expertise of our employees.



MESSAGE FROM THE CAPTAIN

I am pleased to present our Sustainability Report, a testament to our unwavering commitment to environmental responsibility, social progress, and ethical governance. At Fidelity United, we recognize the pivotal role the insurance industry plays in shaping a sustainable future in the United Arab Emirates, and we take pride in our role as responsible stewards of both financial and environmental well-being.

In this report, you will find a comprehensive overview of our environmental initiatives. From adopting eco-friendly practices in our operations to investing in renewable energy sources, we are dedicated to minimizing our ecological footprint. We are actively working towards aligning our business strategies with global sustainability goals, fostering a resilient and environmentally conscious future.

Our commitment to social impact is embedded in our corporate values. Through partnerships, community engagement, and philanthropic endeavors, we strive to make a positive difference in the communities we serve. This report outlines our initiatives to support education, healthcare, and other

critical areas, underscoring our dedication to being a responsible corporate citizen.

A cornerstone of our sustainability efforts is our commitment to ethical governance. Transparent and accountable business practices are integral to our corporate identity. This report provides insights into our governance structure, highlighting our commitment to fairness, integrity, and compliance with the highest standards. We believe that ethical governance is not just a choice but a fundamental obligation to our stakeholders.

As we celebrate our achievements outlined in this report, we recognize that the journey towards sustainability is collaborative. We appreciate the dedication of every member of the Fidelity United family, and we ongoing dialogue encourage and collaboration with our stakeholders. Together, we can create a lasting impact on our planet and society.

support us, and our leadership team who have been steadfast and dedicated.

Although we are making good progress in meeting our annual sustainability targets and long-term goals, we continue to strengthen our focus on targets where we want to aim higher: increasing diversity in our workforce, improving employee and client well-being and training, focusing on engagement, and quantifying the sustainability

and partners who have continued to

SUSTAINABILITY STRATEGY AND COMMITMENT



Sustainability at the corporate level has evolved from the notion of Corporate Social Responsibility - mainly focused on corporate philanthropy. It is becoming a strategic priority for companies to seize opportunities, reduce costs and to build competitive edge. Sustainability management is the integrated management of economic, social, and environmental performance for the purpose of maximizing benefits for all stakeholder groups. It helps companies identify social, environmental, economic and governance risks and opportunities that increasingly impact the success of companies through driving performance gains and increasing competitiveness. During the last few years, UAE has deployed extensive efforts towards driving sustainability forward in the country under the framework of UAE Vision 2021 and in alignment with the UN Sustainable Development Goals (SDG). The vision is aimed at ensuring a sustainable environment and infrastructure.



Our Way Forward

The core business of Fidelity United is to provide a safety net to individuals and companies to empower them to achieve their desired goals. Our corporate responsibility approach and commitments guide our operating model to respond to environmental, social and governance challenges and drive continuous improvement.



Our ESG Strategy is focused on embedding sustainability in all business activities and using our roles as an insurer, investor and employer to manage the risks posed by various challenges and to foster a more inclusive society. We at Fidelity United, are committed to demonstrate our ESG goals to add value for key stakeholders, customers, shareholders and employees. We aim to create an environmentally conscious workplace through sustainable choices and initiatives. We want our team to believe in our vision and practice environmentally friendly habits in the office to achieve our goals in the sustainability journey.

HIGHLIGHTS OF 2024



AWARDS



Best Pet Insurance Provider 2024



Excellence in Digital Transformation 2024

ENVIRONMENT POLICY STATEMENT INITIATIVES AND GOALS



Environmental Operations:

Environmental operations are an essential component of overall ESG management. By integrating environmental considerations into our operations, we tend to improve operational efficiency, enhance our reputation, and contribute to the transition to a more sustainable economy.

We have implemented practices and strategies to address and manage our environmental impact. We focus specifically on:

- how to reduce energy consumption and increase energy efficiency
- reduce water usage
- reduce plastic
- · comply with environmental regulations and standards
- adopt voluntary initiatives o demonstrate environmental responsibility

Environmental Oversight

Message from the Board

With a robust ESG program established within our company's management structure, we, at the board level, ensure thorough oversight and evaluation of ESG matters.

We entrust management to proficiently navigate the constantly shifting risk landscape and give relevant metrics to the board.

Our focus lies in ensuring that the company's strategy, business model, and operations align with material risks,

promising results, and the creation of long-term value.

Recognizing the increasingly evident risks posed by environmental factors, we grasp their implications on business strategy and performance, acknowledging their potential to fill various sides of our operations.

We remain well informed about any environmental oversight issues, what is the evaluation of the risks that arise from ESG factors and what are decisions the company decides to take towards them.

Message from the Management

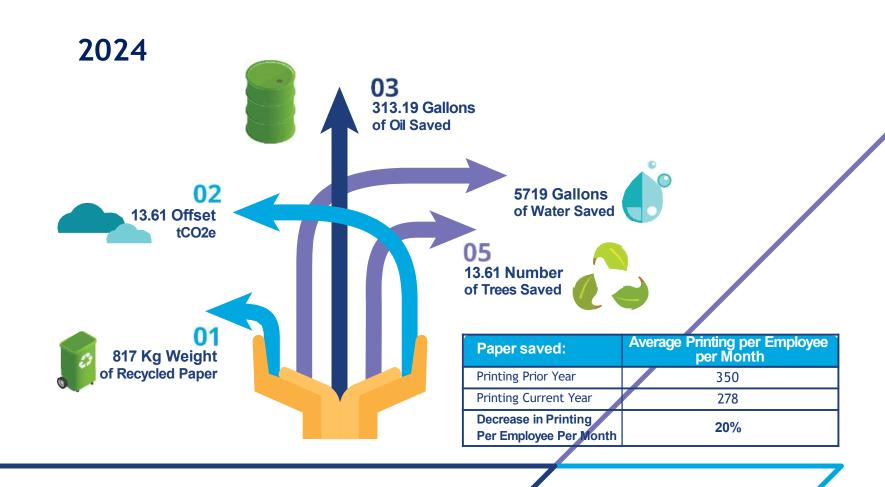
Because ESG strategy should align with business strategy and focus on material risks and business drivers, we are fully aware on how those risks and opportunities are being addressed. Management has delegated comprehensive oversight responsibilities to the ESG committee to facilitate the smooth launch of our ESG strategy.

Given the recurrent nature of ESG discussions and the increasing expectations for management involvement in ESG oversight, we have established an appropriate rhythm. We consistently convey ESG strategy updates to management and keep the board informed about progress and challenges encountered.

The ESG committee ensures the execution of goals and the seamless integration of milestones into the plan. With the right personnel and processes in place, we foster a culture that embraces ESG activities.

Environmental

We are committed to reducing our paper use and encourage our business partners and employees to go paperless through various go digital initiatives.



SOCIAL – POLICY STATEMENT, INITIATIVES AND GOALS



During 2024, Fidelity United has been dedicated in fostering a culture of well-being within our workplace through a series of engaging wellness sessions. These sessions were thoughtfully curated to address various aspects of our employees' holistic health, providing valuable insights and practical tools to enhance their overall well-being.

The wellness sessions conducted underscore our commitment to creating a workplace that prioritizes the well-being of our employees. We believe that a healthy and happy workforce is not only more productive but also more engaged and resilient. As we continue to invest in the holistic wellness of our team, we look forward to witnessing the positive impact on both individuals and our collective work environment.

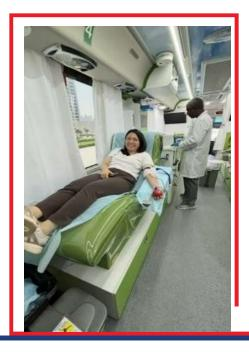
We organized a comprehensive wellness clinic for employees, focusing on preventive healthcare and overall well-being. The clinic offered a range of essential health services, including gynecology consultations, vision screening, BMI checks, nutritional guidance, dental checkups, and dentist consultations. Employees had the opportunity to receive expert advice, identify potential health concerns early, and take proactive steps toward a healthier lifestyle. This initiative reflects our commitment to supporting employee health and fostering a workplace culture that prioritizes well-being.



BLOOD DONATION

'Your blood donation can save a life'.

As part of our continued efforts towards people happiness and a healthier community, Fidelity United, in association with Dubai Health Authority, organized a blood donation drive. Enthusiastic employees from all Fidelity United branches, colleagues from the industry and good samaritans from surrounding offices came together, taking another step towards their own well-being and building a robust society.







WORLD BLOOD

DONOR DAY

COMMUNITY SERVICE

During the blessed month of Ramadan, Fidelity United in association with Model Service Society celebrated the joy of giving back to our community members at the DIP Labor Camp.

Fidelity United family joined hands to organize, pack and deliver essential food items to more than 150 families in need, across UAE. We are humbled by this initiative and grateful to be able to bring a smile on so many faces.





Our team recently conducted a beach cleaning initiative to promote environmental sustainability and community responsibility. Volunteers worked together to collect plastic waste, debris, and other pollutants, ensuring a cleaner and safer shoreline. This effort not only helped protect marine life but also raised awareness about the importance of reducing pollution. The initiative was a step towards preserving our natural environment for future generations.

Gender pay ratio and diversity

The prime objective of Fidelity United equal opportunity policy is to ensure that all employees are treated fairly and consistently in all aspects of employment. This includes activities relating to recruitment, training and development, performance management and the day-to-day management of its employees.

Fidelity United adopts a grading structure for making decisions about employee pay and progression that are fair for all employees. The jobs are placed in order of hierarchy and arranged into a series of grades.

Fidelity United ensure that we are recruiting talented men and women based on the objective criteria. The decisions about career development opportunities are made and we feel confident that appointments are made on merit and not on personal preference or bias.

We ensure performance reviews are conducted against the guarantee that the development and progression of talented employees is not limited by their gender.

Employee Turnover

The employee turnover rate within the organization serves as a key indicator of workforce stability and organizational health. By analyzing trends in employee turnover, we gain valuable insights into areas such as employee satisfaction, retention strategies, and overall organizational effectiveness. Our commitment to understanding and addressing employee turnover aligns with our governance principles, ensuring that we maintain a resilient and engaged workforce capable of driving sustainable growth and success.

At Fidelity United, monitoring employee turnover serves as a critical component of our governance framework. Understanding the patterns and reasons behind employee departures enables us to implement effective retention strategies and maintain a stable and engaged workforce. By prioritizing employee satisfaction and retention, we uphold our commitment to fostering a resilient organizational culture conducive to long-term success and sustainability.

Non-Discrimination

Fidelity United upholds the principle that all employees are entitled to work in an environment devoid of harassment or discrimination. Regardless of sex, gender, race, religious beliefs or creed, political opinion, marital status, disability, age, or nationality, we are steadfast in our commitment in fostering an inclusive and respectful workplace.

We are dedicated to maintaining a professional and equitable environment for both our employees and customers. It is our firm commitment to ensure that every individual, whether engaged in business with the company or a member of our workforce, is always treated with dignity and respect.

Global Health and Safety

We are deeply committed to ensuring the health and safety of our employees, customers, and communities worldwide. We adhere to rigorous global health and safety standards in all aspects of our operations to create a secure working environment. Our proactive measures and strict adherence to regulations aim to prevent accidents and promote well-being. We actively support initiatives addressing public health challenges and prioritize the safety of all stakeholders.

Child and Forced Labour

Fidelity United acknowledges the widespread prevalence of child and forced labor globally. In alignment with our core value of treating all individuals with dignity and respect, we have instituted the following principles:

- 1. All applicants must meet a minimum age requirement of 18 years. The verification of age will be conducted by the Human Capital Department through official documents such as passport copies, ensuring compliance with this criterion for employment.
- 2. We categorically condemn the exploitation of children, their involvement in hazardous labor, and any instances of physical punishment, abuse, or involuntary servitude of workers. Fidelity United advocates for temporary workplace internship and apprenticeship education programs for young individuals, alongside customary seasonal employment, under close supervision. These arrangements are contingent upon safeguarding the moral, safety, health, and mandatory education of participants.

By steadfastly adhering to these principles, we underscore our commitment to upholding ethical labor practices and ensuring that child and forced labor find no place within our operations or supply chain. Fidelity United remains resolute in continuously enhancing our protocols to eradicate these practices entirely.

Human Rights

We firmly believe that respecting human rights is a shared responsibility that extends to every individual and entity. It is

incumbent upon us to uphold this responsibility by avoiding actions that cause or contribute to adverse human rights impacts and by addressing such impacts swiftly and effectively when they occur.

We are committed to taking proactive measures to prevent or mitigate adverse human rights impacts that may be directly linked to our operations or services, as well as those resulting from our business relationships. Even if we have not directly contributed to these impacts, we recognize our obligation to seek to prevent or address them.

By adhering to these principles, we demonstrate our commitment to promoting and protecting human rights in all aspects of our operations and business relationships. At Fidelity United, we embrace our role in advancing human rights and strive to continuously improve our practices to uphold this fundamental value."

Nationalization

Fidelity United strongly supports the UAE government's vision and Emiratization initiatives. We are committed to providing opportunities for Emiratis to develop their skills and build meaningful careers within our organization. By participating in nationalization programs, we contribute to the growth and prosperity of the UAE and its people.

Community Investment

Fidelity United strongly believes in investing the growth of the community. In FY 2024, we have contributed towards beach cleanup drives and conducted various other programs such as Blood Donation Drives and EID Distribuitions.

GOVERNANCE STRUCTURE AND POLICY STATEMENT

Board Diversity

Our board of directors now proudly boasts gender diversity, reflecting our commitment in fostering a dynamic and balanced leadership team.

Diverse perspectives drive innovation and excellence, and we believe that by championing gender diversity, we enhance our ability to navigate challenges and seize opportunities. This achievement is a testament of our dedication to equality, and we look forward to the continued positive impact this diversity will bring to our organization.

Governance Structure

a. Board Level

The Board of Fidelity United has structured various committees to manage and look after the affairs of the company. These are designed considering the most appropriate governance structure with the size of the company.

b. Management Level

The governance structure at Management Level is created by keeping in mind the strong growth of the company, our future aspirations and the necessary risk management needed to operate the company.



Governance

Our governance structure is created by keeping in mind the strong growth of the company and our future aspirations. The structure is split into two main accountabilities defined at Board and Management level.





Ethics and Prevention of Corruption

We maintain unwavering commitment to ethical conduct and the prevention of corruption in all aspects of our operations. Our core values dictate integrity, transparency, and accountability, which guide our actions and decisions.

We firmly uphold ethical standards, adhering to laws and regulations governing anti-corruption measures. Our policies and procedures are designed to prevent bribery, extortion, and any form of corrupt practices, both within our organization and in our interactions with external stakeholders.

We provide ongoing training and awareness programs to ensure that all employees understand their responsibilities in upholding ethical standards and preventing corruption. Additionally, we encourage the reporting of any suspected unethical behavior through our confidential whistleblower hotline. Fidelity United is dedicated to conducting business with honesty, fairness, and integrity. We believe that by maintaining a culture of ethics and transparency, we not only protect our reputation but also contribute to the trust and confidence of our stakeholders and the communities we serve.

Data Privacy

Fidelity United respects its customers' fundamental right to privacy, and we commit to take great care in using, disclosing, processing and safeguarding their Personal Data.

Fidelity United has developed a Data Protection Policy that aims to ensure that we adopt and observe appropriate standards for personal data protection in compliance with the applicable Local Data Protection Regulations.

While our Data Protection sets out the general principles that govern the collection, use, and disclosure of our customers'

personal information, the below clarify, how we protect personal information.

The integrity, confidentiality, and security of the personal information are important to us. That's why we strictly enforce our Data Protection Policy within Fidelity United and have implemented technical, organizational, and physical security measures that are designed to protect the Personal Data. from unauthorized or fraudulent access, alteration, disclosure, misuse, and other unlawful activities.

We also put in effect the following safeguards:

- We have a separate data protection policy.
- All our Contracts with the vendors includes a data protection clause.
- We keep and protect the information using a secured server behind a firewall, encryption, and security controls.
- We make sure to have Consent in place while involved with personal data.
- We keep information only for as long as required by Law and necessary for us to (a) provide the products and services that you avail from us, (b) for our legitimate business purposes, and (c) to comply with applicable pertinent laws and regulations.
- We restrict access to the information only to authorized personnel who are trained to handle the information with strict confidentiality and only for the required purpose.
- We undergo regular audits and rigorous testing of our infrastructure's security protocols to ensure the data is always protected.
- We promptly notify the concerned data subject, when sensitive personal information that may, under the circumstances, be used to enable identity fraud are reasonably believed to have been acquired by an unauthorized person;

Sustainable Reporting

Fidelity United publishes integrated report on annual basis comprising of:

- a. Board Report,
- b. Financial Statements,
- c. Corporate Governance Report, and
- d. Sustainability Report

These reports are prepared keeping in mind the regulatory requirement and best practices across the region.





STAKEHOLDER ENGAGEMENT

Employees

At Fidelity United, we believe our employees are the cornerstone of the company. Attracting, developing and retaining the right talent for the right job is the foundation on which great businesses thrive. We have driven initiatives to ensure that our employees are happy, healthy, and motivated to ensure a good experience for our customers. Our dynamic and diverse company culture advocates communication, transparency and accentuates employee engagement. For this reason, we have built a culture based on diversity, collaboration, innovation, challenges and growth - all the while preserving work-life balance.





Our priorities are:

- a. Employee Engagement
- b. Diversity and Inclusion
- c. Talent Management
- d. Learning and Development
- e. Reward and Recognition
- f. Employee Wellbeing
- g. Health and Safety

Regulators

In today's ever-evolving world, debating whether to incorporate sustainability into our business strategy is no longer an option. We must work together with companies, governments, and organizations to come up with the best sustainable solutions and drive positive change, by doing the following:

- a. Communicate regularly with the regulators
- b. Participate in social events
- c. Contribute to donations and volunteering.



Industry Management

Team of Fidelity United is part of various committees in the Insurance Association. The team is very well represented in the Finance Committee, Motor Committee, Legal Committee and Higher Technical Committee, where they play a significant role in proposing evolving improvements within the industry.



Board Members and Shareholders

Fidelity United engages with the Board Members and shareholders to communicate its strategy and performance on sustainability, enabling them to make informed decisions about their investments and our businesses to understand their expectations. These communications are through Regular Board meeting and Annual General Meetings of shareholders.

2025 OUTLOOK & FUTURE GOALS



It is increasingly evident that continuous commercial success is linked with our commitment to sustainable development. It is imperative for Fidelity United to encapsulate it in a clear purpose to achieve full benefits. The purpose should be compatible with the Sustainable Development Goals and needs to shape the way the business is both designed and run. A balance needs to be continually maintained between emphasis on short term priorities and long term commitments, whilst understanding our stakeholder expectations.

Our commitment for the years 2025 - 2027 is to:

Environmental

- a. Eliminate use of plastic cutleries
- b. Reduce by reusing
- c. More inclined in supporting companies with a history of sustainability/green vendors
- d. Manufacture products from recycled plastic
- e. Encourage sustainable transportation (shuttle bus or encourage carpooling)
- f. Adopt green marketing practices (green labeling)
- g. Conduct awareness sessions for our employees on green technology





Proposed contribution towards our initiatives:

Initiatives	Year 2024	Year 2025	Year 2026
Cleaning drive (No./year)	1	2	2
Blood donation (% increase from previous year)	5%	5%	5%
Earth hour	12%	14%	16%
Save the trees (say no to papers)	10%	10%	10%
Save the ocean (say no to plastic)	2%	2%	2%
Community Service	2	2	2
Wellness Program	1	2	2

Governance

- a. Strengthen the review and audit process to ensure best practices in respect of controls are in place for sustainable bottom line.
- b. Enhance the effectiveness of ERM structure in line with the growth of the company.
- c. Maintain the solvency ratio and review the appetite of the company at regular intervals.
- d. Working with strong rated Reinsurers.



#BECONFIDENT



تقرير الحوكمة لشركة التأمين فيدلتي المتحدة عن سنة 2024

بيان بالإجراءات التي تم اتخاذها لاستكمال نظام حوكمة الشركات خلال عام 2024

يؤمن مجلس إدارة شركة التأمين فيدلتي المتحدة (المشار إليها فيما بعد باسم "فيدلتي المتحدة") بقوة بمبادئ حوكمة الشركات. ذلك أن حوكمة الشركات ضرورة ملحة لتحقيق النمو والازدهار المستدامين على المدى الطويل، لذا فإن مجلس الإدارة ملتزم بتعزيز مصلحة المساهمين مع مراعاة مصالح أصحاب المصلحة مثل الموظفين والعملاء والموردين وشركاء الأعمال والمجتمع الأوسع الذي تعمل فيه شركة فيدلتي المتحدة.

إن حوكمة الشركات ليست مجرد وجهة، بل هي رحلة مستمرة نحو تطوير الأعمال والتميز. وتماشيًا مع ذلك، قام مجلس الإدارة باستمرار بترقية معايير حوكمة الشركات في شركة فيدلتي المتحدة طوال عام 2024، مع الالتزام بلائحة حوكمة الشركات الخاصة بالبنك المركزي لشركات التأمين وبما يتماشى مع المتطلبات المؤسسية والتنظيمية الأخرى التي تحددها هيئة الأوراق المالية والسلع، خاصة قرار رئيس مجلس إدارة الهيئة رقم (3/رم) لسنة 2020 بشأن الانضباط المؤسسي ومعايير الحوكمة في الشركات المساهمة العامة. تتعاون الإدارة العليا لتعزيز نظام الرقابة الداخلية، المعروف بأنه محوري ضمن إطار حوكمة الشركات لشركة فيدلتي المتحدة

أنشأت شركة فيدلتي المتحدة إطارًا لحوكمة الشركات لتوجيه عملياتها داخليًا وخارجيًا، مما يضمن وجود إطار دقيق يحدد مسؤوليات وواجبات مجلس الإدارة والإدارة التنفيذية مع حماية حقوق جميع أصحاب المصلحة المعنيين.

تتكون المكونات الرئيسية لـ "إطار حوكمة الشركات" المضمن في فيدلتي المتحدة مما يلي:

		إطار حوكمة الشركات في فيدلتي المتحدة
وظائف الرقابة الداخلية	لجان مجلس الإدارة	مجلس الإدارة
□ الامتثال	□ لجنة التدقيق	🗆 نشط
□ إدارة المخاطر	□ لجنة المكافآت والترشيحات	🗆 مستقل
□ التدقيق الداخلي	□ لجنة الاستثمار	🛘 غير تنفيذي
□ الإكتواري	□ لجنة المخاطر	

بيان بملكية وتعاملات أعضاء مجلس الإدارة وأزواجهم وأبنائهم في الأوراق المالية للشركة خلال العام 2024

لم يتعامل أعضاء مجلس الإدارة وأزواجهم وأبنائهم في الأوراق المالية للشركة خلال عام 2024.

إجمالي عملية الشراء	إجمالي عملية البيع	الأسهم المملوكة كما في 2024/12/31	المنصب/ صلة القرابة	الاسم	٩
لا يوجد	لا يوجد	%9.38	رئيس مجلس الادارة	نواف غباش احمد غباش المري	1

تكوين مجلس الإدارة والمعلومات المتعلقة به

مناصبهم في أي مواقع رقابية أو حكومية أو تجارية هامة أخرى	عضوياتهم ومناصبهم في أي شركات مساهمة أخرى	المدة التي قضاها كعضو في مجلس إدارة الشركة من تاريخ أول انتخاب له	الفئة (تنفيذي وغير تنفيذي ومستقل)	الاسم	2
لا يوجد	لا يوجد	منذ عام 2002	غير مستقل غير تنفيذي	السيد/ نواف غباش أحمد غباش المري	1
لا يوجد	لا يوجد	منذ 2017	غير مستقل غير تنفيذي	السید/ ریکاردو موریس سلیمان	2
لا يوجد	لا يوجد	اعيد انتخابه في عام 2017	غير مستقل غير تنفيذي	السيد/ خالد راشد المزروعي	3
لا يوجد	شركة رأس الخيمة العقارية (عضو مجلس إدارة)	منذ 2017	غير مستقل غير تنفيذي	السيد/ محمد غباش أحمد غباش	4
لا يوجد	لا يوجد	منذ 2017	مستقل غير تنفيذي	السيد/ نديم أحمد عرفان أحمد	5
لا يوجد	لا يوجد	منذ 2023	غير مستقل غير تنفيذي	السيدة/ لارا سليمان	6

لا يوجد	لا يوجد	منذ 2023	مستقل غير تنفيذي	السيد/ فردان علي	7
				الفردان	

السيد/ نواف غباش أحمد غباش المري (رئيس مجلس الإدارة)

يشغل حالياً منصب رئيس مجلس إدارة الشركة، ويشغل السيد/ نواف غباش عضوية مجلس إدارة الشركة منذ عام (2002)، حاصل على شهادة البكالوريوس في إدارة الأعمال من جامعة الإمارات العربية المتحدة – العين وقد تم تسميته في السنوات الماضية عضواً منتدباً عن مجلس إدارة الشركة ويشغل المناصب التالية:

- عضو مجلس إدارة شركة دبي للمرطبات منذ شهر مارس 2023 حتى تاريخه.
- نائب رئيس مجلس إدارة شركة غباش للتجارة والاستثمار المحدودة من عام 1999 حتى تاريخه.
 - رئيس مجلس إدارة شركة سدكو الأردن دبي منذ 2021 حتى تاريخه.
 - عضو مجلس إدارة شركة ايمتاك من عام 1999 حتى تاريخه.
- عضو مجلس إدارة وعضو اللجنة التنفيذية لمركز صحارى بالشارقة من عام 2000 وحتى تاريخه.
 - رئيس مجلس إدارة شركة راك فارما بنجلاديش من سنة 2015 وحتى نوفمبر 2018.
 - رئيس مجلس ادارة شركة التأمين فيدلتي المتحدة من سنة 2017 حتى تاريخه.
 - عضو مجلس ادارة شركة التأمين فيدلتي المتحدة من تاريخ 2002 حتى 2017
- النائب الثاني لرئيس مجلس ادارة غرفة تجارة وصناعة رأس الخيمة خلال الفترة من يناير 2007 حتى ديسمبر 2009.
 - عضو مجلس إدارة شركة الخليج للصناعات الدوائية (جلفار) براس الخيمة. من سنة 2005 حتى2017
 - عضو مجلس إدارة شركة رأس الخيمة العقارية من عام 2005 حتى 2012
 - عضو مجلس ادارة رأس الخيمة العقارية من عام 2018- 2020
 - عضو مجلس ادارة جمعية الامارات للتأمين من يناير 2010 حتى 2013 .
 - عضو مجلس إدارة شركة الأنوار القابضه ب- ش.م.ع سلطنة عُمان من 2003 وحتى 2014
 - عضو مجلس إدارة بنك اداكس مملكة البحرين من يناير 2010 حتى 2012

السيد/ ريكاردو موريس سليمان (نائب رئيس مجلس إدارة)

يشغل حالياً منصب نائب رئيس مجلس إدارة الشركة، حاصل على شهادة ISM التسويق الدولي في عام 1968 من المدرسة الدولية للتسويق /الولايات المتحدة الأميركية و دبلوم دولي في التسويق وقد شغل المناصب التالية:

- شركة إن سي آر كوربورايشن 1964 مندوب مبيعات.
- شركة أميريكان انترناشونال أندررايترز 1968 / AIU مندوب تنفيذي مبيعات.
- شركة فيدلتي للتأمين وإعادة التأمين 1969، مدير مبيعات وقد استحوذ على الشركة بعد 25 سنة.
 - مدير شريك بالوكالة/شركة أميريكان لايف للتأمين أليكو اعتبارا من العام 1971
 - · الرئيس/شركة فيدلتي للتأمين وإعادة التأمين ش.م. ل 1994.
 - مساهم/ ريمكو الوكلاء العامون لسيارات جي إم سي ونيسان وإنفينيتي في لبنان.
- تم انتخابه من قبل الجمعية العمومية المنعقدة في (2017/08/02) عضواً في مجلس إدارة شركة التأمين فيدلتي المتحدة.

السيد/ خالد راشد المزروعي (عضو مجلس إدارة)

حاصل على شهادة البكالوريوس من جامعة الإمارات في المحاسبة ونظم المعلومات، عمل مدة 5 سنوات لدى البنك البريطاني (HSBC) كما عمل لمدة خمسة سنوات لدى دائرة التنمية الإقتصادية – حكومة دبي قسم الشؤون الإدارية والمالية و يشغل حالياً المناصب التالية:

- عضو مجلس إدارة شركة البحري والمزروعي.
- عضو مجلس إدارة مجموعة دبي للسياحة والسفر.
 - مدير عام سفريات أجنحة الخليج.
 - صاحب أعمال وشركات خاصة.
- تم إعادة انتخابه من قبل الجمعية العمومية المنعقدة في (2017/08/02) عضواً في مجلس إدارة شركة التأمين فيدلتي المتحدة.

السيد/ محمد غباش أحمد غباش (عضو مجلس إدارة)

حاصل على دبلوم عالي من كليات التقنية العليا لإدارة الأعمال (1993 – 1999)، في إمارة رأس الخيمة. استكمل العديد من الدورات المصرفية والإدارية والتنفيذية لدى المعهد المصرفي الإماراتي وأكاديمية اتصالات وبنك أبوظبي الوطني، وقد شغل المناصب التالية :

- مدير تداول الأسهم ابوظبي للخدمات المالية 2009-2011
- نائب الرئيس نادي الإمارات لكرة القدم رأس الخيمة 2011-2012

- مدير العلاقات بنك أبوظبي الوطني للخدمات المصرفية الخاصة 2011-2014
 - عضو مجلس ادارة شركة رأس الخيمة العقارية منذ 2021/04/03
- تم انتخابه لأول مرة من قبل الجمعية العمومية المنعقدة في (2017/08/02) عضواً في مجلس إدارة شركة التأمين فيدلتي المتحدة.

السيد/ نديم احمد عرفان احمد (عضو مجلس إدارة)

تم انتخابه لأول مرة من قبل الجمعية العمومية المنعقد في عام 2017 عضواً في مجلس إدارة شركة التأمين فيدلتي المتحدة، حاصل على درجة الماجستير في إدارة الأعمال من جامعة أليغاره، الهند. شغل المناصب التالية

- . منذ عام 2012 وحتى تاريخه مدير الاستثمار شركة غباش للتجارة والاستثمار.
- . منذ عام 1986 1992: تنفيذي مالي لدى براديشيا انديستريال اند انفست كورب اوف اب ليمتد (بيكوب)
 - منذ عام 1992-1995: رئيس عمل لدى شركة ستيرلينج سيكيورتيز ليمتد، دلهي
 - منذ 1995 1998: نائب مدير فورتريس فاينانشال سيرفيسز ليمتد، مومباي
 - منذ مارس 1999 إلى ديسمبر 2002: مدير شركة أبو ظبي للاستثمار ("أديك")، "إنفست أبوظبي"
 - يناير 2003 إلى فبراير 2008: مدير اتش اس بي سي برايفت إكيوتي الشرق الأوسط (HSBCPE)
- من مارس 2008 إلى أبريل 2012: شريك/ مستثمر في شركة بي إن بي باريباس فريست صندوق الأسهم الخاصة في الشرق الأوسط وشمال أفريقيا
 - منذ عام 2008: عضو مجلس الإدارة لدى شركة بي إن بي باريباس فريست (صندوق الأسهم الخاصة في الشرق الأوسط وشمال أفريقيا) وعضو في مجلس إدارة شركة الصندوق ومدير الصندوق منذ إنشائها؟
 - مايو 2012 إلى أغسطس 2016: عضو مجلس الإدارة لشركات المحافظ الخاصة ببي إن بي باريباس صندوق الأسهم الخاصة في الشرق الأوسط و شمال أفريقيا
 - . ديسمبر 2012 حتى تاريخه: مدير إدارة الاستثمار شركة غباش للتجارة والاستثمار المحدودة.

السيدة/ لارا ريكاردو سليمان (عضو مجلس إدارة)

- تم انتخابها لأول مرة من قبل الجمعية العمومية المنعقد في عام 2023 عضواً في مجلس إدارة شركة التأمين فيدلتي المتحدة، حاصلة على بكالوريوس في التسويق ، وماستر في إدارة الاعمال من الجامعة اللبنانية الأمريكية وقد شغلت المناصب التالية :
- عضو مجلس الإدارة ونائب رئيس مجلس الإدارة الإدارة وتطوير المشاريع شركة فيدلتي للتأمين وإعادة التأمين ش.م.ل (لبنان) 2018 وحتى

تاريخه.

- نائب رئيس مجلس الإدارة الموارد البشرية والشؤون الإدارية شركة فيدلتي للتأمين وإعادة التأمين ش.م.ل (لبنان) 2009- 2017.
 - مدير الموارد البشرية شركة فيدلتي للتأمين وإعادة التأمين ش.م.ل (لبنان) 2004- 2008.

السيد فردان على الفردان (عضو مجلس إدارة)

تم انتخابه لأول مرة من قبل الجمعية العمومية المنعقد في عام 2023 عضواً في مجلس إدارة شركة التأمين فيدلتي المتحدة حاصل على دبلوم معتمد في إدارة العقارات من معهد دبي العقاري و بكالوريوس الآداب في إدارة الأعمال من الجامعة الأمريكية في دبي وقد شغل المناصب التالية :

- عضو مجلس إدارة مجموعة الفردان. 2017 وحتى تاريخه.
- مدير عام ومسؤول تنفيذي اول شركة ايمباسي كابيتال المحدودة. 2020 وحتى تاريخه.
 - مدير الضيافة شركة إكويتاتيفا المحدودة. 2017 2020
 - مدير استثمار أول العقارات بنك الإمارات دبي الوطني. 2011-2017

بيان بنسبة تمثيل العنصر النسائي في مجلس الإدارة للعام 2024.

تمثيل المرأة في مجلس الإدارة هو امرأة واحدة من بين سبعة أعضاء في مجلس الإدارة.

النسبة	العدد	العنصر
%86	6	أعضاء مجلس الإدارة - الذكور
%14	1	أعضاء مجلس الإدارة - الإناث

بيان بالمكافآت والبدلات والأتعاب التي تقاضاها أعضاء مجلس الإدارة:

مجموع مكافآت أعضاء مجلس الإدارة المدفوعة عن العام 2023. لا يوجد مجموع مكافآت أعضاء مجلس الإدارة المقترحة عن العام 2024 لا يوجد

بيان بتفاصيل بدلات حضور جلسات اللجان المنبثقة عن المجلس التي تقاضاها أعضاء مجلس الإدارة عن السنة المالية للعام 2024

	لجنة الاستثمار		
عدد الاجتماعات	قيمة البدل	الاسم	٦
4	20,000	خالد المزروعي	1
4	20,000	نديم عرفان أحمد	2
4	20,000	محمد غباش	3
4	20,000	فردان علي الفردان	4

	لجنة التدقيق		
عدد الاجتماعات	قيمة البدل	الاسم	•
8	60,000	نديم عرفان أحمد	1
8	25,000	مروان اسطنبولي	2
6	25,000	فردان علي الفردان	3

	لجنة الترشيحات والمكافآت		
عدد الاجتماعات	قيمة البدل	الاسم	ŕ
1	5000	لارا سليمان	1
1	5000	محمد غباش	2
1	5000	فردان علي الفردان	3

	لجنة المخاطر		
عدد الاجتماعات	قيمة البدل	الاسم	· ·
6	20,000	فردان علي الفردان	1
6	20,000	نديم عرفان أحمد	2
6	30,000	لأرا سليمان	3

تفاصيل البدلات أو الرواتب أو الأتعاب الإضافية التي تقاضها عضو مجلس الإدارة بخلاف بدلات حضور اللجان وأسبابها.

حصل نديم أحمد عرفان أحمد في عام 2024 على مبلغ 80,000 ألف در هم رسوم حوافز استثمارية مقابل دعمه المتعلق بخدمات الاستثمار المقدمة للشركة خلال عام 2023

عدد اجتماعات مجلس الإدارة التي عقدت خلال السنة المالية 2024 مع بيان تواريخ انعقادها، وعدد مرات الحضور الشخصي لجميع الأعضاء مع بيان الأعضاء العضرين بالوكالة.

	اجتماعات مجلس الإدارة							
الاسم	الاجتماع رقم 1	الاجتماع رقم 2	الاجتماع رقم 3	الاجتماع رقم 4	الاجتماع رقم 5	الاجتماع رقم 6	الاجتماع رقم 7	الاجتماع رقم 8
	2024/01/11	2024/02/27	2024/03/14	2024/04/23	2024/05/23	2024/08/14	2024/11/13	2024/11/20
نواف غباش أحمد غباش	حاضر	حاضر	حاضر	حاضر	حاضر	حاضر	حاضر	حاضر
المري								
ریکاردو موریس سلیمان	حاضر	حاضر	حاضر	حاضر	حاضر	حاضر	حاضر	حاضر
خالد رشاد المزروعي	حاضر	حاضر	حاضر	حاضر	حاضر	حاضر	حاضر	حاضر
محمد غباش أحمد غباش المري	حاضر	حاضر	حاضر	حاضر	حاضر	حاضر	حاضر	حاضر
نديم عرفان أحمد	حاضر	حاضر	حاضر	حاضر	حاضر	حاضر	حاضر	حاضر
لارا سليمان	حاضر	حاضر	حاضر	حاضر	حاضر	حاضر	حاضر	حاضر
فردان علي الفردان	حاضر	غائب	حاضر	حاضر	حاضر	حاضر	حاضر	حاضر

عدد قرارات مجلس الإدارة التي صدرت بالتمرير خلال السنة المالية 2024 مع بيان تواريخ انعقادها.

أصدر المجلس قرار واحد بالتمرير في عام 2024 بتاريخ 2024/05/13

لجان مجلس الإدارة لجنة التدقيق:

يقر السيد/ نديم احمد عرفان احمد رئيس لجنة التدقيق بمسؤوليته عن نظام اللجنة في الشركة وعن مراجعته لآلية عملها والتأكد من فعاليتها.

أسماء أعضاء لجنة التدقيق وبيان اختصاصاتها والمهام الموكلة لها.

الصفة	م الاسم
رئيس اللجنة	1 السيد/ نديم احمد عرفان احمد
عضو	2 السيد/ فردان علي الفردان
عضو	3 السيد/ مروان اسطنبولي

اختصاصات ومهام هذه اللجنة:

- 1- وضع وتطبيق سياسة التعاقد مع مدقق الحسابات الخارجي، ورفع تقرير لمجلس الإدارة يحدد فيه المسائل التي ترى أهمية اتخاذ إجراء بشأنها مع تقديم توصياتها بالخطوات اللازم اتخاذها.
- 2- متابعة ومراقبة استقلالية مدقق الحسابات الخارجي، ورفع تقرير لمجلس الإدارة تحدد فيه المسائل التي ترى اهمية اتخاذ اجراء بشأنها مع تقديم توصياتها بالخطوات اللازم اتخاذها.
- 3- مراقبة سلامة البيانات المالية للشركة وتقاريرها (السنوية ونصف السنوية وربع السنوية) ومراعاتها كجزء من عملها العادي خلال السنة وبعد اقفال الحسابات في اي ربع سنوي، مع التركيز بشكل خاص على ما يلي:
 - أية تغييرات في السياسات والممارسات المحاسبية
 - ابراز النواحي الخاضعة لتقدير مجلس الإدارة
 - التعديلات الجوهرية الناتجة عن التدقيق
 - افتراض استمراریة عمل الشرکة

- التقيد بقواعد الادراج والافصاح وغيرها من المتطلبات القانونية المتعلقة بإعداد التقارير المالية.
- 4- التنسيق مع إدارة الشركة والإدارة التنفيذية والمدير المالي او المدير القائم بنفس المهام في الشركة في سبيل أداء مهامها، وعلى اللجنة الاجتماع مع مدققي حسابات الشركة مرة على الأقل في السنة.
- 5- النظر في أية بنود هامة وغير معتادة ترد او يجب ايرادها في تلك التقارير والحسابات وعليها ايفاء الاهتمام اللازم بأية مسائل يطرحها المدير المالي للشركة او المدير القائم بنفس المهام او ضابط الامتثال او مدققي الحسابات.
 - 6- مراجعة انظمة الرقابة المالية والرقابة الداخلية وإدارة المخاطر في الشركة.
 - 7- مناقشة نظام الرقابة الداخلية مع الإدارة والتأكد من ادائها لواجبها في انشاء نظام فعال للرقابة الداخلية.
 - 8- النظر في نتائج التحقيقات الرئيسية في مسائل الرقابة الداخلية التي يكلفها بها مجلس الإدارة او تتم بمبادرة من اللجنة وموافقة الإدارة.
- 9- التأكد من وجود تنسيق فيما بين مدققي حسابات الشركة ومدقق الحسابات الخارجي والتأكد من توفر الموارد اللازمة لجهاز التدقيق الداخلي ومراجعة ومراقبة فعالية ذلك الجهاز
 - 10-مراجعة السياسات والاجراءات المالية والمحاسبية في الشركة.
- 11-مراجعة رسالة مدقق الحسابات الخارجي وخطة عمله وأية استفسارات جوهرية يطرحها المدقق على الإدارة التنفيذية بخصوص السجلات المحاسبية أو الحسابات المالية أو انظمة الرقابة وردها وموافقتها عليه.
 - 12-التأكد من رد مجلس الإدارة في الوقت المطلوب على الاستيضاحات والمسائل الجو هرية المطروحة في رسالة مدقق الحسابات الخارجي.
- 13-وضع الضوابط التي تمكن موظفي الشركة من الابلاغ عن أية مخالفات محتملة في التقارير المالية أو الرقابة الداخلية أو غيرها من المسائل بشكل سري والخطوات الكفيلة بإجراء تحقيقات مستقلة وعادلة لتلك المخالفات.
 - 14-مراقبة مدى تقيد الشركة بقواعد السلوك المهني.
 - 15-ضمان تطبيق قواعد العمل الخاصة بمهامها والصلاحيات الموكلة اليها من قبل مجلس الإدارة.
 - 16-تقديم تقرير الى مجلس الإدارة عن المسائل الواردة في هذا البند.
 - 17-النظر في اية مواضيع اخرى يحددها مجلس الإدارة.

عدد الاجتماعات التي عقدتها لجنة التدقيق خلال عام 2024

	لجنة التدقيق							
لاسم	الاجتماع رقم 1	الاجتماع رقم 2	الاجتماع رقم 3	الاجتماع رقم 4	الاجتماع رقم 5	الاجتماع رقم 6	الاجتماع رقم 7	الاجتماع رقم 8
	202/01/31	2024/03/13	2024/05/13	2024/06/14	2024/07/04	2024/08/06	2024/11/06	2024/12/10
لسيد/ نديم احمد عرفان احمد	حاضر	حاضر	حاضر	حاضر	حاضر	حاضر	حاضر	حاضر
لسيد/ فردان علي الفردان	حاضر	غائب	غائب	حاضر	حاضر	حاضر	حاضر	حاضر
لسيد/ مروان اسطنبولي	حاضر	حاضر	حاضر	حاضر	حاضر	حاضر	حاضر	حاضر

تقرير لجنة التدقيق السنوي:

- 1. تُراجع اللجنة المسائل الرئيسية المتعلقة بالبيانات المالية في اجتماعاتها الفصلية، مع التركيز على دقة الإفصاحات، وكفاية الاحتياطيات، ومعاملات الأطراف ذات الصلة، وتقييم التزامات التأمين. كما يحضر المدققون الخارجيون والخبير الاكتواري المُعيّن جميع اجتماعات لجنة التدقيق، حيث تُعرض المعلومات المالية على لجنة التدقيق للمراجعة والموافقة.
- ٢. يُقيّم استقلالية وفعالية عملية التدقيق الخارجي من خلال مناقشات منتظمة مع المدققين خلال الاجتماعات الفصلية. تتبع اللجنة عملية شفافة لتعيين/إعادة تعيين
 المدقق الخارجي، مع التركيز على الأداء، والاستقلالية، والخبرة في سوق التأمين في دولة الإمارات العربية المتحدة، وخبرة أعضاء الفريق الرئيسيين.
- ٣. تنتهي فترة عمل المدقق الخارجي الحالي (جرانت ثورنتون) في نهاية الربع الأول من عام ٢٠٢٥. وتعمل اللجنة حاليًا على تعيين مدققين جدد وتقييم الشركات المحتملة لضمان استيفائهم لمعايير الشركة المتعلقة بالاستقلالية، والخبرة، والتجربة، وجودة التدقيق.
 - ٤. لم يقدم المدقق الخارجي أي خدمات غير تدقيقية خلال عام ٢٠٢٤.
- وضعت اللجنة إجراءات لمعالجة أوجه القصور التي تم تحديدها في الرقابة الداخلية وإدارة المخاطر، مما عزز الإطار العام للرقابة الداخلية وإدارة المخاطر في شركة فيدلتى المتحدة.
- ٦. تُرفع تقارير التدقيق بانتظام من فريق التدقيق الداخلي إلى لجنة التدقيق. وتقوم لجنة التدقيق خلال اجتماعها بمراجعة وتقييم جميع الملاحظات الرئيسية الواردة
 في اجتماع لجنة التدقيق بدقة.
- ٧. تراجع اللجنة معاملات الأطراف ذات الصلة في اجتماعات ربع سنوية، وتطلب تأكيدات من المدققين الخارجيين والإدارة لضمان الامتثال للمتطلبات التنظيمية.

لجنة الترشيحات والمكافآت:

تقر السيدة/ لارا سليمان رئيس لجنة الترشيحات والمكافآت بمسؤوليتها عن نظام اللجنة في الشركة وعن مراجعتها لآلية عملها والتأكد من فعاليتها.

أسماء أعضاء لجنة الترشيحات والمكافآت وبيان اختصاصاتها والمهام الموكلة لها.

الصفة	الاسم	٩
رئيس اللجنة	السيدة/ لارا سليمان	1
عضو	السيد/ فردان علي الفردان	2
عضو	السيد/ محمد غباش أحمد غباش المري	3

اختصاصات ومهام هذه اللجنة:

تقوم اللجنة بجميع الاختصاصات والمهام المنصوص عليها وفقاً للتشريعات والقرارات ذات الصلة ومنها قرارات هيئة الأوراق المالية والسلع، وبحيث تكون مهمتها بشكل رئيسي ما يلي:

- 1. وضع سياسة خاصة بالترشح لعضوية مجلس الإدارة والادارة التنفيذية تهدف إلى مراعاة التنويع بين الجنسين ضمن التشكيل وتشجيع المرأة من خلال مزايا وبرامج تحفيزية وتدريبية، وموافاة الهيئة بنسخة عن هذه السياسة وبأي تعديلات تطرأ عليها.
 - 2. تنظيم ومتابعة الإجراءات الخاصة بالترشيح لعضوية مجلس الإدارة بما يتفق والقوانين والأنظمة المعمول بها وأحكام قرارات هيئة الأوراق المالية والسلع.3. التأكد من استقلالية الأعضاء المستقلين بشكل مستمر.
- 4. إعداد السياسة الخاصة بمنح المكافآت والمزايا والحوافز والرواتب الخاصة بأعضاء مجلس إدارة الشركة والعاملين فيها، ومراجعتها بشكل سنوي، والتحقق من أن المكافآت والمزايا الممنوحة للإدارة التنفيذية العليا معقولة وتتناسب وأداء الشركة.
- 5. المراجعة السنوية للاحتياجات المطلوبة من المهارات المناسبة لعضوية مجلس الإدارة وإعداد وصف للقدرات والمؤهلات المطلوبة لعضوية مجلس الإدارة،بما في ذلك تحديد الوقت الذي يلزم أن يخصصه العضو لأعمال مجلس الإدارة.
 - 6. مراجعة هيكل مجلس الإدارة ورفع التوصيات في شأن التغييرات التي يمكن إجراؤها.
 - 7. تحديد احتياجات الشركة من الكفاءات على مستوى الإدارة التنفيذية العليا والموظفين وأسس اختيار هم.
 - 8. أي موضوعات أخرى يحددها مجلس الإدارة أو تنص عليها التشريعات والقرارات ذات الصلة.

بيان بعدد الاجتماعات التي عقدتها اللجنة خلال عام 2024

لجنة الترشيحات والمكافآت	
الاجتماع رقم 1	الاسم
2024/07/01	
حاضر	السيدة/ لارا سليمان
حاضر	السيد/ فردان علي الفردان
حاضر	السيد/ محمد غباش أحمد غباش المري

لجنة الاستثمارات:

يقر السيد/ خالد راشد حميد المزروعي رئيس لجنة الاستثمارات بمسؤوليته عن نظام اللجنة في الشركة وعن مراجعته لآلية عملها والتأكد من فعاليتها

أسماء أعضاء لجنة الترشيحات والمكافآت وبيان اختصاصاتها والمهام الموكلة لها.

الصفة	الاسم	4
رئيس اللجنة	السيد/ خالد راشد المزروعي	1
عضو	السيد/ نديم أحمد عرفان أحمد	2
عضو	السيد/ محمد غباش أحمد غباش المري	3
عضو	السيد/ فردان علي الفردان	4

اختصاصات ومهام هذه اللجنة:

تعنى هذه اللجنة بمتابعة استثمارات الشركة

بيان بعدد الاجتماعات التي عقدتها اللجنة خلال عام 2024 وتواريخ انعقادها

		لجنة الاس	ىت شمارات	
م	الاجتماع رقم 1	الاجتماع رقم 2	الاجتماع رقم 3	الاجتماع رقم 4
	2024/01/11	2024/05/28	2024/09/18	2024/12/04
د/ خالد راشد المزروعي	حاضر	حاضر	حاضر	حاضر
د/ نديم أحمد عرفان أحمد	حاضر	حاضر	حاضر	حاضر
د/ محمد غباش أحمد غباش المري	حاضر	حاضر	حاضر	حاضر
د/ فردان علي الفردان	حاضر	حاضر	حاضر	حاضر

لجنة المخاطر:

يقر السيد/ فردان على الفردان، رئيس لجنة المخاطر بمسؤوليته عن نظام اللجنة في الشركة وعن مراجعته لآلية عملها والتأكد من فعاليتها

أسماء أعضاء لجنة المخاطر وبيان اختصاصاتها والمهام الموكلة لها.

الصفة	الاسم	7
رئيس اللجنة	السيد/ فردان علي الفردان	1
عضو	السيد/ نديم أحمد عرفان أحمد	2
عضو	السيدة/ لارا سليمان	3

اختصاصات ومهام هذه اللجنة:

تعنى هذه اللجنة بما يلى:

1. وضع إستراتيجية وسياسات شاملة لإدارة المخاطر التي تتسق مع طبيعة أنشطة الشركة وحجمها، ومراقبة تنفيذها، ومراجعتها وتحديثها بناء على العوامل المتغيرة الداخلية والخارجية للشركة.

2. تحديد والمحافظة على مستوى مقبول من المخاطر التي يمكن أن تواجهها الشركة، والتأكد من عدم تجاوز الشركة هذا المستوى.

3. الإشراف على إطار إدارة المخاطر بالشركة وتقييم فعالية إطار وآليات تحديد ومراقبة المخاطر التي تهدد الشركة للوقوف على مجالات عدم الملائمة والكفاية فيها.

4. تقديم التوجيه للإدارة حسب الحاجة إليه لمساعدتها في تحسين ممارسات إدارة المخاطر لديها و/أو التخفيف من مخاطر معينة، بما في ذلك وجود عاملين مؤهلين على مستوى الإدارة للقيام بأنشطة إدارة المخاطر بفعالية.

5. الحصول على ضمانة من الإدارة التنفيذية والتدقيق الداخلي بأن عمليات وأنظمة المخاطر تعمل بفعالية مع وجود الضوابط الملائمة والالتزام بالسياسات المعتمدة.

6. إعداد تقارير تفصيلية عن مستوى التعرض للمخاطر والإجراءات الموصى بها لإدارة هذه المخاطر، وتقديمها إلى مجلس الإدارة.

7. تقديم التوصيات إلى مجلس الإدارة بخصوا المسائل التي تتصل بإدارة المخاطر.

8. التأكد من تو افر الموارد والأنظمة الكافية لإدارة المخاطر.

9. رفع تقارير إلى مجلس الإدارة بشكل منتظم عن حجم المخاطر للشركة وإبلاغ مجلس الإدارة على الفور بأي تغييرات جو هرية في حجم المخاطر.

10. التحقق من استقلالية موظفى إدارة المخاطر عن الأنشطة التي قد تعرض الشركة للمخاطر.

11. مراجعة أي مسائل تُثير ها لجنة التدقيق مما قد يؤثر على إدارة المخاطر بالشركة.

12. مراجعة تعيين مسؤول إدارة المخاطر الرئيسي وأدائه واستبداله، ومراقبة فعالية وحدة إدارة المخاطر بشكل عام.

بيان بعدد الاجتماعات التي عقدتها اللجنة خلال عام 2024

لجنة المخاطر						
الاجتماع رقم 6	الاجتماع رقم 5	الاجتماع رقم 4	الاجتماع رقم 3	الاجتماع رقم 2	الاجتماع رقم 1	الاسم
2024/12/23	2024/11/26	2024/08/06	2024/06/14	2023/11/09	2024/01/31	
حاضر	حاضر	حاضر	حاضر	حاضر	حاضر	السيد/ فردان علي الفردان
حاضر	حاضر	حاضر	حاضر	حاضر	حاضر	السيد/ نديم أحمد عرفان أحمد
حاضر	حاضر	حاضر	حاضر	حاضر	حاضر	السيدة/ لارا سليمان

بيان مهام واختصاصات مجلس الإدارة التي قام بها أحد أعضاء المجلس أو الإدارة التنفيذية خلال عام 2024 بناءً على تفويض من المجلس مع تحديد مدة وصلاحية التفويض

يمارس الرئيس التنفيذي مهامه بموجب الصلاحيات التي يفوضها له رئيس مجلس الإدارة بموجب وكالة موثقة

مدة التفويض	صلاحية التفويض	اسم الشخص المفوض
غير محددة/ لحين إلغاء التفويض	إدارة الأعمال اليوميــة المعتادة للشركة في	أحمد محمد ناصف لبيب
	الأمور الفنيــــــة والإدارة، وإدارة	محمد عبدالطيف
	العمليات التشغيلية والأنشطة التأمينية	

بيان بتفاصيل التعاملات التي تمت مع الأطراف ذات العلاقة (أصحاب المصالح) خلال عام 2024

No.	بيان بالطرف ذي العلاقة	طبيعة العلاقة	توضيح ا	نوع العلاقة	حجم التعامل
1.	ARABIAN ETHICALS CO. (ETHIX)	المساهم شركة غباش للتجارة والاستثمار المحدودة والمساهم نواف غباش	اعضاء مجلس الادارة نواف غباش ومحمد غباش	اقساط التأمين	57,573
2.	BAHRI & MAZROEI TECHNICAL SYSTEMS CO (L.L.C.)	راشد حميد علي المزروعي للعقارات شركة الشخص الواحد ش.ذ.م.م	عضو مجلس الإدارة خالد المزروعي	اقساط التأمين	2,447,880
3.	BAHRI & MAZROEI TRADING CO. LLC	راشد حميد علي المزروعي للعقارات شركة الشخص الواحد ش.ذ.م.م	عضو مجلس الإدارة خالد المزروعي	اقساط التأمين	1,984,220
4.	GHUBASH TRADING & INVESTMENT CO. LTD. L.L.C	المساهم شركة غباش للتجارة والاستثمار المحدودة و المساهم نواف غباش	اعضاء مجلس الادارة نواف غباش و محمد غباش	اقساط التأمين	352
5.	GHUBASH TRADING GROUP	المساهم شركة غباش للتجارة والاستثمار المحدودة و المساهم نواف غباش	اعضاء مجلس الادارة نواف غباش و محمد غباش	اقساط التأمين	16,705
6.	GULF COMMERCIAL GROUP EST.	المساهم شركة غباش للتجارة والاستثمار المحدودة و المساهم نواف غباش	اعضاء مجلس الادارة نواف غباش و محمد غباش	اقساط التأمين	2,377
7.	GULF COMMERCIAL GROUP ESTABLISHMENT	المساهم شركة غباش للتجارة والاستثمار المحدودة و المساهم نواف غباش	اعضاء مجلس الادارة نواف غباش و محمد غباش	اقساط التأمين	4,022
8.	MAKEEN PROPERTIES (L.L.C)	المساهم شركة غباش للتجارة والاستثمار المحدودة و المساهم نواف غباش	اعضاء مجلس الادارة نواف غباش و محمد غباش	اقساط التأمين	21,573
9.	MODERN LAUNDRY	المساهم شركة غباش للتجارة والاستثمار المحدودة و المساهم نواف غباش	اعضاء مجلس الادارة نواف غباش و محمد غباش	اقساط التأمين	10,952

10.	PRIME HOSPITALITY L.L.C	المساهم شركة غباش	اعضاء مجلس الادارة	اقساط التأمين	150	
		للتجارة والاستثمار المحدودة	نواف غباش و محمد	المالي	150	
		و المساهم نواف غباش	غباش عباش			
11.	COMPUTER NETWORK	المساهم شركة غباش	اعضاء مجلس الادارة	اقساط التأمين	4,344	
	SYSTEMS EST.	للتجارة والاستثمار المحدودة	نواف غباش و محمد	<u> </u>	1,5 11	
		و المساهم نواف غباش	غباش			
12.	OMAN COMPUTER NETWORK	المساهم شركة غباش	اعضاء مجلس الادارة	اقساط التأمين	1,386	
	SYSTEMS LLC	للتجارة والاستثمار المحدودة	نواف غباش و محمد			
		و المساهم نواف غباش	غباش			
13.	RASHID & OBAID ABNAA H.	راشد حميد على المزروعي	عضو مجلس الإدارة	اقساط التأمين	8,441	
	ALI AL MAZROEI	للعقارات شركة الشخص	خالد المزروعي	Wangs/	,	
		الواحد ش.ذ.م.م				
14.	RASHED AL MAZROEI REAL	رآشد حميد علي المزروعي	عضو مجلس الإدارة	اقساط التأمين	15,257	
	ESTATE ONE PERSON	للعقارات شركة الشخص	خالد المزروعي			
	COMPANY L.L.C	الواحد ش.ذ.م.م				
15.	PYRAMIDS HEALTH SERVICES	المساهم شركة غباش	اعضاء مجلس الادارة	اقساط التأمين	356	
		للتجارة والاستثمار المحدودة	نواف غباش و محمد			
		والمساهم نواف غباش	غباش			
16.	KHALID RASHID HUMAID AL	المساهم شركة غباش	اعضاء مجلس الادارة	اقساط التأمين	10,717	
	MAZROUI	للتجارة والاستثمار المحدودة	نواف غباش و محمد			
		والمساهم نواف غباش	غباش			
17.	NAWWAF GHOBASH	المساهم شركة غباش	اعضاء مجلس الادارة	اقساط التأمين	16,527	
		للتجارة والاستثمار المحدودة	نواف غباش و محمد		=	
		والمساهم نواف غباش	غباش			,
18.	SAQR BIN GHOBASH	المساهم شركة غباش	اعضاء مجلس الادارة	اقساط التأمين	27,833	
		للتجارة والاستثمار المحدودة	نواف غباش و محمد			
		والمساهم نواف غباش	غباش			
19.	EMITAC ENTERPRISE	المساهم شركة غباش	اعضاء مجلس الادارة	اقساط التأمين	999,097	
	SOLUTIONS L.L.C	للتجارة والاستثمار المحدودة	نواف غباش و محمد			
		والمساهم نواف غباش	غباش			

20.	EMITAC HEALTHCARE	المساهم شركة غباش	اعضاء مجلس الادارة	اقساط التأمين	2,320,437
	SOLUTIONS L.L.C	للتجارة والاستثمار المحدودة	نواف غباش و محمد		
		والمساهم نواف غباش	غباش		
21.	EMIRATES TECHNOLOGY CO	المساهم شركة غباش	اعضاء مجلس الادارة	اقساط التأمين	437,354
	(EMITAC DUBAI) L.L.C	للتجارة والاستثمار المحدودة	نواف غباش و محمد		**
		والمساهم نواف غباش	غباش		
22.	Emirates Electrical &	المساهم شركة غباش	اعضاء مجلس الادارة	اقساط التأمين	4,266
	Instrumentation Company - L.L.C	للتجارة والاستثمار المحدودة	نواف غباش و محمد		
	872 H	والمساهم نواف غباش	غباش		
23.	AL HIMAYAH INSURANCE	شركة فيدلتي انشورنس اند	اعضاء مجلس الإدارة	اقساط التأمين	1,459,732
	BROKERAGE (LLC)	ريانشورنس كومباني	ريكاردو سليمان ولارا		
	322 A	ش.م.ل	سليمان		
24.	GULF WINGS TRAVEL	راشد حميد علي المزروعي	عضو مجلس الإدارة	اقساط التأمين	81,382
		للعقارات شركة الشخص	خالد المزروعي		
		الواحد ش.ذ.م.م			
				101 . 1 111 01	10.506.504
1	PLATINUM REINSURANCE	شركة فيدلتي انشورنس اند	اعضاء مجلس الإدارة	اقساط اعادة التامين	10,586,524
	BROKERS SAL.	ريانشورنس كومباني ش.م.ل	ربيكاردو سليمان ولارا		
			سليمان		
				I favor control	11 110 107
1	PLATINUM REINSURANCE	شركة فيدلتي انشورنس	اعضاء مجلس الإدارة	مطالبات إعادة التأمين	14,149,487
	BROKERS SAL.	اند ريانشورنس كومباني	ريكاردو سليمان ولارا		6
		ش.م.ل	سليمان		
					T = 2.22 4 2 2
1	PLATINUM REINSURANCE	شركة فيدلتي انشورنس اند	اعضاء مجلس الإدارة	عمولات اعادة التامين	2,066,650
	BROKERS SAL.	ريانشورنس كومباني ش.م.ل	ريكاردو سليمان ولارا		
		*	سليمان		
	•	# 1 000 m 400 m 200 m 100 m	v some a series		- 1 - 100 00 F
1	AL HIMAYAH INSURANCE	شركة فيدلتي انشورنس اند	اعضاء مجلس الإدارة	العمولة المدفوعة	247,483.925
	BROKERAGE (LLC)	ريانشورنس كومباني ش.م.ل	ريكاردو سليمان ولارا		
		m	سليمان		

1	ABAN INVESTMENT L.L.C.	المساهم شركة غباش	اعضاء مجلس الادارة	المطالبات المدفوعة	86,427
		للتجارة والاستثمار المحدودة	نواف غباش و محمد		
		والمساهم نواف غباش	غباش		
2	ARABIAN ETHICALS CO.	المساهم شركة غباش	اعضاء مجلس الادارة	المطالبات المدفوعة	93,929
	(ETHIX)	للتجارة والاستثمار المحدودة	نواف غباش و محمد		37
	1.8	والمساهم نواف غباش	غباش		
3	BAHRI & MAZROEI	راشد حميد علي المزروعي	عضو مجلس الإدارة	المطالبات المدفوعة	1,872,735
	TECHNICAL SYSTEMS CO	للعقارات شركة الشخص	خالد المزروعي		10001 66
	(L.L.C.)	الواحد ش.ذ.م.م			
4	Brand & MillertoEr Helbirto	راشد حميد علي المزروعي	عضو مجلس الإدارة	المطالبات المدفوعة	651,959
	CO. LLC	للعقارات شركة الشخص	خالد المزروعي		(353
		الواحد ش ذم م	(32)		
5	Control Charles I I Charles	المساهم شركة غباش	اعضاء مجلس الادارة	المطالبات المدفوعة	110,729
	SYSTEMS EST ABU DHABI	للتجارة والاستثمار المحدودة	نواف غباش و محمد		
_		والمساهم نواف غباش	غباش		
6	GHUBASH TRADING &	المساهم شركة غباش	اعضاء مجلس الادارة	المطالبات المدفوعة	88,478
	INVESTMENT CO. LTD. L.L.C	للتجارة والاستثمار المحدودة	نواف غباش و محمد		
-	CHIEF COLO CERCILIA CROSSE	والمساهم نواف غباش	غباش		
7	GULF COMMERCIAL GROUP	المساهم شركة غباش	اعضاء مجلس الادارة	المطالبات المدفوعة	174,694
	EST.	للتجارة والاستثمار المحدودة	نواف غباش و محمد		
	CHIE COLO CERCIAL CROSER	والمساهم نواف غباش	غباش غباش		
8.	GULF COMMERCIAL GROUP	المساهم شركة غباش	اعضاء مجلس الادارة	المطالبات المدفوعة	100,322
	ESTABLISHMENT	للتجارة والاستثمار المحدودة	نواف غباش و محمد		
0	MAKEEN BROBERTIES (L. L. C)	والمساهم نواف غباش	غباش عباش		
9	MAKEEN PROPERTIES (L.L.C)	المساهم شركة غباش	اعضاء مجلس الادارة	المطالبات المدفوعة	79,071
		اللتجارة والاستثمار المحدودة	نواف غباش ومحمد		
10	MODERN LAUNDRY	والمساهم نواف غباش	غباش عباش	* * 11 -1 11 11	12.070
10	MODEKN LAUNDKY	المساهم شركة غباش	اعضاء مجلس الادارة	المطالبات المدفوعة	12,869
2		المتجارة والاستثمار المحدودة	نواف غباش ومحمد		
		والمساهم نواف غباش	غباش		

11	PRIME HOSPITALITY L.L.C	المساهم شركة غباش	اعضاء مجلس الادارة	المطالبات المدفوعة	5,057
		للتجارة والاستثمار المحدودة	نواف غباش ومحمد		
		والمساهم نواف غباش	غباش		
12	COMPUTER NETWORK	المساهم شركة غباش	اعضاء مجلس الادارة	المطالبات المدفوعة	627,044
	SYSTEMS EST.	للتجارة والاستثمار المحدودة	نواف غباش ومحمد		5
		والمساهم نواف غباش	غباش		
14	BAYAN INVESTMENT LLC -	المساهم شركة غباش	اعضاء مجلس الادارة	المطالبات المدفوعة	9,094
	ABU DHABI BRANCH	للتجارة والاستثمار المحدودة	نواف غباش ومحمد		
		والمساهم نواف غباش	غباش		
15	PYRAMIDS HEALTH SERVICES	المساهم شركة غباش	اعضاء مجلس الادارة	المطالبات المدفوعة	127,964
		للتجارة والاستثمار المحدودة	نواف غباش و محمد		12.,501
		والمساهم نواف غباش	عباش عباش		
16	EMITAC ENTERPRISE	المساهم شركة غباش	اعضاء مجلس الادارة	المطالبات المدفوعة	630,861
	SOLUTIONS L.L.C	للتجارة والاستثمار المحدودة	نواف غباش ومحمد	,	050,001
		والمساهم نواف غباش	غباش		
17	EMITAC HEALTHCARE	المساهم شركة غباش	اعضاء مجلس الادارة	المطالبات المدفوعة	1,504,019
18020	SOLUTIONS L.L.C	للتجارة والاستثمار المحدودة	نواف غباش ومحمد	- ,	1,504,015
		والمساهم نواف غباش	غباش		
18	EMIDATES TECHNIQUOS CO			i i heihi h	206.000
10	EMIRATES TECHNOLOGY CO	المساهم شركة غباش	اعضاء مجلس الادارة	المطالبات المدفوعة	286,090
	(EMITAC DUBAI) L.L.C	للتجارة والاستثمار المحدودة	نواف غباش ومحمد		
19	Emirates Electrical &	والمساهم نواف غباش	غباش اعضاء مجلس الادارة	المطالبات المدفوعة	271 010
19	answers in the analysis of the control of the contr	المساهم شركة غباش اللتجارة والاستثمار المحدودة	37.	المطالبات المدفوعه	271,819
	Instrumentation Company - L.L.C	والمساهم نواف غباش	نواف غباش ومحمد		
20	GULF WINGS TRAVEL	راشد حميد على المزروعي	غباش عضو مجلس الإدارة	المطالبات المدفوعة	55.260
20	GOLF WINGS TRAVEL	للعقارات شركة الشخص	عصو مجس الإداره خالد المزروعي	المطالبات المدفوعة	55,268
		الواحد ش.ذ.م.م	كالد المرزوني		
21	PYRAMIDS DIALYSIS CENTER	الواحد ش.د.م.م	اعضاء مجلس الادارة	المطالبات المدفوعة	9,347
21	I TRAMIDS DIAL ISIS CENTER	التجارة والاستثمار المحدودة	نواف غباش ومحمد	المصابات المدنوحة	7,347
		والمساهم نواف غباش	غباش غباس ومحمد		
		والمسامم بوات عبس	عباس		

1	ABAN INVESTMENT L.L.C.	المساهم شركة غباش	اعضاء مجلس الادارة	الرصيد المستحق /	6,760
		للتجارة والاستثمار المحدودة	نواف غباش ومحمد	(المستحق الدفع)	75.56
		والمساهم نواف غباش	غباش		
2	ARABIAN ETHICALS CO.	المساهم شركة غباش	اعضاء مجلس الادارة	الرصيد المستحق /	54,604
	(ETHIX)	للتجارة والاستثمار المحدودة	نواف غباش ومحمد	(المستحق الدفع)	**
		والمساهم نواف غباش	غباش		
3	ATAYA ENTERPRISES L.L.C	المساهم شركة غباش	اعضاء مجلس الادارة	الرصيد المستحق /	-3,286
		للتجارة والاستثمار المحدودة	نواف غباش ومحمد	(المستحق الدفع)	
		والمساهم نواف غباش	غباش		
4	BAHRI & MAZROEI	راشد حميد علي المزروعي	عضو مجلس الإدارة	الرصيد المستحق /	311,117
	TECHNICAL SYSTEMS CO	للعقارات شركة الشخص	خالد المزروعي	(المستحق الدفع)	
	(L.L.C.)	الواحد ش.ذ.م.م			
5	BAHRI & MAZROEI TRADING	راشد حميد علي المزروعي	عضو مجلس الإدارة	الرصيد المستحق /	838,200
	CO. LLC	للعقارات شركة الشخص	خالد المزروعي	(المستحق الدفع)	
		الواحد ش.ذ.م.م	a	10440 924 95	
6	COMPUTER NETWORK	المساهم شركة غباش	اعضاء مجلس الادارة	الرصيد المستحق/	-1,427
	SYSTEMS EST ABU DHABI	للتجارة والاستثمار المحدودة	نواف غباش ومحمد	(المستحق الدفع)	
		والمساهم نواف غباش	غباش	1990(E) = 12.5	
7	GHOBASH GROUP AND/OR	المساهم شركة غباش	اعضاء مجلس الادارة	الرصيد المستحق/	12,313
	GHOBASH FAMILY	للتجارة والاستثمار المحدودة	نواف غباش ومحمد	(المستحق الدفع)	
		والمساهم نواف غباش	غباش	WW 18	
8	GHUBASH TRADING &	المساهم شركة غباش	اعضاء مجلس الادارة	الرصيد المستحق /	5,620
	INVESTMENT CO. LTD. L.L.C	للتجارة والاستثمار المحدودة	نواف غباش ومحمد	(المستحق الدفع)	1-93
		والمساهم نواف غباش	غباش	(8 _	
9	GULF COMMERCIAL GROUP	المساهم شركة غباش	اعضاء مجلس الادارة	الرصيد المستحق /	15,373
	EST.	للتجارة والاستثمار المحدودة	نواف غباش ومحمد	(المستحق الدفع)	
		والمساهم نواف غباش	غباش		
10	GULF COMMERCIAL GROUP	المساهم شركة غباش	اعضاء مجلس الادارة	الرصيد المستحق/	4,380
	ESTABLISHMENT	للتجارة والاستثمار المحدودة	نواف غباش ومحمد	(المستحق الدفع)	
		والمساهم نواف غباش	غباش	example i report PSCO	

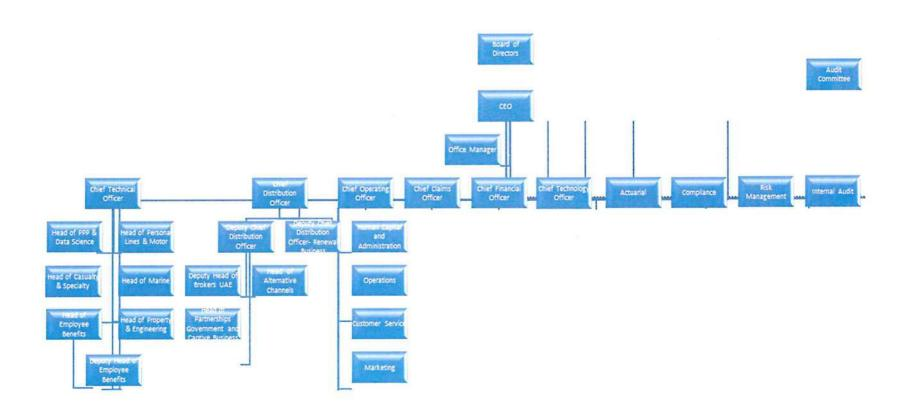
11	MAKEEN PROPERTIES (L.L.C)	المساهم شركة غباش	اعضاء مجلس الادارة	الرصيد المستحق/	9,266
11	MAREEN PROPERTIES (L.L.C)	المساهم سرحه عباس للتجارة والاستثمار المحدودة	اعطاء مجس ۱۵۵۱ره نواف غباش ومحمد	الرصيد المستحق / (المستحق الدفع)	9,200
				(المستحق الدفع)	
40	MECHANIZ PACHION (L.L.C)	والمساهم نواف غباش	غباش عباش	1 = 11 . 11	157
12	MECHANY FASHION (L.L.C)	المساهم شركة غباش	اعضاء مجلس الادارة	الرصيد المستحق /	457
		للتجارة والاستثمار المحدودة	نواف غباش ومحمد	(المستحق الدفع)	
		والمساهم نواف غباش	غباش		
13	MODERN LAUNDRY	المساهم شركة غباش	اعضاء مجلس الادارة	الرصيد المستحق /	10,064
		للتجارة والاستثمار المحدودة	نواف غباش ومحمد	(المستحق الدفع)	
		والمساهم نواف غباش	غباش		
14	PRIME HOSPITALITY L.L.C	المساهم شركة غباش	اعضاء مجلس الادارة	الرصيد المستحق /	4,381
		للتجارة والاستثمار المحدودة	نواف غباش ومحمد	(المستحق الدفع)	
		والمساهم نواف غباش	غباش		
16	COMPUTER NETWORK	المساهم شركة غباش	اعضاء مجلس الادارة	الرصيد المستحق /	11,425
	SYSTEMS EST.	للتجارة والاستثمار المحدودة	نواف غباش ومحمد	(المستحق الدفع)	
		والمساهم نواف غباش	غباش		
17	OMAN COMPUTER NETWORK	المساهم شركة غباش	اعضاء مجلس الادارة	الرصيد المستحق /	1,386
	SYSTEMS LLC	للتجارة والاستثمار المحدودة	نواف غباش ومحمد	(المستحق الدفع)	#10
		والمساهم نواف غباش	غباش		
18	RASHID & OBAID ABNAA H.	راشد حميد على المزروعي	عضو مجلس الإدارة	الرصيد المستحق /	8,315
	ALI AL MAZROEI	للعقارات شركة الشخص	خالد المزروعي	(المستحق الدفع)	
		الواحد ش.ذ.م.م	ر عدد ب	313-131	
19	ARABIAN ETHICALS	المساهم شركة غباش	اعضاء مجلس الادارة	الرصيد المستحق /	7,500
3,73,740	COMPANY - ABU DHABI	للتجارة والاستثمار المحدودة	نواف غباش ومحمد	(المستحق الدفع)	
		والمساهم نواف غباش	غباش	, c - ,	
20	BAYAN INVESTMENT LLC -	المساهم شركة غباش	اعضاء مجلس الادارة	الر صيد المستحق /	1,156
	ABU DHABI BRANCH	للتجارة والاستثمار المحدودة	نواف غباش ومحمد	(المستحق الدفع)	10 M (14 T) (T)
		والمساهم نواف غباش	غباش	(C)	
21	KHALID RASHID HUMAID AL	راشد حميد على المزروعي	عضو مجلس الإدارة	الرصيد المستحق /	12,557
	MAZROUI	للعقارات شركة الشخص	خالد المزروعي	(المستحق الدفع)	
		الواحد ش.ذ.م.م	المرروي	(0)	
		1.1			

22	SAQR BIN GHOBASH	المساهم شركة غباش	اعضاء مجلس الادارة	الرصيد المستحق /	3,843
		اللتجارة والاستثمار المحدودة	نواف غباش ومحمد	(المستحق الدفع)	3,013
		والمساهم نواف غباش	غباش	(2)	
23	EMITAC ENTERPRISE	المساهم شركة غباش	اعضاء مجلس الادارة	الرصيد المستحق /	-56,580
	SOLUTIONS L.L.C	للتجارة والاستثمار المحدودة	نواف غباش ومحمد	(المستحق الدفع)	
		والمساهم نواف غباش	غباش		
24	EMITAC HEALTHCARE	المساهم شركة غباش	اعضاء مجلس الادارة	الرصيد المستحق /	28,892
	SOLUTIONS L.L.C	للتجارة والاستثمار المحدودة	نواف غباش ومحمد	(المستحق الدفع)	
	711	والمساهم نواف غباش	غباش		
25	EMIRATES TECHNOLOGY CO	المساهم شركة غباش	اعضاء مجلس الادارة	الرصيد المستحق /	3,113
	(EMITAC DUBAI) L.L.C	للتجارة والاستثمار المحدودة	نواف غباش ومحمد	(المستحق الدفع)	
	940	والمساهم نواف غباش	غباش		
26	Emirates Electrical &	المساهم شركة غباش	اعضاء مجلس الادارة	الرصيد المستحق /	-63,418
	Instrumentation Company - L.L.C	للتجارة والاستثمار المحدودة	نواف غباش ومحمد	(المستحق الدفع)	1 1 1 1 1 1 1 1 1 1 1 1 1 1 1 1 1 1 1
		والمساهم نواف غباش	غباش		
27	PLATINUM REINSURANCE	شركة فيدلتي انشورنس اند	اعضاء مجلس الإدارة	الرصيد المستحق /	4,861,040
	BROKERS SAL.	ريانشورنس كومباني	ريكاردو سليمان ولارا	(المستحق الدفع)	7-20
		ش.م.ل	سليمان	198 98	
28	AL HIMAYAH INSURANCE	شركة فيدلتي انشورنس اند	اعضاء مجلس الإدارة	الرصيد المستحق /	-181,932
	BROKERAGE (LLC)	ريانشورنس كومباني	ريكاردو سليمان ولارا	(المستحق الدفع)	
		ش.م.ل	سليمان		
29	ARC REINSURANCE BROKERS	شركة فيدلتي انشورنس اند	اعضاء مجلس الإدارة	الرصيد المستحق /	-4,803,409
	SAL	ريانشورنس كومباني ش.م.ل	ريكاردو سليمان ولارا	(المستحق الدفع)	
			سليمان		
30	FIDELITY ASSURANCE &	شركة فيدلتي انشورنس اند	اعضاء مجلس الإدارة	الرصيد المستحق /	383,201
	REINSURANCE CO. S.A.L	ريانشورنس كومباني ش.م.ل	ريكاردو سليمان ولارا	(المستحق الدفع)	
		8 (44) (MELYON) TO 1875	سليمان	, and a second s	

تقييم مجلس الإدارة:

تم اجراء تقييم سنوي لأداء للسادة أعضاء مجلس الإدارة ولجانه من خلال لجنة الترشيحات والمكافآت.

الهيكل التنظيمي والإدارة التنفيذية



بيان تفصيلي لكبار الموظفين التنفيذيين في الصف الأول والثاني

أي مكافآت أخرى نقدية/عينية للعام 2024 أو تستحق مستقبلاً	مجموع المكافآت المدفوعة لعام Bonuses) 2024 (درهم)	مجموع الرواتب والبدلات المدفوعة لعام 2024 (درهم)	تاريخ التعيين	المنصب	٩
			2018/02/01	الرئيس التنفيذي	1
			2022/12/26	رئيس الدائرة المالية	2
			2020/03/11	رئيس قسم المبيعات	3
			2021/03/24	رئيس قطاع التأمين الفردي	4
			2016/04/03	رئيس القطاع التجاري واعادة التأمين	5
لا يوجد	144,000	9,311,270.28	2018/04/15	رئيس قسم مزايا الموظفين	6
			2020/10/12	رئيس قسم الوارد البشرية	7
			2024/06/01	الرئيس التنفيذي 2	8
			2024/07/01	رئيس قسم الاكتتاب	9
			2024/07/08	رئيس قسم التوزيع 2	10
			2024/07/08	رئيس قسم المخاطر	11
			2024/07/08	رئيس قسم العمليات	12
			2024/07/08	رئيس قسم المطالبات	13
			2024/07/08	رئيس قسم التكنلوجيا	14

نظام الرقابة الداخلي

المدقق الداخلي:

السيد أحمد القحطاني، مدير إدارة التدقيق الداخلي حاصل على درجة MBA من معهد نيويورك للتكنولوجيا ، الولايات المتحدة الأمريكية. عين من قبل الشركة بتاريخ 2022/02/21.

الامتثال:

تم تكليف السيدة/ جمال عياش بمهام ضابط الامتثال بتاريخ 2019/12/9 بخبرة تزيد عن عشر سنوات بمجال القانون والامتثال في عدة شركات كضابط امتثال لتتولى مهام وصلحيات هذه الإدارة بحيث تتمتع بالاستقلال الكافي لأداء مهامها ، حاصلة على دبلوم بالقانون من الجامعة اللبنانية عام 2004 كما انها حاصلة على شهادتين من المنظمة العالمية للامتثال في عام 2021 في الجرائم المالية ومكافحة تبييض الأموال.

كيفية تعامل إدارة الرقابة الداخلية مع أية مشاكل كبيرة بالشركة

تقوم الرقابة الداخلية بتقييم فعالية الضوابط الداخلية ومواءمتها مع العمليات المخطط لها بشكل مستمر. بالإضافة إلى ذلك، فإنه يراقب استجابة الإدارة لأية أوجه قصور أو نقاط ضعف تم تحديدها. تقع مسؤولية الإشراف على نظام الرقابة الداخلية على عاتق مجلس الإدارة.

عدد التقارير الصادرة من إدارة الرقابة الداخلية لمجلس إدارة الشركة.

خلال عام 2024، أصدرت إدارة الرقابة الداخلية (3) تقارير تناولت عدة أمور مثل:

مكافحة غسيل الاموال، إعادة التأمين، فرع ابوظبي.

تفاصيل المخالفات المرتكبة خلال عام 2024 وبيان أسبابها، وكيفية معالجتها وتجنب تكرارها مستقبلاً.

لم ترتكب الشركة أي مخالفات أو تجاوزات خلال عام 2024. وفي حال حدوث أي مخالفة أو خرق تقوم الشركة باتخاذ الإجراء (الإجراءات) التصحيحية اللازمة لتجنب المخالفة المرتكبة وتحرص على تنفيذها.

بيان بالمساهمات النقدية والعينية التي قامت بها الشركة خلال العام 2024 في تنمية المجتمع المحلي والحفاظ على البيئة.

تبرعت الشركة بمبلغ 6,214 درهم على شكل توزيع مواد غذائية بمناسبة العيد

مدقق الحسابات الخارجي:

وقد تم التعاقد مع جرانت ثورنتون عام 2024 بقرار من الجمعية العمومية للشركة بتاريخ 2024/04/23.

بيان الأتعاب والتكاليف الخاصة بالتدقيق أو الخدمات التي قدمها مدقق الحسابات الخارجي، وذلك حسب الجدول التالي:

جرانت ثورنتون	اسم مكتب التدقيق
اسامة البكري	اسم المدقق الشريك
من سنة 2019 حتى تاريخه	عدد السنوات التي قضاها كمدقق حسابات خارجي للشركة
من سنة 2022 حتى تاريخه	عدد السنوات التي قضاها المدقق الشريك في تدقيق حسابات الشركة
295,500 در هم	إجمالي قيمة أتعاب التدقيق لعام 2024 (در هم)
تشمل خدمات غير التدقيق إجراءات متفق عليها	تفاصيل وطبيعة الخدمات المقدمة الأخرى التي قام بها مدقق حسابات الشركة (إن وجدت) وفي
تنظيمياً يتم تنفيذها وفقاً لأنظمة مصرف الإمارات	حال عدم وجود خدمات أخرى يتم ذكر ذلك صراحةً
العربية المتحدة المركزي. لا يتم تقديم أي خدمات	
أخرى غير التدقيق لشركة التأمين.	
لا يوجد	قيمة أتعاب وتكاليف الخدمات الخاصة الأخرى بخلاف التدقيق للبيانات المالية لعام 2024 (در هم)
	إن وجدت وفي حال عدم وجود أتعاب أخرى يتم ذكر ذلك صراحةً
لا يوجد	بيان بالخدمات الأخرى التي قام مدقق حسابات خارجي آخر غير مدقق حسابات الشركة بتقديمها
	خلال 2024 (إن وجد) وفي حال عدم وجود خدمات مقدمة من مدقق خارجي آخر يتم ذكر ذلك
	صراحةً

بيان يوضح التحفظات التي قام مدقق حسابات الشركة بتضمينها في القوانم المالية المرحلية والسنوية للعام 2024 وفي حال عدم وجود أي تحفظات يجب أن يتم ذكر ذلك صراحةً.

لقد لفت المدقق الخارجي الانتباه في تقرير التدقيق الخاص به إلى الملاحظة 28 من البيانات المالية التي تشير إلى أن الشركة لديها عجز في الملاءة المالية SCR بقيمة 155.1 مليون در هم إماراتي.

معلومات عامة: بيان بسعر سهم الشركة في السوق (سعر الإغلاق، أعلى سعر، وأدنى سعر) في نهاية كل شهر خلال السنة المالية للعام 2024.

الشهر	أدنى سعر (درهم)	أعلى سعر (درهم)	الإغلاق (درهم)
يناير	1.6	1.6	1.6
فبراير	1.6	1.6	1.6
مارس	1.6	1.6	1.6
أبريل	1.6	1.6	1.6
مايو	1.6	1.6	1.6
يونيو	1.6	1.6	1.6
يوليو	1.6	1.6	1.6
أغسطس	1.6	1.6	1.6
سبتمبر	1.6	1.6	1.6
أكتوبر	1.6	1.6	1.6
نوفمبر	1.6	1.6	1.6
ديسمبر	1.6	1.6	1.6

بيان بالأداء المقارن لسهم الشركة مع مؤشر السوق العام ومؤشر القطاع الذي تنتمي إليه الشركة خلال العام 2024.



بيان بتوزيع ملكية المساهمين كما في 2024/12/31 (أفراد، شركات، حكومات) مصنفة على النحو الآتي: التالي: محلي، خليجي، عربي، وأجنبي.

	المملوكة	نسبة الأسهم ا		تصنيف المساهم	
المجموع	حكومة	شركات	أفراد		6
%60	0	50.5%	9.5%	محلي	1
%40	0	40%	0	عربي	2
0	0	0	0	أجنبي	3
%100	0	90.5%	9.5%	المجموع	4

بيان بالمساهمين الذين يملكون 5% أو أكثر من رأس مال الشركة كما في 2024/12/31 حسب الجدول التالي:

نسبة الأسهم المملوكة من رأس مال الشركة	عدد الأسهم المملوكة	الاسم	P
34.88%	55,804,624	شركة غباش للتجارة والاستثمار المحدودة	1
40%	64,000,000	شركة فيداتي انشورنس اند ريانشورنس كومباني ش.م.ل	2
%15	24,000,000	راشد حميد علي المزروعي للعقارات شركة الشخص الواحد ش.ذ.م.م	3
9.38%	15,000,000	نواف غباش احمد سعید غباش المري	4

بيان بكيفية توزيع المساهمين وفقاً لحجم الملكية كما في 2024/12/31 حسب الجدول التالى:

نسبة الأسهم المملوكة من رأس المال	عدد الأسهم المملوكة	عدد المساهمين	ملكية الأسهم (سهم)	P
0.00003%	49	49	أقل من 50,000	1
0.125%	200,000	1	من 50,000 إلى أقل من 500,000	2
0.622%	995,328	1	من 500,000 إلى أقل من 5,000,000	3
99.253%	158,804,624	4	أكثر من 5,000,000	4

بيان بالإجراءات التي تم اتخاذها بشأن ضوابط علاقات المستثمرين مع بيان ما يلي:

بيانات التواصل مع علاقات المستثمرين.

اسم مسؤول علاقات المستثمرين: السيد/ عباد فضل - المدير المالي التنفيذي.

هاتف رقم: 04-2128020 – بريد الكتروني obbad.fazal@fidelityunited.ae هاتف رقم: 04-2128020

- الرابط الإلكتروني لصفحة علاقات المستثمرين على الموقع الإلكتروني للشركة.

/https://fidelityunited.ae/investorrelations -

بيان بالقرارات الخاصة التي تم عرضها في الجمعية العمومية المنعقد خلال عام 2024 والإجراءات المتخذة بشأنها.

لم يتم عرض أي قرارات خاصة على الجمعية العمومية المنعقدة خلال عام 2024.

اسم مقرر سكرتير مجلس الإدارة وتاريخ تعينه.

اسم مقرر اجتماعات مجلس الإدارة: سامر صباغ

تاريخ تعيينه: 2022/09/14

بيان تفصيلي بالأحداث الجوهرية والإفصاحات الهامة التي صادفت الشركة خلال العام 2024.

تقدم الرئيس التنفيذي السيد بلال ادهمي باستقالته لمجس إدارة الشركة وتم تعيين السيد أحمد محمد ناصف لبيب محمد عبدالطيف رئيسا تنفيذيا للشركة

بيان بالصفقات التي قامت بها الشركة مع الأطراف ذات العلاقة خلال عام 2024 والتي تساوي 5% أو أكثر من رأس مال الشركة. خلال عام 2024 لم تبرم الشركة أي صفقة مع أي من الأطراف ذات العلاقة تعادل 5% أو أكثر من رأس مال الشركة

بيان نسبة التوطين في الشركة بنهاية الأعوام 2024،2023،2022

%10.97 :**2022**

%13.44 :**2023**

%19.05 :2024

بيان بالمشاريع والمبادرات الابتكارية التي قامت بها الشركة أو جاري تطويرها خلال العام 2024.

- القطاع الطبي:

إطلاق بوابة Aura الالكترونية لتأمين الشركات الصغيرة والمتوسطة

تحسين البوابة الالكترونية للتأمين الفردي

الدمج مع منصة Shory

Click 2 Secure الدمج مع منصة

تأمين المركبات:

إطلاق بوابة الكترونية جديدة

الدمج مع منصة Shory

القطاع التجاري:

إطلاق البوابة الالكترونية لخدمات التأمين البحرية

تحديث خدمات الشركات الصغيرة والمتوسطة التجارية وتطبيق منتجات مستقلة جديدة متعددة المخاطر /المواقع

- امن تكنلوجيا المعلومات

حلول أمن نقاط النهاية من سينتينل ون

حلول أمن البريد الإلكتروني المتقدمة من بروفبوينت

تكاملات تكنولوجيا المعلومات:

تم التكامل مع ICP/SlashData

كامل الأنظمة مع ICP/SlashData

- اتمتة العمليات الروبوتية:

القسم المالي: تسجيل إيصالات بوابة الدفع القسم المالي: تحميل ايصالات الاستلام

- العمليات وخدمة العملاء والشؤون القانونية:

أتمتة سير العمل بالكامل على مستوى تجديد الوثيقة

تحسين العمليات

منصة موحدة لخدمة العملاء

- قسم الموارد البشري والإدارة:

البحث في نظام إدارة الموارد البشرية الجديد

خطة تطوير فردية لتعلم وتطوير الموظفين

- قسم المطالبات:

استخدام نظام فريش ديسك لإدارة البريد الإلكتروني الخاص بمطالبات السيارات.

تطويرات لنظام IIRIS خاصة بوحدة المطالبات.

توقيع مدير إدارة الرقابة الداخلية	توقيع رئيس لجنة الترشيحات والمكافآت	توقيع رئيس لجنة التدقيق	توقيع رئيس مجلس الإدارة
Prom	3/		iglèle.
التاريخ :2025/04/02	التاريخ: 2025/04/02	التاريخ : 2025/04/02	التاريخ 2025/04/02

شركة التأمين فيدلتي المتحدة (ش.م.ع) البيانات المالية للسنة المنتهية في ٣١ ديسمبر ٢٠٢٤



تقرير مجلس الإدارة عن أعمال الشركة للسنة المنتهية في 31 ديسمبر 2024

بالنيابة عن مجلس الإدارة، أقدم لكم تقرير مجلس الإدارة للفترة المنتهية في 31ديسمبر 2024.

بلغت إير ادات التأمين للسنة المالية المنتهية في 31 ديسمبر 2024 مبلغ 606.9 مليون درهم إماراتي، مقارنة بمبلغ 566.2 مليون درهم إماراتي في العام الماضي، بزيادة قدر ها 7%يعود هذا النباين بشكل رئيسي إلى قطاع التأمين الفردي والتي تم تعويضها جزئيًا بانخفاض في قطاع تأمين التأمين الطبي، بينما حافظت الأعمال التجارية على ثباتها مقارنة بالعام الماضي. ترتبط الزيادة الكبيرة في مصاريف خدمات التأمين بنسبة 64% مقارنة بالعام الماضي بشكل أساسي بارتفاع المطالبات في قطاعي التأمين التجاري والفردي وذلك نتيجة العديد من الأحداث المتعلقة بالأحوال الجوية والتي أثرت سلبًا على الشركة في عام 2024، بعد احتساب استردادات إعادة التامين، تظهر نتيجة خدمات التامين صافى خسارة قدرها 88.6 مليون درهم إماراتي، مقارنة بمبلغ 32.6 مليون درهم إماراتي في العام الماضي. تعكس الأرقام المذكورة أعلاه أيضاً تأثير تعديلات إعادة التامين التي ذكرها مدققو الحسابات الخارجيون في تقريرهم للربع الثالث من عام 2024.

بعد احتساب إبرادات الاستثمار التي بلغت 18.5 مليون درهم إماراتي (مقابل 17.7 مليون درهم إماراتي في عام 2023)، ودخل/نفقات التمويل والنفقات التشغيلية الأخرى، بلغ صافي الخسارة قبل الضريبة 71.8 مليون درهم إماراتي مقارنة بـ 17.4 مليون درهم إماراتي في العام السابق. وبعد الأخذ في الاعتبار التأثير الإيجابي لضريبة دخل الشركات نتيجة للخسائر التجارية، بلغ صافي الخسارة بعد الضريبة 64.4 مليون درهم إماراتي (مقابل 17.4 مليون درهم إماراتي في عام 2023)

فيما يلي أبرز المؤشرات المالية الرئيسية لتقديم رؤية أوضح وأعمق:

الاتجاهات المالية الرئيسية	31	ديسمير	الزياد	ة / (النقصان)
(بالآلاف الدراهم)	2024	2023	ميلغ	%
إيرادات التأمين	606,962	566,162	40,800	7%
نفقات خدمات التأمين	-919,445	-560,594	-358,851	-64%
صافي الاسترداد من عقود إعادة التأمين	223,884	-38,200	262,084	686%
نتيجة خدمات التأمين	-88,599	-32,632	-55,967	-172%
صافي دخل الاستثمار	18,461	17,710	751	4%
صافي دخل (نفقات) التمويل	-1,896	-2,072	176	8%
النفقات التشغيلية الأخرى	217	-438	655	150%
صافي الخسارة قبل الضريبة	-71,817	-17,432	-54,385	-312%
ضريبة الدخل	7,413	-	7,413	100%
صافي الخسارة بعد الضريبة	-64,404	-17,432	-46,972	-269%

نظرة مستقبلية

خلال الأشهر القليلة الماضية، شهدت شركة فيدلتي المتحدة عملية إعادة هيكلة شاملة بقيادة الإدارة الجديدة، وقد تم تحقيق تقدم جيد حتى الآن، ولكن لا يزال هناك الكثير قيد التنفيذ وسيتم إنجازه خلال عام ٢٠٢٥.

تركزت الجهود الأساسية على تحقيق نتائج اكتتاب متميزة مع الحفاظ على النمو المستدام. وسيساعد ذلك على تحسين محفظة الشركة من خلال توسيع نطاق التوزيع والاستفادة من المنتجات الجديدة وتعزيز التواصل مع شركاء الأعمال. وبالنظر إلى نمط اكتساب إيرادات أقساط التأمين على مدار فترة وثيقة التامين، ستظهر هذه الجهود نتائج إيجابية بشكل تدريجي مع مرور الوقت.



info@fidelityunited.ae



ستواصل فيدلتي المتحدة جهودها لتعزيز خدمات العملاء وتقوية الروابط مع شركانها، مع العمل بطرق مبتكرة لتلبية متطلبات العملاء في سوق

يعرب مجلس الإدارة عن تقته في قدرة فيدلتي المتحدة على الخروج من الوضع الحالي أكثر قوة وتحقيق نتائج مربحة في عام 2025. يَتَقَدَمُ مجلس الإدارة بالشكر والتقدير لجميع عملاننا وشركاننا على تقتهم المستمرة في فيدلتي المتحدة، مما يعزز صورتنا كشريك تأمين موثوق به. كما يتوجه المجلس بالشكر إلى جميع موظفينا على تفانيهم الراسخ وجهودهم الدؤوبة.

> رئيس مجلس الإدارة 24 مارس 2025



جرانت ثورنتون للمحاسبة والمراجعة المحدودة (فـرع دبـي)

مكتب رقم 302 و 303 و 308 مركز دبي التجاري، مبنى رقم 5، الطابق الثالث دبي، الإمارات العربية المتحدة

> ص.ب.۱٦۲۰ هـ: ۳۸۸۹۹۲۰ (٤) ۴۹۷۱ ف: ۳۸۸۹۹۱۰ (٤) ۴۸۸۹۹۱۰ www.grantthornton.ae

> > تقرير مدقق الحسابات المستقل إلى إلى السادة مساهمي شركة التأمين فيدلتي المتحدة (ش.م.ع) تقرير حول تدقيق البيانات المالية

> > > لر أي

لقد قمنا بتدقيق البيانات المالية لشركة التأمين فيدلتي المتحدة (ش.م.ع) ("الشركة")، والتي تثألف من بيان المركز المالي كما في ٣١ ديسمبر ٢٠٢٤ وكذلك بيان الأرباح أو الخسائر وبيان الدخل الشامل وبيان التغيرات في حقوق ملكية المساهمين وبيان التدفقات النقدية للسنة المنتهية في ذلك التاريخ، بالإضافة إلى إيضاحات حول البيانات المالية، بما في ذلك معلومات عن السياسات المحاسبية الهامة.


برأينا، إن البيانات المالية المرفقة تعبر بصورة عادلة، من جميع الجوانب الجوهرية، عن المركز المالي للشركة كما في ٣١ ديسمبر ٢٠٢٤ وأدائها المالي وتدفقاتها النقدية للسنة المنتهية في ذلك التاريخ وفقاً لمعابير المُحاسبة الدولية للتقارير المالية الصادرة عن مجلس معايير المحاسبة الدولية.

أساس إبداء الرأي

لقد قمنا بتنفيذ أعمال التدقيق وفقاً لمعايير التدقيق الدولية. إن مسؤولياتنا طبقاً لتلك المعايير موضحة بمزيد من التفاصيل في فقرة "مسؤوليات مدقق الحسابات عن تدقيق البيانات المالية" في تقرير نا. إننا مسئقلون عن الشركة وفقاً لقواعد الأخلاقيات المهنية الدولية للمحاسبين (بما في ذلك المعايير الدولية الدولية للمحاسبين (بما في ذلك المعايير الدولية للاستقلالية)، بالإضافة إلى المتطلبات الأخلاقية ذات الصلة بتدقيقنا البيانات المالية بدولة الإمارات العربية المتحدة، وقد استوفينا مسؤولياتنا الأخلاقية الأخرى وفقاً لهذه المتطلبات والقواعد الأخلاقية. إننا نعتقد أن أدلة التدقيق التي حصلنا عليها كافية ومناسبة لتقديم أساس لإبداء رأينا.

التأكيد على أمر

نود أن نلفت الانتباه إلى الإيضاح رقم ٢٨ حول البيانات المالية، والذي يُبين أن الشركة، كما في ٣١ ديسمبر ٢٠١٤، لم تستوف متطلبات الحد الأدنى لرأس المال بمبلغ ١٠٠ مليون درهم إماراتي ومتطلبات ملاءة رأس المال بمبلغ ١٠٠ مليون درهم إماراتي ومتطلبات الحد الأدنى لمبلغ الضمان بمبلغ ٣٢ مليون درهم إماراتي، وكان لدى الشركة عجز في هامش ملاءة متطلبات ملاءة رأس المال بقيمة ١٥٥١ مليون درهم إماراتي (٣١ ديسمبر ٢٠٢٣: ٥٠١ مليون درهم إماراتي). علاوة على ذلك، لدي الشركة خسائر متراكمة قيمتها ٩٤، مليون درهم إماراتي في ٣١ ديسمبر ٢٠٢٤ (٣١ ديسمبر ٣١، ٣٦ مليون درهم إماراتي. وعليه، ديسمبر ٣١ مليون درهم إماراتي. وعليه، تشير هذه الظروف إلى وجود عدم يقين جوهري قد يثير شكوكاً جوهرية حول قدرة الشركة على مواصلة اعمالها وفقاً لمبدأ الاستمرارية، حيث وافق مجلس الإدارة على خطة لمبدأ الاستمرارية، حيث وافق مجلس الإدارة على خطة تعافي الملاءة المالية والتي ستُقدّم إلى مصرف الإمارات الملاءة المالية على المتحدة المركزي. إن رأينا غير معدل بهذا الشأن.



إلى إلى السادة مساهمي شركة التأمين فيدلتي المتحدة (ش.م.ع)

تقرير حول تدقيق البيانات المالية (تابع)

أمور التدقيق الرنيسية

إن أمور التدقيق الرئيسية هي تلك الأمور التي تعتبر، وفقاً لتقديرنا المهني، الأكثر أهمية بالنسبة لتدقيقنا البيانات المالية العام الحالي. وقد تم التعامل مع تلك الأمور في سياق تدقيقنا البيانات المالية ككل، وعند تكوين رأينا بشأنها، علماً بأننا لا نبدى رأياً منفصلاً عن هذه الأمور.

كيفية تتاؤل أمر التدقيق الرنيسي في سياق تدقيقنا

أمر التدقيق الرنيسي

تقييم التزامات عقود التأمين وأصول عقود إعادة التأمين والتزامات عقود إعادة التأمين

كما في ٣١ ديسمبر ٢٠٢٤، تم تقييم التزامات عقود التأمين وأصول والتزامات عقود إعادة التأمين لدى المشركة بقيمة ٢٩٥,٥٣ مليون درهم إماراتي، و٣٨٨ مليون درهم إماراتي، و٣٨٨ مليون درهم إماراتي على التوالي، كما هو مُبيِّن في الإيضاح رقم ٩ حول البيانات المالية.

ينطوي تقييم التزامات عقود التأمين وأصول عقود التأمين وأصول عقود التأمين والتزامات عقود إعادة التأمين والتزامات عقود إعادة التأمين على أحكام وتقديرات هامة ولاسيما فيما يتعلق بتقدير القيمة الحالية للتدفقات النقدية المستقبلية وإمكانية تطبيق نهج تخصيص الأقساط وتقدير التزامات المكلدة.

تتضمن هذه التدفقات النقدية والالتزامات في المقام الأول تحديد مقبوضات الأقساط المتوقعة والتكلفة النهائية المتوقعة للمطالبات وتخصيص التدفقات النقدية للاستحواذ على عقود التأمين والتي تقع ضمن حدود العقد.

يتضمن احتساب هذه الالتزامات تقديرات جوهرية والاستعانة بخبراء التقييم الاكتواري للتأكد من مدى ملاءمة المنهجية والافتراضات والبيانات المستخدمة لتحديد التدفقات النقدية المستقبلية المقدرة ومدى ملاءمة معدلات الخصم المستخدمة لتحديد القيمة الحالية لهذه التدفيات النقدية.

هذا ونظراً لجميع العوامل المبينة أعلاه، نعتبر أن تقييم التزامات عقود التأمين وأصول عقود إعادة التأمين، والتزامات عقود إعادة التأمين أحد أمور التدقيق الرئيسية.

لقد قمنا بتنفيذ الإجراءات التالية بالتعاون مع خبراء لدينا مختصين في التقييم الاكتواري:

- فهم وتقييم هذه العملية وتصميم الضوابط الرقابية الموضوعة لتحديد قيمة التزامات عقود التأمين وأصول عقود إعادة التأمين والتزامات عقود إعادة التأمين؛
- تقييم كفاءة وقدرات وموضوعية الخبير الاكتواري المكلف من قبل الإدارة؛
- اختبار اكتمال البيانات المستخدمة وبناء على نظام العينة، تم اختبار دقة وملاءمة تلك البيانات المستخدمة في تحديد التدفقات النقدية المستقبلية؛
- تقييم مدى ملاءمة منهجية العمل والافتراضات الهامة، بما فيها تعديل المخاطر وتقييم مدى إمكانية تطبيق نهج تخصيص الاقساط ومعدلات الخصم والمصروفات المدرجة ضمن التدفقات النقدية للوفاء بالعقود المعنية. كما تضمنت هذه الإجراءات مراعاة مدى معقولية الافتراضات مقارنة بالتجارب الفعلية السابقة ومدى ملاءمة الأحكام المطبقة في هذا الشأن؛
- قمنا، بشكل مستقل، بإعادة إجراء عملية الاحتساب لتقييم الدقة الحسابية لالتزامات عقود إعادة التأمين وأصول عقود إعادة التأمين وذلك بخصوص فنات أعمال محددة، مع إيلاء تركيز خاص على أكبر الاحتياطيات قيمة وأكثرها من حيث عدم اليقين؛
- تقییم وفحص عملیة احتساب مخصص خسائر الائتمان المتوقعة والافتراضات والأحكام الهامة المستخدمة؛
- وتقييم مدى كفاية الإفصاحات الواردة في البيانات المالية مقارنة بمتطلبات معايير المُحاسبة الدولية للتقارير المُحاسبة.

تقرير مدقق الحسابات المستقل إلى الى السادة مساهمي شركة التأمين فيدلتي المتحدة (ش.م.ع) تقرير حول تدقيق البيانات المالية (تابع)

أمور التدقيق الرنيسية (تابع)

(6. /	
أمر التدقيق الرئيسي	كيفية تَناوُل أمر التدقيق الرئيسي في سياق تدقيقنا
تقييم الاستثمارات العقارية	
تمتلك الشركة استثمارات عقارية مقاسة بموجب نموذج القيمة العائلة بقيمة ٤٦,٥٥ مليون درهم إماراتي كما في ٣١ ديسمبر ٢٠٢٤ (٢٠٢٣: ٤٦,٦٣ مليون درهم إماراتي) على التوالي، على النحو المبين في الإيضاح رقم ٦ حول البيانات المالية. قامت الإدارة بتكليف خبراء تقييم خارجيين مستقلين لتحديد القيمة العادلة للاستثمارات العقارية. إن تقييم الإستثمارات العقارية، على النحو المبين بالتقصيل في الإيضاح رقم ٦، يتطلب وضع أحكام وتقديرات هامة من جانب كل من الإدارة وخبراء التقييم الخارجيين	تضمنت إجراءات الندقيق التي قمنا بتنفيذها عدة أمور، من بينها ما يلي: • فهم عملية تحديد القيمة العادلة للاستثمارات العقارية؛ • تقييم كفاءة وقدرات وموضوعية خبراء التقييم الخارجيين المستقلين المكلفين من قبل الإدارة؛ • مراجعة نطاق عمل خبير التقييم الخارجي المكلف به من قبل الشركة لمعرفة ما إذا كان ذلك نطاق التقييم كافيأ لأغراض التدقيق؛ • التحقق من مدى دقة واكتمال وملاءمة البيانات المستخدمة للتوصل إلى القيم العادلة؛
المستقلين. ومن ثم، اعتبرنا هذا الأمر أحد أمور التدقيق الرئيسية.	 تقييم المنهجية المنتبعة ومدى ملائمة الافتراضات المستخدمة عند تحديد القيمة العادلة؛
	• مطابقة نتائج التقييمات مع المبالغ المسجلة في البيانات

المعلومات الأخرى

إن مجلس الإدارة وإدارة الشركة مسؤولون عن المعلومات الأخرى. تتضمن المعلومات الأخرى المعلومات الواردة في تقرير مجلس الإدارة، ولكنها لا تتضمن البيانات المالية وتقريرنا التدقيقي بشأنها.

وتقييم مدى كفاية الإفصاحات الواردة في البيانات المالية مقارنة بمتطلبات معايير المحاسبة الدولية للتقارير المالية.

إن رأينا حول البيانات المالية لا يشمل المعلومات الأخرى، وبالتالي فإننا لا نعبر عن أي شكل من أشكال التأكيد بشأنها.

فيما يتعلق بتدقيقنا البيانات المالية، تنحصر مسؤوليتنا في الاطلاع على المعلومات الأخرى المحددة أعلاه، وعند القيام بذلك نضع في الاعتبار ما إذا كانت المعلومات الأخرى غير متسقة بصورة جوهرية مع البيانات المالية أو ما وصل إليه علمنا أثناء التدقيق أو ما إذا اتضح وجود أي أخطاء جوهرية بها. استناداً إلى الأعمال التي قمنا بها بشأن المعلومات الأخرى التي حصلنا عليها قبل تاريخ تقرير مدقق الحسابات، إذا تبين لنا وجود أخطاء جوهرية في هذه المعلومات الأخرى، فإنه يتعين علينا الإبلاغ عن هذا الأمر. ليس لدينا ما يستوجب الإبلاغ عنه في هذا الشأن.



إلى إلى السادة مساهمي شركة التأمين فيدلتي المتحدة (ش.م.ع)

تقرير حول تدقيق البيانات المالية (تابع)

مسؤوليات الإدارة ومسؤولي الحوكمة عن البيانات المالية

إن الإدارة مسؤولة عن إعداد وعرض هذه البيانات المالية بصورة عادلة وفقاً لمعايير المحاسبة الدولية للتقارير المالية الصادرة عن مجلس معايير المحاسبة الدولية وإعدادها وفقاً للأحكام ذات الصلة من النظام الأساسي للشركة والمرسوم بقانون اتحادي لدولة الإمارات العربية بقانون اتحادي لدولة الإمارات العربية المتحدة رقم (٣٢) لسنة ٢٠٢١، والمرسوم بقانون اتحادي لدولة الإمارات العربية المتحدة المركزي المتحدة رقم (٢٥) لسنة ٢٠١٤ بشأن التعليمات المالية لشركات التأمين، وعن الرقابة الداخلية التي تعتبرها الإدارة ضرورية لإعداد بيانات مالية خالية من الأخطاء الجوهرية، سواء الناتجة عن الاحتيال أو الخطأ.

عند إعداد البيانات المالية، تتحمّل الإدارة مسؤولية تقييم قدرة الشركة على مواصلة أعمالها على أساس مبدأ الاستمرارية مع الإفصاح متى كان ذلك مناسباً، عن الأمور المتعلقة بمبدأ الاستمرارية وتطبيق مبدأ الاستمرارية المحاسبي ما لم تعتزم الإدارة تصفية الشركة أو إيقاف عملياتها أو لم يكن لديها بديل واقعي سوى ذلك. يتحمل مسؤولو الحوكمة مسؤولية الإشراف على عملية إعداد التقارير المالية للشركة.

مسؤوليات مدقق الحسابات عن تدقيق البيانات المالية

تتمثل أهدافنا في الحصول على تأكيد معقول بأن البيانات المالية ككل خالية من الأخطاء الجوهرية الناتجة عن الاحتيال أو الخطأ، وإصدار تقرير مدقق الحسابات الذي يتضمّن رأينا. إن التأكيد المعقول يمثّل درجة عالية من التأكيد، إلا أنه ليس ضماناً بأن عملية التدقيق وفقاً لمعايير التدقيق الدولية سوف تكشف دوماً عن الأخطاء الجوهرية في حال وجودها. يُمكن أن تنشأ الأخطاء عن الاحتيال أو الخطأ وتعتبر هذه الأخطاء جوهرية إذا كان من المتوقع بصورة معقولة أن تؤثر بصورة فردية أو مجتمعة على القرارات الاقتصادية للمستخدمين والتي يتم اتخاذها على أساس هذه البيانات المالية.

كجزء من التدقيق وفقاً لمعايير التدقيق الدولية، نقوم بوضع أحكام مهنية مع اتباع مبدأ الشك المهني خلال عملية التدقيق. كما قمنا بما يلي:

- تحديد وتقييم مخاطر الأخطاء الجوهرية في البيانات المالية، الناتجة عن الاحتيال أو الخطأ، وتصميم وتنفيذ إجراءات تدقيق ملائمة لتلك المخاطر، وكذلك الحصول على أدلة تدقيق كافية ومناسبة لتقديم أساس لإبداء رأينا. إن مخاطر عدم اكتشاف الأخطاء الناتجة عن الاحتيال تكون أعلى مقارنة بمخاطر عدم اكتشاف الأخطاء الناتجة عن الخطأ؛ وذلك نظراً لأن الاحتيال قد ينطوي على تواطؤ أو تزوير أو حذف متعمد أو تحريف أو تجاوز الرقابة الداخلية.
- فهم نظام الرقابة الداخلية ذات الصلة بعملية التدقيق بغرض تصميم إجراءات تدقيق مناسبة للظروف، وليس بغرض إبداء رأي عن مدى فعالية الرقابة الداخلية للشركة.
- تقييم ملاءمة السياسات المحاسبية المستخدمة ومدى معقولية التقديرات المحاسبية والإفصاحات ذات الصلة المقدمة من قيل الإدارة.
- التحقق من ملاءمة استخدام الإدارة لأساس مبدأ الاستمرارية المحاسبي وتحديد ما إذا كان هناك عدم يقين جوهري، استناداً إلى أدلة التدقيق التي حصلنا عليها، فيما يتعلق بالأحداث أو الظروف التي قد تثير شكاً جوهرياً حول قدرة الشركة على مواصلة أعمالها على أساس مبدأ الاستمرارية. وفي حال خلصنا إلى وجود عدم يقين جوهري، فإنه يتعين علينا افت الانتباه، في تقرير مدقق الحسابات، إلى الإفصاحات ذات الصلة الواردة في البيانات المالية أو نقوم بإصدار رأي معدل في حالة كانت هذه الإفصاحات غير كافية. تستند استنتاجاتنا إلى أدلة التدقيق التي حصلنا عليها حتى تاريخ تقرير مدقق الحسابات. ومع ذلك، قد تتسبب الأحداث أو الظروف المستقبلية في توقف الشركة عن مواصلة أعمالها على أساس مبدأ الاستمرارية.
- تقييم عرض البيانات المالية وهيكلها ومحتواها بشكل عام، بما في ذلك الإفصاحات، وتقييم ما إذا كانت البيانات المالية تعرض المعاملات والأحداث ذات الصلة بما يحقق طريقة العرض العادلة.



إلى السادة مساهمي شركة التأمين فيدلتي المتحدة (ش.م.ع)

تقرير حول تدقيق البيانات المالية (تابع)

مسؤوليات مدقق الحسابات عن تدقيق البيانات المالية (تابع)

نتواصل مع مسؤولي الحوكمة بشأن عدة أمور من بينها نطاق أعمال التدقيق والإطار الزمني المحدد لها ونتائج التدقيق الهامة، بما في ذلك أي أوجه قصور جوهرية في نظام الرقابة الداخلية التي يتم تحديدها أثناء أعمال تدقيقنا.

كما نقدم امسؤولي الحوكمة ما يفيد بأننا قد امتثانا لقواعد السلوك المهني المتعلقة بالاستقلالية، حيث نتواصل معهم وإبلاغهم حول كافة العلاقات وغيرها من الأمور التي يُعتقد أنه من المحتمل أن يكون لها تأثيراً معقولاً على استقلاليتنا والضوابط والضمانات ذات الصلة، حيثما كان ذلك ملائماً.

من خلال الأمور التي يتم التواصل بشأنها مع مسؤولي الحوكمة، نقوم بتحديد تلك الأمور التي كانت أكثر أهمية بالنسبة لتدقيقنا البيانات المالية للسنة الحالية، وبالتالي نشير إليها كأمور التدفيق الرئيسية. نقوم بالإفصاح عن هذه الأمور في تقريرنا الخاص بالتدفيق ما لم يحظر القانون أو اللوائح التنفيذية الإفصاح العلني عنها أو عندما نقرر، في ظروف نادرة للغاية، أنه لا ينبغي الإبلاغ عن أمر ما في تقريرنا وذلك في حال كان من المتوقع أن يؤدي هذا الإفصاح إلى عواقب سلبية تفوق المنفعة العامة التي من الممكن تحقيقها من جراء هذا الإفصاح.

تقرير حول المتطلبات القانونية والتنظيمية الأخرى

وفقاً لما يقتضيه المرسوم بقانون اتحادي لدولة الإمارات العربية المتحدة رقم (٣٢) لسنة ٢٠٢١، فإننا نفيد بما يلى:

- أننا قد حصلنا على كافة المعلومات والإيضاحات التي نعتبرها ضرورية لأغراض تدقيقنا؛
- تم إعداد البيانات المالية، من كافة الجوانب الجوهرية، بما يتوافق مع الأحكام المعمول بها من المرسوم بقانون اتحادي لدولة الإمارات العربية المتحدة رقم (٣٢) لسنة ٢٠٢١؛
 - ٣) احتفظت الشركة بدفاتر محاسبية منتظمة وفقاً للمبادئ المحاسبية المطبقة؛
 - ٤) تتوافق المعلومات المالية الواردة في تقرير مجلس الإدارة مع ما جاء في الدفاتر المحاسبية للشركة؛
- كما هو مبين في الإيضاح رقم ٧ حول البيانات المالية، استثمرت الشركة في أوراق مالية خلال السنة المنتهية في
 ٣١ ديسمبر ٢٠٢٤؛
- ٢) يبين الإيضاح رقم ٢٤ حول البيانات المالية المعاملات الجوهرية مع الأطراف ذات العلاقة، والشروط التي بموجبها تم تنفيذ هذه المعاملات؛
- ٧) تجاوزت الخسائر المتراكمة للشركة ٥٠٪ من رأس مالها كما في ٣١ ديسمبر ٢٠٢٤. من أجل الامتثال لأحكام المادة ٣٠٩ من المرسوم بقانون اتحادي رقم (٣٢) لمنة ٢٠٢١، يتعين على مجلس الإدارة الدعوة إلى اجتماع الجمعية العمومية خلال ثلاثين (٣٠) يوماً من تاريخ نشر البيانات المالية، ويتعين عقد هذا الاجتماع خلال ثلاثين (٣٠) يوماً من تاريخ الدعوة. يتعين على السادة المساهمين أن يتخذوا قرارهم خلال هذا الاجتماع بشأن إما مواصلة عمليات الشركة أو حلها قبل انتهاء مدتها المحددة. باستثناء ما سبق، وبناء على المعلومات التي أتيحت لنا، لم يسترع انتباهنا ما يجعلنا نعتقد أن الشركة قد خالفت، خلال السنة المالية المنتهية في ٣١ ديسمبر ٢٠٢٤، أياً من الأحكام ذات الصلة من المرسوم بقانون اتحادي رقم (٣١) لسنة ٢٠١١ أو النظام الأساسي للشركة، على وجه قد يكون له تأثير جوهري على أنشطة الشركة أو مركزها المالي كما في ٣١ ديسمبر ٢٠٢٤.
- ٨) يبين الإيضاح رقم ٢٢ حول البيانات المالية المساهمات الاجتماعية المقدمة خلال السنة المنتهية في ٣١ ديسمبر
 ٢٠٢٤.



إلى السادة مساهمي شركة التأمين فيدلتي المتحدة (ش.م.ع)

تقرير حول المتطلبات القانونية والتنظيمية الأخرى (تابع)

وفقاً لما يقتضيه المرسوم بقانون اتحادي لدولة الإمارات العربية المتحدة رقم (٤٨) لسنة ٢٠٢٣، فإننا نفيد بأننا قد حصلنا على جميع المعلومات والإيضاحات التي نعتبر ها ضرورية لغرض تدقيقنا.

جرائت شورنسون

د. أسامة رشدي البكري المنامة رشدي البكري

سجل مدققي الحسابات رقم: 970 نبي، الإمارات العربية المتحدة

۲۸ مارس ۲۰۲۵

7.75	7.71	ايضاحات	
در هم إماراتي	درهم إماراتي		
در ہم ہدر ہی	عربم بحربي		الأصول
11,777,817	4,717,111	•	ممتلكات ومعدات
27,779,999	\$7,007,999	٦	استثمار ات عقارية
100,944,1.4	101,074,.70	v	أصول مالية بالتَّيمة العادلة من خلال الأرباح أو الخسائر
117,01,111	177,977,16.	Y	أصول مالية بالقيمة العادلة من خلال الدخل الشامل الآخر
117,4.1,17	\$0.,477,77.	٩	أصول عقود إعادة التأمين
1,079,797	٧,٣١٩,٧٠٠	1.	مصروفات مدفوعة مقدما واصول اخرى
1.,,	1 . , ,	11	ودائع قانونية إلزامية
7,177,78.	AA1,A79	\$-3	ذم مدینهٔ اُخری
	V,£17,A1V	79	اصل الضريبة المزجلة
77,774,704	11,971,7.7	14	ارصدة مصرفية ومبالغ نقدية
777,779,.75	AT7,110,. YT	•	إجمالي الأصول
		•:(•
			حقوق الملكية والالتزامات
			حقوق الملكية
17.,,	17.,,	15	رأس المال
1, 470, 290	1, 470, £90	1 £	احتياطي قانوني إلزامي
£ £ Y, 0 Y £	ttV,oYt	10	احتياطي عام
٤,٨٠٢,٠٢٦	7,11.,947	17	احتياطي إعادة التأمين
			التغير المتراكم في القيمة العادلة للاستثمارات بالقيمة العادلة
٣,٩٨٨,٩١٠	16,119,107		من خلال الدخل الشامل الأخر
(٣٦,٣٠٣,١٣٩)	(91,011,111)	-	خسائر مُتراكمة
174,71.,417	AA, 777, 7A.	~	إجمالي حقوق الملكية
		5 2	
			الالتزامات
5,585,777	4,741,444	1.4	مكافأت فهاية الخدمة للموظفين
£70,£91,077	240,027,279	٩	التزامات عقود التأمين
0, 2 2 7, 2 . 0	4,4.0,144	٩	التزامات عقود إعادة التأمين
-	4,.04,9.1	44	التزام الضريبة المؤجلة
	Y . , ,	14	قروض مصرفية
7,147,0.0	0,76.,617	۲.	التزامات الإيجار
17,780,889	14,177,944	. 71	ذمم داننة أخرى
£99, ٣0A, Y£A	V £ V , A 0 Y , T £ 7	::: 	إجمالي الالتزامات
757,779,.78	841,110,.17	50 50	إجمالي حقوق الملكية والالتزامات

تم اعتماد هذه البيانات المالية والمصادقة على إصدارها بتاريخ ٢ مارس ٢٠٢٥ من قبل مجلس الإدارة والتوقيع عليها نيابة عنهم من قبل:

رنيس مجلس الإدارة

الرنيس التنفيذي



	إيضاحات	Y . Y £	7.78
	3725	درهم إماراتي	درهم إماراتي
إير ادات التأمين		7.7,977,009	٥٦٦,١٦٢,٠٦٦
مصىروفات خدمة التأمين	**	(919, 110, 7.9)	(07.,098, 5)
نتائج خدمة التأمين قبل عقود إعادة التأمين المحتفظ بها	-	(17, £ 17, . 0 .)	0,017,717
تخصيص أقساط إعادة التأمين		(774,747,.79)	(٣١١,٣١١,٩١٩)
مبالغ قابلة للاسترداد من إعادة تأمين المطالبات المتكبدة		0 £ 1,777,1 £ £	YYT,111,YX1
صافى المصروفات من عقود إعادة التأمين المحتفظ بها	•	YYT, AA£, 1.0	(٣٨,٢٠٠,١٣٣)
نتائج خدمة التامين	-	(11,091,910)	(٣٢,٦٣٢,٣٦٧)
مصروفات تمويل التأمين لعقود التأمين الصادرة	**	(7,711,779)	(٦,٧٧٣,٦٦٢)
إيرادات تمويل إعادة التأمين لعقود إعادة التأمين المحتفظ بها	44	\$, 10, 7.9	٤,٧٠١,٩٦٩
صافي مصروفات تمويل التأمين	-	(1,490,441)	(٢,٠٧١,٦٩٣)
صاقي إيرادات الاستثمار	22	11,67.,407	17,71.,115
مصروفات تشغيلية أخرى	7 6	•	(090,747)
إيرادات تشغيلية أخرى	50	Y14,£.7	104,744
الخسائر قبل خصم الضريبة	5.	(٧1,٨١٦,٥٥٣)	(14,571,971)
رصيد ضريبة الدخل	79	٧,٤١٢,٨١٧	_
خسائر السنة بعد خصم الضريبة		(7 £, £ . ٣, ٧٣٦)	(14,581,987)
خسارة السهم الأساسية والمخقضة	. 14	(*,٤٠٣)	(٠,١٠٩)

	۲.۲۳	Y . Y £		
	در هم إماراتي	درهم إماراتي	إيضاحات	w.
((17,571,977)	(74,4.7,477)		خسائر السنة بعد خصم الضريبة
				الدخل الشامل الآخر:
				بنود لن يُعلا تصنيفها لاحقاً إلى الأرباح أو الخسائر:
				صافي النغير في القيمة العادلة لاستثمارات حقوق الملكية المصنفة
	10,075, 1	11,500,7	٧	بالقيمة العادلة من خلال الدخل الشامل الأخر - بعد خصم الضريبة
	10,088,8	11,000,7		إجمالي الدخل الشامل الآخر للسنة
	(1,494,777)	(17, . 14, 177)	98 rv	إجمالي الخسائر الشاملة للسنة

شركة التأمين فيدلتي المتحدة (ش.م.ع) بيان التغيرات في حقوق ملكية المساهمين للسنة المنتهية في ٣٠ ديسمبر ٢٠٠٤

الرصيد في ٣١ ديسمبر ٢٠٠٤	14.,,	1,440,590	\$ £ V , O Y £	7,16.,9/7	16,019,007	(96,041,141)	۸۸,۲٦٢,٦٨٠
الدخل الشامل الآخر			•	ı	(V,0Y£,70£)	V,07£,70£	
الفحوّل إلى الخسائر المتر اكمة من بيع أدوات مرّد علام المتراكمة من يلع أدوات							
المُحوّل إلى احتياطي إعادة التأمين			•	1,444,91.	,	(1,444,91.)	•
إجمالي الإيرادات/(الخسائر) الشاملة للسنة	•	•		•	14,400,7	(15,5.4,477)	(17,.64,177)
الدخل الشامل الأخر للسنة	•	•			14,400,7		14,400,1
خسائر السنة بعد خصم الضريبة	•	•	•	•		(75,6.4,777)	(76,6.7,477)
الرصيد في ١ يناير ٢٠٧٤	11.,,	1,440,590	140,0XE	£, A. Y, . YY	4,911,	(41, 4. 4, 144)	146,41.,417
الرصيد في ٢٠١ ديسمير ٢٠٢٣	17.,,	1,50,590	340,433	٤,٨٠٢,٠٢٦	۲,٩٨٨,٩١٠	(41,4.4,144)	145,41.,417
الدخل الشامل الأخر	1		•	1	(٩٥٨,٦٤٣)	904,757	
المُحوّل إلى الحُسائر المقر اكمة من بيع أدوات حقّو ق ملكية مصنفة بالقيمة العادلة من خلال							
المُحوّل إلى احتياطي إعادة التأمين	Ē		ī	1,417,70.	1	(1,117,70.)	1
إجمالي الإير ادات/(الخسائر) الشاملة للسنة					11,079,.40	(15,577,774)	(1, 494, 177)
الدخل الشامل الأخر للسنة		1			11,079,.00	4,910,110	10,072,4
خسائر السنة		r.	1	1		(14,571,977)	(14,571,977)
الرصيد المعدل كما في ١ يناير ٢٠٢٣	17.,,	1,50,290	370,433	٢,٩٨٩,٣٧٦	(7,711,541)	(177, 7.4, . 24
معدران عند التطبيق الاولي للمعيار الدولي للتفارير المالية رقم ١٧	I.	w	•	•		(٣,٩٠٧,٦٧٦)	(٣,٩.٧,٦٧٦)
الرصيد في ١ يتاير ٣٠٢٣، كما أدرج سايقاً	11.,,	1,440, 290	370,733	7,949,577	(7,77,177,7)	(11,,40,114)	12.,110,472
	رأس الممال در هم إماراتي	احتياطي قانق ني إلزامي درهم إماراتي	احتواطی عام درهم إساراتی	احتباطی إعادة التأمین درهم إماراتی	التغير المتراكم في القيمة العادلة الاستثمارات بالقيمة العادلة من خلال الدخل الشامل الآخر درهم إماراتي	خسائر متراكمة درهم إماراتي	اجمالي حقوق الملكية درهم إماراتي

تشكل الإيضاحات التفسيرية المرفقة من ١ إلى ٢٠ جزءاً لا يتجزأ من هذه البيانات المالية.

7.77	7.75	ايضاحات	
رهم إماراتي		••	
	5.55 € 6.5 ± 25.5 € 7.5 ± 7.5 ± 25.5 ± 7.5 ± 25.5 ± 7.5 ± 25.5 ±		التدفقات النقدية الناتجة من الأنشطة التشغيلية
(17,571,977)	(٧١,٨١٦,٥٥٣)		الخسائر قبل خصم الضريبة
a waxaya taba a			تعديلات على:
0,877,099	7,901,777	٥	استهلاك ممتلكات ومعدات
271 79	V 4 V A A W A	Y	التغير في القيمة العادلة للاستثمارات بالقيمة العادلة من خلال الأرباح
۵۲۸,۰۲۹ (۱۸,۳۳۵,۳۵۹)		Y	أو الخسائر إير ادات الاستثمار
7,784, 8			بيرادات الاستمار مخصص خسائر الانتمان المتوقعة
YYY,107			مصروفات الفوائد على التزامات الإيجار
974,197		1.4	مخصص مكافآت نهاية الخدمة للموظفين
(٢٥,٨٥٩,٣١١)			التدفقات النقدية التشغيلية قبل التغيرات في رأس المال العامل
	(,)		
1767.88611	/Y4. Y1# YV41		التغيرات في رأس المال العامل: أصول عقود إعادة التأمين، بالصافى
(71,7.8,81) 177,481,097	[2]		اصول عقود التأمين، بالصافي التزامات عقود التأمين، بالصافي
(\$0 £ , 187			العرامات عود المامين، بالصاحي
1,771, Y			دام مدید. امری دم داننه آخری
۳۳,۲۸۲,۱۰۹			النقد (المستخدم في)/ الثاتج من العمليات
(757,7.0)	in There is the analysis and the second AND	١٨	مكافأت نهاية الخدمة المدفوعة للموظفين
TY,7TA,0.£	(11,174,174)		صافى النقد (المستخدم في)/الناتج من الأنشطة التشغيلية
-			التدفقات النقدية من الأنشطة الاستثمارية
(757,474)	(100,994)		التدفقات (فقدية من الإنسطة الإستنمارية
1.,,	1.,,		سرام مصطلح ومصالح صافى الحركة في الودائع الثابتة
			متحصلات من استبعاد استثمارات بالقيمة العادلة من خلال الدخل
9.,170,571	70,797,7.1		الشامل الأخر
(77, . 77,07 .)	(01,911,771)		شراء استثمارات بالقيمة العادلة من خلال الدخل الشامل الأخر
7,504,.99	` ٦,٦٢٤,٨٦٥		فوائد مقبوضية
			متحصلات من استبعاد استثمارات بالقيمة العادلة من خلال الأرباح أو
79,777,71A	14,449,004		الخسائر
(17,,010)	(11,101,711)		شراء استثمارات بالقيمة العادلة من خلال الأرباح أو الخسائر
9,79.,807	17,710,.07		توزيعات أرباح مستلمة من استثمارات بالقيمة العادلة من خلال الدخل الشامل الأخر
1,789,.7.	1,967,979		المسامل العمر إير ادات مقبوضة من استثمارات عقارية
(1,790,7.1)	٣٦,٨٩٣,٣٩٠		بير" صافي النقد الناتج من/(المستخدم في) الأنشطة الاستثمارية
(VYV 10V)	/W7 4 4 V . \		التدفقات النقدية الناتجة من الأنشطة التمويلية فاندة مدفوعة على التزامات الإيجار
(٧٢٧,١٥٧)	(٣٦٤,٩٢٠) ٢٠,٠٠٠,٠٠٠		قائده متفوعه على العرامات الإيجار قرض لأجل تم الحصول عليه
(٣,١٢٣,٤٤٦)	(1,017,.97)		فرص دجل نم المعطول في المساول المات الإيجار المات الإيجار المات الإيجار المات الإيجار المات الم
(٣,٨٥٠,٦٠٣)	14, . 44, 944		صافى النقد الناتج من/(المستخدم في) الأنشطة التمويلية
	174,771,771		عدي الله الله عن الاستعام عي الوست المحروب
YV, £97, T	(11, 407, 407)		صافى (النقص)/الزيادة في النقد وما يعادله
40,441,.04	`74,444,40%		النقد وما يعادله في بداية السنة
77,774,704	14,941,7.4	17	النقد وما يعادله في نهاية السنة
			معاملات غير نقدية غير مدرجة في التدفقات النقدية:
1,797,711	-27		معاملات عير تعديد عير مدرجه في التنطاق التعديد: إضافة إلى أصول حق الاستخدام والتزام الإيجار
(4,4.7,444)	_		رصاف ربي العنون عن المستقدام تسوية متعلقة بإنهاء تعاقدات أصول حق الاستقدام
(107,904)	-		تسوية متعلقة بإنهاء التزام الإيجار
A man man M			

تشكل الإيضاحات التفسيرية المرفقة من ١ إلى ٣٠ جزءاً لا يتجزأ من هذه البيانات المالية.

ا الوضع القانوني وأنشطة الشركة

شركة التأمين فيدلتي المتحدة (ش.م.ع) ("الشركة") هي شركة مساهمة عامة مسجلة في إمارة رأس الخيمة بموجب المرسوم الأميري رقم ٧٢/١٠ الصادر عن حاكم رأس الخيمة في ١٥ سبتمبر ١٩٧٦، والذي تم تعديله بموجب المرسوم الأميري رقم ٧٧/١٠ الصادر في ١٥ ديسمبر ١٩٧٧. وتم تسجيل الشركة في سجل شركات التأمين التابع لمصرف الإمارات العربية المتحدة المركزي برقم تسجيل

يقع مقر الشركة في دولة الإمارات العربية المتحدة، وقد غيّرت الشركة، خلال السنة المالية ٢٠٢٣، مقر عنوانها المسجل إلى أبوظبي في المكتب رقم ٢٠٤، مبنى بلوم سنترال، طريق المطار، المنهل، الطبية، ص. ب: ٧٢١ أبوظبي، الإمارات العربية المتحدة. إن الأسهم العادية الخاصة بالشركة مدرجة في سوق أبوظبي للأوراق المالية، بدولة الإمارات العربية المتحدة. يتمثل نشاط الشركة الرئيسي في مزاولة أعمال الاكتتاب في جميع أنواع التأمين العام والتأمين على الحياة. تزاول الشركة أعمالها من مركزها الرئيسي في دبي وفروعها في أبوظبي ورأس الخيمة والشارقة والفجيرة.

تم إعداد هذه البيانات المالية وفقاً لمتطلبات القوانين واللوائح المعمول بها، بما في ذلك المرسوم بقانون اتحادي لدولة الإمارات العربية المتحدة رقم (٣٢) لسنة ٢٠٢١.

أصدرت وزارة المالية بدولة الإمارات العربية المتحدة ("وزارة المالية") في ٩ ديسمبر ٢٠٢٦ المرسوم بقانون اتحادي رقم (٤٧) لسنة ٢٠٢٢ بشأن فرض ضريبة على الشركات والأعمال ("قانون ضريبة الشركات") من أجل سن نظام جديد لضريبة الشركات في دولة الإمارات العربية المتحدة. أصبح نظام ضريبة الشركات الجديد سارياً على الفترات المحاسبية التي بدأت في أو بعد ١ يونيو ٢٠٢٣. وحيث إن السنة المحاسبية للشركة تنتهي في ١٦ ديسمبر، فإن أول فترة ضريبية ستكون الفترة التي تبدأ في ١ يناير ٢٠٢٤. حتى ٣١ ديسمبر ٢٠٢٥.

إن الدخل الخاضع للضريبة الخاص بالمنشآت التي تقع ضمن نطاق أغراض نظام ضريبة الشركات لدولة الإمارات العربية المتحدة يخضع لمعدل ضريبي بنسبة ٩٪ على الأرباح الخاضعة للضريبة التي تتجاوز ما قيمته ٣٧٥,٠٠٠ درهم إماراتي. تكبّدت الشركة خسائر خاضعة للضريبة خلال السنة الحالية والتي اعترفت بموجبها بأصل الضريبة المؤجلة بقيمة ٧,٤١٢,٨١٧ درهم إماراتي. من المتوقع تحقيق أصل الضريبة المؤجلة هذا من خلال الأرباح المستقبلية الخاضعة للضريبة.

٢ تطبيق المعايير الدولية للتقارير المالية الجديدة والمُعدَّلة

المعايير الدولية للتقارير المالية الجديدة والمُعدَّلة والتقسيرات المطبقة في البيانات المالية

أصدر مجلس معايير المحاسبة الدولية المعايير والتفسيرات والتعديلات على المعايير الحالية ذات الصلة التالية:

تاريخ السريان	اسم المعيار	رقم المعيار
3	تعديلات على معيار المحاسبة الدولي رقم ١: الالتزامات غير المتداولة مع التعهدات	معيار المحاسبة الدولي
۱ بنابر ۲۰۲۶	وتصنيف الالتزامات كمتداولة أو غير متداولة.	رقم ۱
	تعديلات على معيار المحاسبة الدولي رقم ٧ بيان التدفقات النقدية والمعيار الدولي	معيار المحاسبة الدولي
۱ بنایر ۲۰۲۶	للتقارير المالية رقم ٧ الأدوات المالية: إفصاحات - ترتيبات تمويل الموردين	رقم ۷
	تعديلات على المعيار الدولي للتقارير المالية رقم ١٦ - عقود الإيجار في معاملات	المعيار الدولى للتقارير
۱ ینایر ۲۰۲۶	البيع وإعادة الاستئجار	المالية رقم ١٦

لم يكن لهذه المعايير أي تأثير جو هري على هذه البيانات المالية.

المعايير الصادرة ولكنها غير سارية بعد

تم الإفصاح أدناه عن تأثير المعايير والتفسيرات والتعديلات الجديدة الصادرة ولكنها غير سارية بعد حتى تاريخ إصدار البيانات المالية للشركة. تعتزم الشركة تطبيق هذه المعايير، حيثما ينطبق، عندما تصبح سارية.

تاريخ السريان	اسم المعيار	رقم المعيار
۱ يناير ۲۰۲۰	تعديلات على معيار المحاسبة الدولي رقم ٢١ - عدم إمكانية صرف العملات	معيار المحاسبة الدولي
ا يدير ١٠١٠	الأجنبية	رقم ۲۱
		المعيار الدولي للتقارير
۱ ینایر ۲۰۲۶	تعديلات على المعيار الدولي للتقارير المالية رقم ٩ والمعيار الدولي للتقارير المالية	المالية رقم ٩ والمعيار
ا پدایل ۱۰۱۰	تعديلات على المعيار الدولي للتقارير المالية رقم ٩ والمعيار الدولي للتقارير المالية رقم ٧ - تعديلات على طرق تصنيف الأدوات المالية وقياسها	الدولي للتقارير المالية
		رقم ∨ُ
۱ يناير ۲۰۲۷		المعيار الدولي للتقارير
ا يعاير ١٠١١	العرض والإفصاح في البيانات المالية	المالية رقم ١٨
۱ يناير ۲۰۲۷		المعيار الدولي للتقارير
ا يعاير ١٠١٧	الشركات التابعة دون مساءلة عامة: الافصاحات	المالية رقم ١٩

٣ بيان الامتثال للمعايير الدولية للتقارير المالية

يتم عرض هذه البيانات المالية للسنة المنتهية في ٣١ ديسمبر ٢٠٢٤ بالدرهم الإماراتي ("الدرهم إماراتي")، وهو العملة التشغيلية للشركة. تم إعداد هذه البيانات المالية وفقاً لمعايير المحاسبة الدولية للتقارير المالية الصادرة عن مجلس معايير المحاسبة الدولية ومنشالاً لمتطلبات المرسوم بقانون اتحادي لدولة الإمارات العربية المتحدة رقم (٣٢) لسنة ٢٠٢٦، والقانون الاتحادي لدولة الإمارات العربية المتحدة رقم (٤٨) لسنة ٢٠٢٣، والقانون الاتحادي لدولة الإمارات العربية المتحدة رقم (٤٨) لسنة ٢٠٢٣ بشأن تنظيم أنشطة التأمين وقرار مجلس إدارة هيئة التأمين رقم (٢٥) لسنة ٢٠١٤ المتعلق باللوائح المالية لشركات التأمين.

كما هو مُبيَّن في الإيضاح رقم ٢٨ حول البيانات المالية، لم تف الشركة، كما في ٣١ ديسمبر ٢٠٢٤، بمتطلبات الحد الأدنى لرأس المال البالغ قيمتها ١٠١ مليون درهم إماراتي ومتطلبات ملاءة رأس المال البالغ قيمتها ١٠١ مليون درهم إماراتي ومتطلبات الحد الأدنى لمبلغ الضمان البالغ قيمتها ٢٧ مليون درهم إماراتي، وكان الشركة عجز في هامش ملاءة متطلبات ملاءة رأس المال بقيمة الأدنى لمبلغ الضمان البالغ قيمتها ٢٧ مليون درهم إماراتي (٣١ ديسمبر ٢٠٢٠: ٥٠١ مليون درهم إماراتي). علاوة على ذلك، لدي الشركة خسائر متراكمة قيمتها ٥٠٤ مليون درهم إماراتي في ٣١ ديسمبر ٢٠٢٤ (٣١ ديسمبر ٢٠٢٣: ٣٠،٣ مليون درهم إماراتي)، بالإضافة إلى تدفقات نقدية سلبية قيمتها ٩٩,٢ مليون درهم إماراتي)، بالإضافة إلى تدفقات نقدية الملاية قيمتها ١٩٩,٢ مليون درهم إماراتي، وتتوقف قدرة الشركة للالتزام بمتطلبات الملاءة المالية على التنفيذ الفعال لخطة تعافي الملاءة المالية، بما في ذلك الضخ الرأسمالي، والتي ستقدمها الشركة لمصرف الإمارات العربية المتحدة المركزي. ومع ذلك، نظراً لأن بعض الإجراءات الواردة في الخطة لا تخضع لسيطرة الإدارة بشكل كامل، فإن هناك حالة عدم يقين جوهرية من شأنها أن تثير شكوكاً جوهرية حول قدرة الشركة على مواصلة أعمالها على اساس مبدأ الاستمرارية.

علاوة على ذلك، ونظراً لتجاوز نسبة الخسائر المُتراكمة نسبة ٥٠٪ من رأس المال، ووفقاً بما تقتضيه المادة ٣٠٩ من المرسوم بقانون اتحادي رقم (٣٢) لسنة ٢٠٢١، يتعين على مجلس الإدارة الدعوة إلى اجتماع الجمعية العمومية خلال ثلاثون (٣٠) يوماً من تاريخ نشر البيانات المالية، ويتعين عقد هذا الاجتماع خلال ثلاثون (٣٠) يوماً من تاريخ الدعوة. يتعين على السادة المساهمين أن يتخذوا قرارهم خلال هذا الاجتماع بشأن إما مواصلة عمليات الشركة أو حلها قبل انتهاء مدتها المُحددة.

الميادئ المحاسبية المتعارف عليها

تم إعداد هذه البيانات المالية على أساس التكلفة التاريخية، باستثناء قياس الاستثمارات بالقيمة العادلة من خلال الأرباح أو الخسائر، والاستثمارات بالقيمة البائيمة العادلة، وكذلك مخصص مكافآت نهاية الخدمة للموظفين الذي يتم قياسه وفقاً لقوانين العمل في دولة الإمارات العربية المتحدة. تم إعداد البيانات المالية بدر هم الإمارات العربية المتحدة (در هم إماراتي)، ما لم يُذكر خلاف ذلك.

لم يتم عرض بيان المركز المالي للشركة باستخدام التصنيف متداول/غير منداول. ومع ذلك، تصنف الأرصدة التالية عموماً على انها متداولة: الأرصدة المصرفية والمبالغ النقدية والذمم المدينة الأخرى والمبالغ المدفوعة مقدماً والأصول الأخرى والذمم الداننة الأخرى. يتم تصنيف الأرصدة التالية عموماً على أنها غير متداولة: الممتلكات والمعدات، والاستثمارات العقارية، والوديعة القانونية الإلزامية وأصول الضريبة المؤجلة والتزامات الضريبة المؤجلة ومخصص مكافآت نهاية الخدمة للموظفين. أما الأرصدة التالية فهي ذات طبيعة مختلطة (تشمل أجزاء متداولة وأخرى غير متداولة): الاستثمارات بالقيمة العادلة من خلال الدخل الشامل الأخر والاستثمارات بالقيمة العادلة من خلال الأرباح أو الخسائر وأصول عقود التأمين وأصول عقود إعادة التأمين والتزامات الإيجار.

٤ السياسات المحاسبية الهامة

المعايير والتفسيرات والتعديلات على المعايير الحالية

المعيار الدولى للتقارير المالية رقم ١٧ - عقود التأمين

يُحدد المعيار الدولي للتقارير المالية رقم ١٧ مبادئ الاعتراف والقياس والعرض والإفصاح عن عقود التأمين وعقود إعادة التأمين وعقود العالية وعقود العقود استناداً إلى تقديرات الشركة للقيمة الحالية وعقود الاستثمار مع ميزات المشاركة التقديرية. كما يقدم نموذجاً يقيس مجموعات العقود استناداً إلى تقديرات الشركة للقيمة الحالية المناقع أن تنشأ عندما تفي الشركة بالعقود، وتعديل صريح للمخاطر غير المالية وهامش الخدمة التعاقدية.

المعايير والتفسيرات والتعديلات على المعايير الحالية (تابع)

المعيار الدولي للتقارير المالية رقم ١٧ - عقود التأمين (تابع)

بموجب المعيار الدولي للتقارير المالية رقم ١٧، تمثل إيرادات التأمين في كل فترة تقرير التغيرات في الالتزامات للتغطية المتبقية المتعلقة بالخدمات التي تتوقع الشركة الحصول على مقابل لها وتخصيص أقساط تتعلق باسترداد التدفقات النقدية لاستحواذ وثائق التأمين ومصروفات خدمة التأمين. التأمين ومصروفات خدمة التأمين.

تطبق الشركة نهج تخصيص الأفساط لتبسيط قياس عقود التأمين وإعادة التأمين. عند قياس الالتزامات للتغطية المتبقية، يكون نهج تخصيص الأقساط هو نفس النهج الذي طبقته الشركة في المعالجة المحاسبية السابقة. ومع ذلك، عند قياس التزامات المطالبات قيد التسوية، تقوم الشركة حالياً بخصم التدفقات النقدية المستقبلية (ما لم يكن من المتوقع تحقيقها في غضون سنة واحدة أو أقل من تاريخ تكب المطالبات) وتتضمن تعديلاً واضحاً للمخاطر غير المالية.

الاعتراف

تعترف الشركة بمجموعات عقود التأمين التي تصدرها، في الوقت الأقرب مما يلي:

- بدایة فترة تغطیة مجموعة العقود؛
- و تاريخ استحقاق الدفعة الأولى من حامل الوثيقة في مجموعة العقود أو تاريخ استلامها مالم يكن هناك تاريخ استحقاق مُحدد؟
- بالنسبة لمجموعة العقود المثقلة بالتزامات، إذا كأنت الوقائع والظروف تشير إلى أن مجموعة العقود مثقلة بالتزامات، تعترف الشركة بمجموعة عقود إعادة التأمين المحتفظ بها:
- إذا كانت عقود إعادة التأمين توفر تعطية متناسبة في وقت لاحق بعد بداية فترة تغطية مجموعة العقود، أو الاعتراف المبدئي
 بأى عقد أساسى؛
- من بداية فترة تغطية مجموعة العقود، في جميع الحالات الأخرى، تضيف الشركة عقوداً جديدة إلى المجموعة عند إصدارها تلك العقود أو بدنها.

مستوى التجميع

يتعلق مستوى التجميع بوحدة الحساب بموجب المعيار الدولي للتقارير المالية ١٧. ويشار إلى وحدة الحساب بموجب المعيار الدولي للتقارير المالية رقم ١٧ باسم "مجموعة العقود" والمتطلبات المتعلقة بمستوى التجميع تحدد كيفية تحديد مجموعات العقود.

حدد المعيار المتطلبات التالية لتحديد مجموعة العقود:

- المحفظة يمكن تجميع العقود التي لها مخاطر متشابهة والتي تتم إدارتها معاً.
- الربحية يمكن تجميع العقود ذات الربحية المتوقعة المماثلة (عند البداية أو الاعتراف المبدئي).

لهذا الغرض، قدم المعيار التصنيفات الثلاثة التالية على الأقل، ومع ذلك يُسمح باستخدام تصنيفات مجمعة بشكل أكثر:

- العقود المثقلة بالتزامات في البداية؟
- العقود غير المثقلة بالتزامات والغير محتمل بشكل كبير أن تصبح مثقلة بالتزامات؟
 - جميع العقود الأخرى

المحمه عات

لا يمكن تجميع العقود الصادرة أكثر من ١٢ شهراً معاً. ومع ذلك، في ظروف معينة، يُسمح بالتبسيط لمرة واحدة عند الانتقال للعقود كما في الانتقال.

المعايير والتفسيرات والتعديلات على المعايير الحالية (تابع)

المعيار الدولى للتقارير المالية رقم ١٧ - عقود التأمين (تابع)

مستوى التجميع (تابع)

القياس - نهج تخصيص الأقساط

عقود التأمين - القياس المبدئي

تطبق الشركة نهج تخصيص الأقساط على جميع عقود التأمين التي تصدر ها وعقود إعادة التأمين التي تحتفظ بها، على النحو التالي:

- فترة التغطية لكل عقد في المجموعة هي سنة واحدة أو أقل، بما في ذلك التغطية الناشئة عن جميع الأقساط التي تقع ضمن حدود
- بالنسبة للعقود التي تزيد مدتها عن عام واحد، قامت الشركة بوضع نماذج للسيناريوهات المستقبلية المحتملة حيث تتوقع بشكل معقول ألا يختلف قياس التزام التغطية المتبقية للمجموعة التي تحتوي على تلك العقود بموجب نهج تخصيص الأقساط اختلافاً جوهرياً عن القياس الذي سيتم إنتاجه باستخدام النموذج العام. وضعت كذلك الشركة في اعتبارها عند تقييم الأهمية النسبية العوامل النوعية مثل طبيعة المخاطر وأنواع خطوط أعمالها.

لا تطبق الشركة نهج تخصيص الأقساط إذا كانت تتوقع، في بداية مجموعة العقود، تغيراً كبيراً في التدفقات النقدية للوفاء من شأنها أن تؤثر على قياس التزام التغطية المتبقية خلال السنة التي تسبق تكبد المطالبة. يزداد النباين في التدفقات النقدية للوفاء مع:

- مدى التدفقات النقدية المستقبلية المتعلقة بأى مشتقات مضمنة في العقود.
 - طول فترة تغطية مجموعة العقود.

بالنسبة لمجموعة العقود المنقلة بالتزامات عند الاعتراف المبدئي، تقيس الشركة النزام التغطية المتبقية كأقساط التأمين، إن وجدت، المستلمة عند الاعتراف المبدئي ناقصاً أي تدفقات نقدية لاستحواذ وثانق التأمين في ذلك التاريخ، باستثناء العقود ذات السنة الواحدة أو أقل حيث يتم إنفاقها، بالإضافة إلى أو ناقص أي مبلغ ناتج عن الاستبعاد في ذلك التاريخ للأصل أو الالتزام المعترف به للتدفقات النقدية لاستحواذ وثانق التأمين التي تدفعها الشركة أو تحصل عليها قبل الاعتراف بمجموعة عقود التأمين. لا يوجد بدل للقيمة الزمنية للنقود حيث يتم استلام الأقساط في الغالب خلال عام واحد من سنة التغطية.

تقيس الشركة أصول إعادة التأمين الخاصة بها لمجموعة من عقود إعادة التأمين التي تحتفظ بها على نفس أساس عقود التأمين التي تصدرها، ومع ذلك، يتم تكييفها لتعكس ميزات عقود إعادة التأمين المحتفظ بها والتي تختلف عن عقود التأمين الصادرة، على سبيل المثال تكبد المصروفات أو تخفيض النفقات بدلاً من الإيرادات.

عقود التامين - القياس اللاحق

تقيس الشركة القيمة الدفترية لالتزام التغطية المتبقية في نهاية كل سنة تقرير كالتزام التغطية المتبقية في بداية السنة:

- زائداً الأقساط المستلمة في الفترة؛
- ناقصاً التدفقات النقدية لاستحواذ وثائق التأمين المرسملة؛
- و اندأ أي مبالغ تتعلق بإطفاء التدفقات النقدية للاستحواذ المعترف بها كمصروف في سنة التقرير للمجموعة؛
 - زانداً أي تعديل على مكون التمويل، عندما يكون مناسباً؛
 - ناقصاً المبلغ المعترف به كإبراد تأمين لسنة التغطية؛
 - ناقصاً أي مكون استثماري مدفوع أو تم تحويله إلى التزام المطالبات المتكبدة.

تقدر الشركة التزام المطالبات المتكبدة كتدفقات نقدية للوفاء بالعقد تتعلق بالمطالبات المتكبدة. تتضمن التدفقات النقدية للوفاء، بطريقة غير متحيزة، جميع المعلومات المعقولة والداعمة المتاحة دون تكلفة أو جهد لا داعي له حول المبلغ والتوقيت وعدم اليقين من تلك التدفقات النقدية المستقبلية، وتعكس التقديرات الحالية من منظور المنشأة، وتتضمن تعديلاً صريحاً للمخاطر غير المالية (تعديل المخاطر). تقوم الشركة بتعديل التدفقات النقدية المستقبلية للقيمة الزمنية للنقود وتأثير المخاطر المالية قياس التزام المطالبات المتكبدة.

يتم تخصيص التدفقات النقدية لاستحواذ وثائق التأمين على أساس القسط الثابت في بيان الأرباح أو الخسائر.

المعايير والتفسيرات والتعديلات على المعايير الحالية

المعيار الدولى للتقارير المالية رقم ١٧ - عقود التأمين (تابع)

عقود إعادة التأمين

يتبع القياس اللاحق لعقود إعادة التأمين المحتفظ بها نفس مبادئ عقود التأمين الصادرة وتم تعديلها لتعكس السمات المحددة لإعادة التأمين المحتفظ بها.

عقود التأمين - التعديل وإيقاف الاعتراف

تقوم الشركة بإيقاف الاعتراف بعقود التأمين عندما:

- تسقط الحقوق والالتزامات المتعلقة بالعقد (أي الوفاء بها أو الغاؤها أو انتهاء مدتها)؛
- يتم تعديل العقد بحيث ينتج عن التعديل تغيير في نموذج القياس أو المعيار المطبق لقياس أحد مكونات العقد، أو يغير بشكل جوهري حدود العقد، أو يتطلب أن يتم تضمين العقد المعدل في مجموعة مختلفة من العقود. وبالتالي تقوم الشركة في مثل هذه الحالات بايقاف الاعتراف بالعقد المبدئي والاعتراف بالعقد المعدل كعقد جديد.

عند عدم معاملة التعديل على أنه إيقاف الاعتراف، تعترف الشركة بالمبالغ المدفوعة أو المستلمة لتعديل العقد كتعديل على التزام التغطية المتبقية ذي الصلة.

العرض

عرضت الشركة بشكل منفصل، في بيان المركز المالي، القيمة الدفئرية لمجموعات عقود التأمين الصادرة التي تمثل أصولاً، ومجموعات عقود التأمين الصادرة التي تمثل التزامات، وكذلك عقود إعادة التأمين المحتفظ بها التي تمثل أصولاً ومجموعات عقود إعادة التأمين المحتفظ بها التي تمثل التزامات.

بالنسبة لأصول أو التزامات التدفقات النقدية المرتبطة باستحواذ وثائق التأمين المعترف بها قبل عقود التأمين المقابلة فإنه يتم إدراجها بالقيمة الدفترية لمجموعات عقود التأمين الصادرة ذات الصلة.

تفصل الشركة بين إجمالي المبلغ المعترف به في بيان الأرباح أو الخسائر وبيان الدخل الشامل الأخر ونتائج خدمة التأمين، والتي تشتمل على إبرادات التأمين ومصروفات خدمة التأمين وإيرادات أو مصروفات تمويل التأمين.

تفصل الشركة بين التغيير في تعديل المخاطر غير المالية بين الجزء المالي وغير المالي الذي سيتم عرضه في إير ادات ومصروفات تمويل التأمين وفي نتائج خدمة التأمين على التوالي. تعرض الشركة بشكل منفصل الدخل أو المصروفات من عقود إعادة التأمين المحتفظ بها من المصروفات أو الدخل من عقود التأمين الصادرة.

ابرادات التأمين

بالنسبة لمجموعات عقود التأمين المُقاسة بموجب نهج تخصيص الأقساط، تعنرف الشركة بإيرادات التأمين على مدى فترة تغطية مجموعة العقود التي يتم الاعتراف بموجبها بالإيرادات على أساس الفترة الزمنية المتوقعة لمصروفات خدمة التأمين المتكبدة.

مكونيات الغسائر

تفترض الشركة عدم وجود عقود مثقلة بالالتزامات عند الاعتراف المبدئي ما لم تدل الحقائق والظروف على خلاف ذلك. حيث تقوم الشركة بإعادة تقييم ذلك بصورة ربع سنوية وإذا كانت الحقائق والظروف في نهاية ربع السنة تشير إلى أن مجموعة من عقود التأمين مثقلة بالالتزامات، تقوم الشركة بتأسيس مكون خسارة كزيادة في التدفقات النقدية للوفاء والتي تتعلق بالتغطية المتبقية لمجموعة العقود على القيمة الدفترية لالتزام التغطية المتبقية لمجموعة العقود. وبناءً عليه، بنهاية سنة تغطية مجموعة العقود، سيكون مكون الخسائر صفراً.

المعايير والتفسيرات والتعديلات على المعايير الحالية

المعيار الدولى للتقارير المالية رقم ١٧ - عقود التأمين (تابع)

إيرادات ومصروفات تمويل التأمين

تشتمل إير إدات أو مصروفات تمويل التأمين على التغير في القيمة الدفترية لمجموعة عقود التأمين الناشئة عن:

- و تأثير القيمة الزمنية للمال والتغيرات الواقعة بها؛
- تأثير المخاطر المالية والتغيرات في المخاطر المالية.

لا تفصل الشركة إبرادات أو مصروفات تمويل التأمين في كل من بيان الأرباح أو الخسائر وبيان الدخل الشامل الأخر.

صافى إيرادات أو مصروفات عقود إعادة التأمين المحتفظ بها

تعرض الشركة بشكل منفصل في بيان الأرباح أو الخسائر والدخل الشامل الأخر، المبالغ المتوقع استردادها من شركات إعادة التأمين، وتخصيص أقساط إعادة التأمين المنفوعة. تعامل الشركة التدفقات النقدية لإعادة التأمين التي تعتمد على المطالبات المرتبطة بالعقود الأساسية كجزء من المطالبات التي يتوقع مدادها بموجب عقد إعادة التكافل المحتفظ به، مع استثناء مكونات الاستثمار والعمولات عن تخصيص أقساط إعادة التأمين في صدر بيان الأرباح أو الخسائر والدخل الشامل الأخر.

المعيار الدولي للتقارير المالية رقم ٩ "الأدوات المالية"

الاعتراف والقياس المبدئي وإيقاف الاعتراف

يتم الاعتراف بالأصول المالية والالتزامات المالية عندما تصبح الشركة طرفاً في الأحكام التعاقدية للأداة المالية، ويتم قياسها مبدنياً بالقيمة العادلة زانداً تكاليف المعاملات. يتم الاعتراف بمشتريات ومبيعات الأصول المالية التي تتم بطريقة اعتيادية في المتاريخ الذي تتعهد الشركة بتنفيذ عملية البيع أو الشراء فيه، أي تاريخ المعاملة.

يتم إيقاف الاعتراف بالأصول المالية عندما تنتهي الحقوق التعاقدية للحصول على تدفقات نقدية من الأصل المالي، أو عندما يتم تحويل الأصل وجميع مخاطر وامتيازات ملكية الأصل بصورة فعلية. يتم إيقاف الاعتراف بالالتزامات المالية عند انقضائها.

التصنيف والقياس اللاحق للأصول المالية

لأغراض القياس اللاحق، تُصنف الشركة أصولها المالية ضمن الفنات التالية:

الأصول المالية بالتكلفة المطفأة

الأصول المالية بالتكلفة المطفأة هي التي تقوم الشركة بشأنها بإحراء ما يلي:

- بهدف نموذج أعمال الشركة إلى الاحتفاظ بهذه الأصول من أجل تحصيل التدفقات النقدية التعاقدية؛
- أَن ينشأ عن شروطها التعاقدية، في تواريخ محددة، تدفقات نقدية تمثل فقط دفعات للمبلغ الأصلي وفائدة على المبلغ الأصلي قيد السداد.

بعد الاعتراف المبدئي، تُقاس هذه الأصول بالتكلفة المطفأة باستخدام طريقة الفائدة الفعلية، ناقصاً مخصص انخفاض القيمة. ويُحذف الخصم عندما يكون تأثيره غير جوهري.

تُدرج هذه الأصول ضمن الأصول المتداولة، باستثناء تلك التي تزيد فترات استحقاقها عن ١٢ شهراً بعد نهاية التقرير حيث تُصنف على أنها أصول غير متداولة.

تثالف الأصول المالية بالتكلفة المطفأة من الودائع القانونية والنقد وما يعادله والمبالغ المستحقة من أطراف ذات علاقة ومعظم الأصول الأخرى.

المعيار الدولي للتقارير المالية رقم ٩ "الأدوات المالية" (تابع)

التصنيف والقياس اللاحق للأصول المالية (تابع)

الأصول المالية بالقيمة العادلة من خلال الأرباح أو الخسائر

إن الأصول المحتفظ بها لغرض المتاجرة لا يُحتفظ بها في إطار نموذج الأعمال الذي يهدف إلى الاحتفاظ بالأصول للحصول على التدفقات النقدية التعاقدية.

صنّفت الشركة أصول مالية معينة بالقيمة العادلة من خلال الأرباح أو الخسائر وذلك لأن هذا التصنيف يزيل أو يقلل بصورة جوهرية عدم التوافق المحاسبي الذي قد ينشأ فيما لو تم تصنيفها غير ذلك.

الأصول المالية بالقيمة العادلة من خلال الدخل الشامل الآخر

يتم تصنيف الاستثمارات في سندات الملكية بالقيمة العادلة من خلال الدخل الشامل الأخر. عند الاعتراف المبدئي، يمكن للشركة أن تختار بشكل قطعي (لكل أداة على حدة) تصنيف الاستثمارات في حقوق ملكية بالقيمة العادلة من خلال الدخل الشامل الأخر. ولا يجوز التصنيف بالقيمة العادلة من خلال الدخل الشامل الأخر إذا كان الاستثمار في حقوق الملكية محتفظ به لغرض المتاجرة.

قياس القيمة العادلة

بالنسبة للاستثمارات التي يتم تداولها في أسواق مالية منظمة، يتم تحديد القيمة العادلة بالرجوع إلى أسعار الأسهم المدرجة في البورصة عند ختام الأعمال في تاريخ بيان المركز المالي. يتم قياس الاستثمارات في الأوراق المالية غير المدرجة بالقيمة العادلة، مع الأخذ بعين الاعتبار معلومات السوق والبيانات المالية الملحوظة والغير ملحوظة للشركة المستثمر فيها.

يتم الاعتراف بجميع الأصول المالية وإيقاف الاعتراف بها في تاريخ المتاجرة حيث يكون شراء أو بيع الأصل المالي بموجب عقد نتطلب شروطه تسليم الأصل المالي ضمن الإطار الزمني الذي يحدده السوق المعني، ويتم قياسه مبدئياً بالقيمة العادلة، بالإضافة إلى تكاليف المعاملة، باستثناء ثلك الأصول المالية المصنفة بالقيمة العادلة من خلال الأرباح أو الخسائر. يتم الاعتراف بتكاليف المعاملة المنسوبة مباشرة إلى استحواذ الأصول المالية المصنفة بالقيمة العادلة من خلال الأرباح أو الخسائر مباشرة في بيان الأرباح أو الخسائر.

يجب قياس جميع الأصول المالية المعترف بها التي تقع ضمن نطاق المعيار الدولي للتقارير المالية ٩ لاحقاً بالتكلفة المطفأة أو القيمة العادلة على أساس نموذج أعمال المنشأة لإدارة الأصول المالية وخصائص التدفقات النقدية التعاقدية للأصول المالية، ولا سيما:

- (۱) أدوات الدين المحتفظ بها في نموذج أعمال هدفه تحصيل التدفقات النقدية التعاقدية، والتي لها تدفقات نقدية تعاقدية تمثل حصرياً دفعات المبلغ الأساسي والفائدة المستحقة على رصيد المبلغ الأصلي المتبقى، يتم قياسها لاحقاً بالتكلفة المطفأة؛
- أدوات الدين المحتفظ بها ضمن نموذج أعمال يهدف إلى تحصيل التدفقات النقدية التعاقدية، حيث أن لهذه الأدوات تدفقات نقدية تعاقدية تنحصر في دُفعات أصل المبلغ والفائدة على المبلغ المُتبقي المُستحق منه، يتم قياسها لاحقاً بالقيمة العادلة من خلال الدخل الشامل الآخر؟
- (٣) يتم قياس جميع أدوات الدين الأخرى (مثل أدوات الدين التي تتم إدارتها على أساس القيمة العادلة أو المحتفظ بها للبيع) واستثمارات الأسهم لاحقا بالقيمة العادلة من خلال الأرباح أو الخسائر. ومع ذلك، قد تقوم الشركة بالاختيار/التخصيص التالي غير القابل للإلغاء عند الاعتراف المبدئي بأصل مالى على أساس كل أصل على حدة:
- (أ) يجوز للشركة أن تختار بشكل قطعي عرض، في الدخل الشامل الآخر، أي تغييرات لاحقة تطرأ على القيمة العادلة لاستثمار في حقوق الملكية، بحيث لا يكون مُحتفظ بهذا الاستثمار لغرض المتاجرة و لا يشكل مبلغ مقابل مُحتمل معترف به من قبل المشتري في عملية اندماج الأعمال التي ينطبق عليها المعيار الدولي للتقارير المالية رقم ٣.
- (ب) وقد تصنف الشركة بشكل قطعي أداة الدين التي تستوفي معايير القياس بالتكلفة المطفأة أو من خلال الدخل الشامل الأخر على أنها بالقيمة العادلة من خلال الأرباح أو الخسائر إذا كان هذا التصنيف يُزيل أو يقلل كثيراً من عدم التطابق المحاسبي (يشار إليه بخيار القيمة العادلة).

المعيار الدولي للتقارير المالية رقم ٩ "الأدوات المالية" (تابع)

أدوات حقوق الملكية بالقيمة العادلة من خلال الدخل الشامل الآخر

يتم قياس الاستثمارات في أدوات حقوق الملكية/الصناديق بالقيمة العادلة من خلال الدخل الشامل الآخر مبدئياً بالقيمة العادلة مضافاً اليها تكاليف المعاملة. لاحقاً، يتم قياسها بالقيمة العادلة مع الاعتراف بالأرباح والخسائر الناتجة عن التغيرات في القيمة العادلة في الدخل الشامل الآخر والمتراكمة في التغيرات المتراكمة في القيمة العادلة للأوراق المالية. لن يتم إعادة تصنيف المكاسب أو الخسائر المتراكمة إلى بيان الأرباح أو الخسائر عند استبعاد الاستثمارات في أدوات حقوق الملكية/الصناديق، ولكن سيتم إعادة تصنيفها إلى الأرباح المحتجزة. صنفت الشركة جميع الاستثمارات في أدوات حقوق الملكية غير المحتفظ بها للمتاجرة على أنها بالقيمة العادلة من خلال الدخل الشامل الآخر.

يتم الاعتراف في بيان الأرباح أو الخسائر بتوزيعات الأرباح الناتجة من هذه الاستثمارات في أدوات حقوق الملكية وذلك عندما يثبت حق الشركة في استلام هذه الأرباح، إلا إذا كانت هذه التوزيعات تمثل بشكل واضح استرداد جزء من تكلفة الاستثمار. يتم الاعتراف بصافي الأرباح والخسائر الأخرى في بيان الدخل الشامل الآخر ولا تتم ولا يُعاد تصنيفها مطلقاً إلى بيان الأرباح أو الخسائر.

عند إيقاف الاعتراف بأداة الدين المقاسة بالقيمة العادلة من خلال الدخل الشامل الأخر، يتم إعادة تصنيف الأرباح/الخسائر المتراكمة المعترف بها سابقاً في بيان الدخل الشامل الآخر من حقوق الملكية إلى بيان الأرباح أو الخسائر.

تخضع أدوات الدين التي يتم قياسها لاحقاً بالتكلفة المطفأة أو بالقيمة العادلة من خلال الدخل الشامل الآخر للانخفاض في القيمة.

أصول مالية بالقيمة العادلة من خلال الأرباح أو الخسائر

تتمثل الأصول المالية بالقيمة العادلة من خلال الأرباح أو الخسائر في:

- الأصول ذات التدفقات النقدية التعاقدية التي لا تمثل مدفوعات أصل المبلغ والفائدة فقط؛
- (٢) الأصول المحتفظ بها في نموذج أعمال بخلاف المحتفظ بها لتحصيل التدفقات النقدية التعاقدية أو المحتفظ بها التحصيل والبيع؛
 - (٣) الأصول المصنفة بالقيمة العائلة من خلال الأرباح أو الخسائر باستخدام خيار القيمة العائلة.

يتم قياس هذه الأصول بالقيمة العادلة، مع الاعتراف بأية أرباح/خسائر ناشئة عن إعادة القياس في بيان الأرباح أو الخسائر.

انخفاض القيمة

تقوم الشركة بالاعتراف بخسائر المخصصات للخسائر الانتمان المتوقعة على الأرصدة المصرفية والودائع القانونية الإلزامية والودائع الثابتة والأصول الأخرى غير المقاسة بالقيمة العادلة من خلال الأرباح أو الخسائر؛ واستثمارات الدين المقاسة لاحقاً بالتكلفة المطفأة أو بالقيمة العادلة من خلال الدخل الشامل الأخر.

لا يتم الاعتراف بخسائر انخفاض القيمة لاستثمارات حقوق الملكية. يجب تكوين مخصص خسائر عن خسائر الانتمان المتوقعة على مدى العمر الزمني بالنسبة للأداة المالية إذا كانت مخاطر الانتمان على تلك الأداة المالية قد زادت بشكل جوهري منذ الاعتراف المبدني. بالنسبة لجميع الادوات المالية الأخرى، تُقاس خسائر الانتمان المتوقعة بمبلغ يعادل خسائر الانتمان المتوقعة لمدة ١٢ شهراً.

اختارت الشركة قياس مخصصات الخسائر للأصول الأخرى بقيمة تعادل خسائر الانتمان المتوقعة على مدى مدتها. تعتبر الحسابات الجارية لدى الينوك واستثمارات الدين المقاسة لاحقاً بالتكلفة المطفاة أو بالقيمة العادلة من خلال الدخل الشامل الأخر والودائع الثابتة والودائع القانونية الالزامية ذات مخاطر انتمان منخفضة لأنه يتم الاحتفاظ بها في بنوك محلية حسنة السمعة.

يتم خصم مخصصات الخسائر للاستثمارات المالية التي يتم قياسها بالتكلفة المطفأة من القيمة الدفترية الإجمالية للأصول.

عند تحديد ما إذا كانت مخاطر الانتمان لأداة مالية قد زادت بصورة جوهرية منذ الاعتراف المبدئي وعند تقدير خسائر الانتمان المتوقعة، تأخذ الشركة بالاعتبار المعلومات المعقولة والداعمة الملائمة والمتاحة دون تكلفة أو مجهود زاند. والتي تشمل التحليلات والمعلومات الكمية والنوعية بنأة على الخبرة السابقة للشركة وتقييم الجدارة الانتمانية والمعلومات الاستشرافية.

المعيار الدولي للتقارير المالية رقم ٩ "الأدوات المالية" (تابع)

انخفاض القيمة (تابع)

تتضمن المعلومات المستقبلية التوقعات المستقبلية للقطاعات التي تعمل فيها الأطراف المدينة للشركة، والتي يتم الحصول عليها من تقارير الخبراء الاقتصاديين والمحللين الماليين والهينات الحكومية ومراكز الفكر ذات الصلة وغيرها من المنظمات المماثلة، بالإضافة إلى دراسة مختلف المصادر الخارجية للمعلومات الاقتصادية الفعلية والمتوقعة المتعلقة بالعمليات الأساسية للشركة.

وعلى وجه الخصوص، يتم أخذ المعلومات التالية في الاعتبار عند تقييم ما إذا كانت مخاطر الانتمان قد زادت بشكل كبير منذ الاعتراف المبدئي:

- التراجع الجوهري الفعلي أو المتوقع في التصنيف الائتماني الخارجي (إن كان متاحاً) أو الداخلي للأداة المالية؛
- التدهور الحاد في مؤشرات السوق الخارجية عن مخاطر الانتمان الأداة مالية معينة، مثل حدوث زيادة كبيرة في هامش الانتمان، أو أسعار مقايضة التعثر الانتماني للمدين، أو طول الفترة الزمنية أو المدى الذي كانت فيه القيمة العادلة للأصل المالي أقل من تكلفته المطفأة؛
- التغيرات السلبية الجوهرية الفعلية أو المتوقعة في الأوضاع المالية أو الاقتصادية أو التكنولوجية والمتوقع أن يترتب عليها انخفاض حاد في قدرة المدين على الوفاء بالتزاماته وسداد الدين؛
 - التراجع الجوهري الفعلي أو المتوقع في النتائج التشغيلية للمدين؛
 - الزيادة الجوهرية في مخاطر الائتمان المتعلقة بالأدوات المالية الأخرى لنفس المدين؟
- التغير السلبي الجوهري الفعلي أو المتوقع في البيئة التنظيمية أو الاقتصادية أو التكنولوجية التي يعمل فيها المدين مما قد يترتب عليه انخفاض جوهري في قدرة المدين على الوفاء بالتزاماته المتعلقة بالدين.

بصرف النظر عن نتيجة التقييم السابق، تفترض الشركة أن مخاطر الانتمان على أصل مالي قد زادت بشكل جوهري منذ الاعتراف المبدئي عندما تكون الدفعات التعاقدية متأخرة السداد، ما لم يكن لدى الشركة معلومات معقولة ومدعومة تشير إلى خلاف ذلك.

على الرغم مما سبق، تفترض الشركة أن مخاطر الانتمان للأداة المالية لم تزداد بصورة جو هرية منذ الاعتراف المبدئي عندما تنطوي الأداة المالية تنطوي على مخاطر انتمان منخفضة إذا كانت:

- (١) الأداة المالية تنطوي على مخاطر تعثر منخفضة؛
- لدى المدين قدرة كبيرة على الوفاء بالتزاماته التعاقدية المتعلقة بالتدفقات النقدية على المدى القريب؛ و
- حدوث تغييرات سلبية في الأوضاع الاقتصادية وظروف العمل على المدى الطويل قد تضعف، لكن ليس بالضرورة، من قدرة المقترض على الوفاء بالتزاماته التعاقدية المتعلقة بالتدفقات النقدية.

تعتبر الشركة أن الأصل المالي لديه مخاطر انتمان منخفضة عندما يكون للأصل تصنيف ائتماني خارجي 'درجة استثمارية' وفقأ للتعريف المفهوم عالمياً أو إذا كان التقييم الخارجي غير متوفر فإن الأصل له تقييم داخلي على أنه 'أصل عامل'. يعني مصطلح 'أصل عامل' أن الطرف المقابل يتمتع بمركز مالي قوي وليس هناك مبالغ متأخرة السداد.

تراقب الشركة بصورة دورية فعالية المعايير المستخدمة لتحديد ما إذا كانت هناك زيادة جوهرية في مخاطر الانتمان وتعدلها إذا لزم الأمر لضمان أن تلك المعايير قادرة على تحديد الزيادة الجوهرية في مخاطر الانتمان قبل أن يصبح المبلغ متأخر السداد.

بالنسبة لفئات معينة من الأصول المالية التي يتم تقييمها على أنها لا تنخفض قيمتها بشكل فردي، يتم تقييمها أيضاً لتحديد انخفاض القيمة بصورة جماعية. قد يشمل الدليل الموضوعي على انخفاض قيمة محفظة الذمم المدينة خبرة الشركة السابقة في تحصيل المدفوعات، وزيادة في عدد الدفعات المتأخرة في المحفظة بالإضافة إلى التغيرات الملحوظة في الظروف الاقتصادية الوطنية أو المحلية المتعلقة بالتخلف عن سداد الذمم المدينة.

تُعرض خسائر انخفاض القيمة المتعلقة بالأرصدة المصرفية بما في ذلك الودائع القانونية الإلزامية والودائع الثابتة واستثمارات الدين المقاسة بالتكلفة المُطفأة أو بالقيمة العادلة من خلال الدخل الشامل الآخر وذمم التأمين المدينة والأخرى، في بيان الأرباح أو الخسائر ضمن "(رصد)/إلغاء مُخصص انخفاض القيمة"

المعيار الدولي للتقارير المالية رقم ٩ "الأدوات المالية" (تابع)

قياس خسائر الانتمان المتوقعة

تقوم الشركة باستخدام نماذج إحصائية لاحتساب خسائر الانتمان المتوقعة للأرصدة المصرفية والودانع القانونية والودانع الثابتة. تتمثل خسائر الانتمان المتوقعة في التقدير المرجح لخسائر الانتمان. تم استتباط المعايير المُستخدمة في عملية الاحتساب من النماذج الإحصانية التي يتم إعدادها داخل الشركة والبيانات التاريخية السابقة الأخرى. وتم تعديلها في ضوء المعلومات الاستشرافية.

قامت الشركة بإعادة تقييم خسائر انخفاض قيمة محفظة ذمم التأمين المدينة والأخرى لديه استنداداً إلى قياس الخسائر المتوقعة باستخدام منهجية مُسطة.

الأصول المالية التي تعرضت لانخفاض انتماني

يعتبر أن الأصل المالي قد تعرض 'لانخفاض انتماني' عند وقوع حدث أو أكثر يكون له تأثير سلبي على التدفقات النقدية المستقبلية المقدرة لبند الأصول المالية. تقوم الشركة في تاريخ كل تقرير بتقييم ما إذا كانت الأصول المالية قد تعرضت لانخفاض انتماني.

إيقاف الاعتراف بالأصول المالية

تقوم الشركة بإيقاف الاعتراف بالأصل المالي عندما تنتهي الحقوق التعاقدية في الحصول على تدفقات نقدية من الأصل أو عندما يتم تحويل الأصل المالي وكافة مخاطر وامتيازات ملكيته إلى منشأة أخرى بصورة فعلية. إذا لم تقم الشركة بتحويل الأصول المالية بشكل كامل أو لم تقم بتحويل جميع المكاسب والمخاطر المتعلقة بملكية الأصول المالية فإن الشركة تقوم بالاعتراف بفواندها المتبقية بالأصول المالية وأي التزامات يتوجب عليها سدادها. في حالة احتفاظ الشركة بكافة مخاطر وامتيازات ملكية الأصول المالية المنقولة بصورة فعلية، تستمر الشركة في الاعتراف بالأصول المالية وتقوم أيضا بالاعتراف بالمتحصلات المقبوضة من القرض المضمون.

الممتلكات والمعدات

تسجل الممتلكات والمعدات على أساس التكلفة مخصوماً منها الاستهلاك التراكمي وأي انخفاض في القيمة. يتم حساب الاستهلاك على أساس القسط الثابت خلال العمر الإنتاجي المقدر للممتلكات والمعدات. يتم تطبيق الأعمار الإنتاجية المقدرة التالية:

• أثاث ومعدات

• أجهزة الكمبيوتر ومعدات مكتبية

• مركبات

٥ - ١٠ سنوات من ۲ إلى ٥ سنوات

٤ سنوات

تتم مراجعة القيمة الدفترية للممتلكات والمعدات لتحديد الانخفاض في القيمة عندما تشير الأحداث أو التغيرات في الظروف إلى أن القيمة الدفترية قد لا تكون قابلة للاسترداد. في حالة وجود أي مؤشر من هذا القبيل وحيث تتجاوز القيم الدفترية المبلغ المقدر القابل للاسترداد، يتم تخفيض الأصول إلى قيمتها القابلة للاسترداد وهي القيمة ناقصاً تكاليف البيع أو القيمة من الاستخدام أيهما أعلى.

يتم إيقاف الاعتراف بأي بند من بنود الممتلكات والمعدات عند استبعاده أو عندما يكون من المتوقع عدم تدفق أي منافع اقتصادية مستقبلية من استخدامه أو استبعاده. فيما يتعلق بالأرباح أو الخسائر الناتجة عن إيقاف الاعتراف بالأصول (المحتسبة على أنها الفرق بين صافي المتحصلات من الاستبعاد وبين القيمة الدفترية للأصول)، يتم إدراجها في بيان الدخل الشامل خلال العام الذي يتم فيه إيقاف

المصر وفات المتكبدة لاستبدال أحد عناصر بند الممتلكات والمعدات المُحتسبة على نحو منفصل تتم رسملتها مع شطب القيمة الدفترية للعنصر المُستبدل. يتم تحويل المصروفات الأخرى اللاحقة فقط عندما تتسبب في زيادة المصالح الاقتصادية المستقبلية للبند المعني من الممتلكات والمعدات. يتم الاعتراف بجميع المصروفات الأخرى في بيان الأرباح أو الخسائر بوصفها مصروفات متكبدة.

أعمال راسمالية قيد الإنجاز

تُسجّل الأعمال الرأسمالية قيد الإنجاز بالتكلفة أو صافي القيمة القابلة للتحقق، أيهما أقل. هذا وتشتمل التكلفة على تكلفة البناء والنفقات الأخرى ذات الصلة التي تتم رسملتها عندما تكون الأنشطة اللازمة لتجهيز الأصول للاستخدام قيد الإنجاز. يمثل صافي القيمة القابلة للتحقق القيمة القابلة للاسترداد المقدرة بناء على الاستخدام المتوقع في المستقبل. وتقوم الإدارة بمراجعة القيم الدفترية للأعمال الرأسمالية قيد الإنجاز على أساس سنوي.

أعمال رأسمالية قيد الإنجاز (تابع)

تعتبر الأعمال الرأسمالية قيد الإنجاز مكتملة عند الانتهاء من تنفيذ كافة الأنشطة ذات العلاقة بجميع الأصول. وعند الانتهاء من تلك الأصول، يتم تحويلها إلى فئة الممتلكات والمعدات.

استثمارات عقارية

يتم قياس الاستثمارات العقارية مبدئياً بالتكافة، بما في ذلك تكاليف المعاملة. لاحقاً للاعتراف المبدئي، يتم تسجيل الاستثمارات العقارية بالقيمة العادلة التي تعكس أوضاع السوق في تاريخ التقرير. بينما يتم إدراج الأرباح أو الخسائر الناتجة عن التغيرات في القيم العادلة للاستثمارات العقارية في بيان الأرباح أو الخسائر في السنة التي تنشأ فيها، بما في ذلك الأثار الضريبية المقابلة. يتم تقييم القيم العادلة سنوياً من قبل خبير تقييم خارجي مستقل معتمد، باستخدام نموذج التقييم الموصى به من قبل لجنة معايير التقييم الدولية.

من ناحية أخرى، يتم إيقاف الاعتراف بالاستثمارات العقارية عند استبعادها أو إيقاف استخدامها تماماً ويصير من غير المتوقع تحقيق أي منافع اقتصادية مستقبلية من استبعادها, ويتم الاعتراف بأي أرباح أو خسائر من إيقاف الاستخدام الاستثمارات العقارية أو استبعادها في بيان الأرباح أو الخسائر في السنة التي يتم فيها الإيقاف أو الاستبعاد.

لا يتم إجراء تحويلات إلى (أو من) الاستثمارات العقارية إلا عندما يكون هناك تغيير في الاستخدام. بالنسبة للتحويل من الاستثمارات العقارية إلى عقار يشغله المالك، فإن التكلفة المفترضة للمحاسبة اللاحقة هي القيمة العادلة في تاريخ التغيير في الاستخدام. إذا أصبحت العقارات المشغولة من قبل المالك عقارات استثمارية، تقوم الشركة وفقاً للسياسة المتبعة باحتساب تلك العقارات ضمن الممتلكات والمعدات حتى تاريخ تغيير الاستخدام (يرجى الرجوع إلى الإيضاح رقم ٦ للاطلاع على مُدخلات وأساليب التقييم).

النقد وما يعادله

يتألف النقد وما يعادله من النقد لدى البنوك وفي الصندوق والودائع قصيرة الأجل ذات فترات استحقاق أصلية تبلغ ثلاثة أشهر أو أقل في بيان المركز المالي، ويخضع لمخاطر التغير في القيمة بشكل جوهري. لغرض بيان التدفقات النقدية، يتألف النقد وما يعادله من المبالغ النقدية والودائع قصيرة الأجل، على النحو المُحدد أعلاه، بعد خصم السحوبات المصرفية على المكشوف المُستحقة، حيث أنها تعتبر جزءاً لا يتجزاً من إدارة النقد لدى الشركة.

المخصصات

يتم الاعتراف بالمخصصات عندما يكون لدى الشركة التزام حالي (قانوني أو ضمني) نتيجة لحدث سابق، ومن المحتمل أن يتطلب تدفق خارج من الموارد التي تُجسد منافع اقتصادية لتسوية الالتزام، ويمكن إجراء تقدير موثوق لمبلغ الالتزام. إذا توقعت الشركة سداد جزء أو كل قيمة المخصص، فعلى سبيل المثال، بموجب عقد التأمين، يتم الاعتراف بالقيمة المسددة كأصول منفصلة، وذلك فقط عندما تكون التسديدات شبه مؤكدة. تُعرض المصروفات المتعلقة بأي مخصص في بيان الأرباح أو الخسائر بعد خصم أية استردادات. إذا كان تأثير القيمة الزمنية للنقود جوهرياً، يتم خصم المخصصات باستخدام سعر ما قبل الضريبة الحالية والذي يعكس، حيثما يكون ملائماً، المخاطر الخاصة بالالتزامات. عند استخدام الخصم، يتم الاعتراف بالزيادة في المخصص بسبب مرور الوقت كتكلفة تمويل.

عقود الإيجار

تقوم الشركة بالاعتراف بأصل حق الاستخدام والالتزام بموجب عقد الإبجار في تاريخ بداية عقد الإبجار. يتم قياس أصل حق الاستخدام مبدئياً بالتكلفة، والتي تتضمن القيمة المبدئية لالتزام الإبجار المُعدّل بناءً على دفعات الإيجار التي تم سدادها في أو قبل تاريخ بدء عقد الإيجار، بالإضافة إلى أي تكاليف مباشرة مبدئية متكبدة، يتم لاحقاً احتساب استهلاك أصل حق الاستخدام وفقاً لطريقة القسط الثابت من تاريخ بدء العقد إلى نهاية العمر الإنتاجي لأصل حق الاستخدام أو نهاية مدة عقد الإيجار، أيهما أقرب. يحدد العمر الإنتاجي المقدر لأصل حق الاستخدام بشكل دوري الأصل حق الاستخدام بشكل دوري من خلال خسائر انخفاض القيمة، إن وجدت، وتعديلها وفقاً لبعض عمليات إعادة القياس لالتزام الإيجار.

يتم مبدئياً قياس التزام الإيجار بالقيمة الحالية لدفعات الإيجار التي لم يتم سدادها في تاريخ بدء العقد، ويتم تخفيضها باستخدام معدل الفائدة الضمني في عقد الإيجار أو، إذا تعذر تحديد ذلك المعدل بسهولة، باستخدام معدل الاقتراض الإضافي للشركة. تستخدم الشركة بشكل عام معدلات الفائدة على الاقتراض الإضافي كمعدل خصم.

عقود الإيجار (تابع)

يتم قياس التزام الإيجار لاحقاً بالتكلفة المطفأة باستخدام طريقة الفائدة الفعلية. نتم إعادة قياس الالتزام عندما يكون هناك تغيير في دفعات الإيجار المستقبلية نتيجة التغير في أحد الموشرات أو المعدلات، أو تغيير في تقدير الشركة للمبلغ المتوقع دفعه بموجب ضمان القيمة المتبقية، أو إذا قامت الشركة بتغيير تقييمها بخصوص ما إذا كانت ستقوم بممارسة خيار الشراء أو التمديد أو الإنهاء. عندما تتم إعادة قياس التزام الإيجار بهذه الطريقة، يتم إجراء تعديل مقابل للقيمة الدفترية لأصل حق الاستخدام، أو يتم تسجيله ضمن بيان الأرباح أو الخسائر إذا تم تخفيض القيمة الدفترية لأصل حق الاستخدام، أو يتم تسجيله ضمن بيان الأرباح أو

مكافآت الموظفين

الإجازة السنوية وتذاكر الطيران

يتم رصد المستحقات للالتزام المقدر الستحقاق الموظفين للإجازة السنوية وتذاكر الطيران نتيجة الخدمات المقدمة من قبل الموظفين المستحقين حتى نهاية السنة.

مخصيص مكافآت نهاية الخدمة للموظفين

يتم رصد مخصص لإجمالي قيمة مكافآت نهاية الخدمة المستحقة للموظفين من غير مواطني دولة الإمارات العربية المتحدة وفقاً لقانون العمل بدولة الإمارات العربية المتحدة، ويرتكز استحقاق الموظف لهذه المكافآت على الراتب الأخير للموظف ومدة خدمته في نهاية فترة التقرير.

قروض مصرفية

إن القروض المصرفية قصيرة الأجل مضمونة من خلال تخصيص بعض الاستثمارات لصالح مؤسسات مالية. تحمل هذه القروض معدل فاندة فعلى قدره 7٠,٥٪ سنوياً. تُستخدم القروض قصيرة الأجل للأنشطة التشغيلية الخاصة الشركة.

خطة الإشتر اكات المحددة

إن موظفي الشركة من مواطني دولة الإمارات العربية المتحدة أعضاء مشتركين في برنامج معاشات النقاعد والتأمينات الاجتماعية الذي تديره الحكومة وفقاً لقانون العمل لدولة الإمارات العربية المتحدة رقم (٧) لسنة ١٩٩٩. يتعين على الشركة المساهمة بنسبة ١٢,٥ ٪ من "راتب حساب الاشتراك" في برنامج مكافآت التقاعد لتمويل المكافآت. كما يساهم الموظفون والحكومة بنسبة ٥٪ ونسبة ٥٠٪ على التوالي من "راتب حساب الاشتراك" في البرنامج. إن التزام الشركة فيما يخص برنامج معاشات التقاعد والتأمينات الاجتماعية يقتصر على سداد الاشتراكات المحددة فقط. وتحمّل هذه الاشتراكات على بيان الأرباح أو الخسائر.

الالتزامات المحتملة

لا يتم الاعتراف بالالتزامات المحتملة في البيانات المالية، ويتم الإفصاح عنها، ما لم تكن احتمالية التدفق الخارج للموارد بما ينطوي عليه من منافع اقتصادية أمراً مُستبعداً. كذلك لا يتم الاعتراف بالأصول المحتملة في البيانات المالية، ولكن يتم الافصاح عنها عندما يكون التدفق الوارد للمنافع الاقتصادية أمراً محتملاً.

الأحكام والتقديرات

يتطلب إعداد هذه البيانات المالية من الإدارة وضع أحكام وتقديرات وافتراضات تؤثر على تطبيق السياسات المحاسبية والمبالغ المعلنة للأصول والالتزامات والإيرادات والمصروفات. وقد تختلف النتائج الفعلية عن هذه التقديرات.

عند إعداد هذه البيانات المالية، كانت الأحكام الهامة التي اتخذتها الإدارة في تطبيق السياسات المحاسبية والمصادر الرئيسية للتقديرات غير المؤكدة هي نفسها التي تم تطبيقها في البيانات المالية المدققة كما في وللسنة المنتهية في ٣١ ديسمبر ٢٠٢٣.

أحكام وتقديرات (تابع)

قياس مخصص خسائر الانتمان المتوقعة

إن قياس خسائر الانتمان المتوقعة هو تقدير جوهري يتضمن تحديد المنهجية والنماذج ومدخلات البيانات. يكون للمكونات التالية أثر جوهري على مخصص خسائر الانتمان لأدوات الدين المُسجَّلة بالتكلفة المطفأة والاستثمارات بالقيمة العادلة من خلال الدخل الشامل الأخر والأرصدة المصرفية والودائم الثابتة: تعريف التعثر والزيادة المجوهرية في مخاطر الانتمان، واحتمالية التعثر ومستوى التعرض الناتج عن التعثر والخسائر الناتجة عن التعثر وتجربة الخسائر التاريخية لكل شريحة أعمار والتي لها تأثير جوهري على مخصص خسائر الائتمان لذمم التأمين المدينة والأخرى. تقوم الشركة بإجراء مراجعة دورية للنماذج والمدخلات في النماذج والتحقق من صحتها لتقليل أي فروق بين تقديرات خسائر الانتمان المتوقعة وتجربة خسائر الانتمان الفعلية.

تقييم استثمارات حقوق الملكية غير المدرجة

يستنذ تقييم استثمارات حقوق الملكية غير المدرجة إلى معاملات حديثة أجريت في السوق على أسس تجارية نزيهة، أو القيمة العادلة الحالية لأداة أخرى مماثلة إلى حد كبير أو التنفقات النقدية المتوقعة المخصومة بالمعدلات الحالية المطبقة على لبنود ذات أحكام وخصائص مخاطر مشابهة، أو نماذج التقييم الأخرى.

القيمة العادلة للاستثمارات العقارية

يتطلب تحديد القيمة العادلة تقدير التدفقات النقدية المستقبلية المتوقعة من الاستثمارات العقارية، ومعدل نمو مناسب، والاشغال المُتوقع ومعدل خصم مناسب لاحتساب القيمة الحالية. من المحتمل بشكل معقول، وبناءً على المعرفة الحالية بأن النتائج خلال السنة المالية القادمة التي تختلف عن التقديرات التي تم إجراؤها قد تتطلب تعديلًا جوهرياً في القيمة العادلمة للاستثمارات العقارية.

التزام التغطية المتبقية

بالنسبة للتدفقات النقدية لاستحواذ وثائق التأمين، فإن الشركة مؤهلة وتختار الاعتراف بالمدفوعات كمصروفات على الفور (فترة تغطية لمدة عام أو أقل) لمنتجات التأمين على الممتلكات. تتم رسملة تكاليف الاستحواذ على وثائق التأمين، بالنسبة لمنتجات التأمين ضد الحوادث الشخصية، والتأمين البحري وإعادة التأمين ضد المسؤولية العامة.

يتمثل تأثير الاعتراف بالتدفقات النقدية لاستحواذ وثائق التأمين كمصروف عند الاعتراف المبدئي لمجموعة عقود التأمين في زيادة التزام التغطية المتبقية عند الاعتراف المبدئي وتقليل احتمالية حدوث أي خسائر لاحقة للعقد المثقل بالالتزامات. ستكون هناك زيادة في التكلفة على بيان الدخل عند الاعتراف المبدئي، بسبب إنفاق التدفقات النقدية للاستحواذ، بقابلها زيادة في الأرباح المحررة خلال فترة التغطية. أما بالنسبة لمجموعات العقود المُثقلة بالتزامات، يُحدِّد التزام التغطية المتبقية من خلال تقدير التدفقات النقدية اللازمة للوفاء بتلك العقود. بالنسبة لمنتجات التأمين البحري والتأمين ضد الحوادث الشخصية، تقوم الشركة بتعديل القيمة الدفترية للالتزام التغطية المتبقية لتعكس القيمة الزمنية للنقود وتأثير المخاطر المالية باستخدام معدلات الخصم التي تعكس خصائص التدفقات النقدية لمجموعة عقود التأمين في الاعتراف المبدئي.

التزام المطالبات المتكبدة

تُقدَّر التكلفة النهانية للمطالبات قيد التسوية من خلال استخدام مجموعة من الأساليب الاكتوارية القياسية لتقدير المطالبات، مثل أسلوب نسبة الخسارة المُقوقعة وأسلوب تشاين لادر وبورنهرت فيرجسون،

الافتراض الرنيسي الذي تقوم عليه هذه الأساليب هو أنه يمكن استخدام خبرة الشركة في تطوير المطالبات السابقة لتوقع تطور المطالبات المستقبلية وبالتالي تكاليف المطالبات النهانية.

تقوم هذه الأساليب باستقراء تطور الخسائر المدفوعة والمتكبدة، ومتوسط التكاليف لكل مطالبة (بما في ذلك تكاليف معالجة المطالبات)، وأرقام المطالبات على أساس التطور الملحوظ في السنوات السابقة ومعدلات الخسارة المتوقعة, بينما يستند تحليل تطور المطالبات التاريخية بشكل أساسي إلى عدد سنوات الحوادث، كما يمكن أيضاً تحليلها بشكل أكبر حسب المنطقة الجغرافية، وكذلك من خلال خطوط الأعمال وأنواع المطالبات الهامة. عادة ما يتم التعامل مع المطالبات الكبيرة بشكل منفصل، إما عن طريق الاحتفاظ بها بالقيمة الاسمية لتقديرات خبراء تقدير الأضرار أو توقعها بشكل منفصل لتعكس تطورها المستقبلي. أما في معظم الحالات، لا يتم عمل افتراضات واضحة فيما يتعلق بالمعدلات المستقبلية لتضخم المطالبات أو نسب الخسارة. وبدلاً من ذلك، فإن الافتراضات المستخدمة هي تلك الافتراضات الضمنية في بيانات تطور المطالبات التاريخية التي تستند إليها التوقعات.

أحكام وتقديرات (تابع)

التزام المطالبات المتكبدة (تابع)

يُستخدم حكم نوعي إضافي لتقييم المدى الذي قد لا تنطبق عليه الاتجاهات السابقة مُستقبلاً، (على سبيل المثال، لعكس الأحداث التي حدثت لمرة واحدة، والتغيرات في العوامل الخارجية أو عوامل السوق مثل الأوضاع العامة للمطالبة، والظروف الاقتصادية، ومستويات تضخم المطالبات، القرارات والتشريعات القضائية، فضلاً عن العوامل الداخلية مثل تنوع أصول المحفظة، وخصائص وثيقة التأمين وإجراءات معالجة المطالبات) بغية التوصل إلى التكلفة النهائية المقدَّرة للمطالبات التي تعرض النتيجة المتوقعة للقيمة المرجحة من مجموعة النتانج المُحتملة، مع الأخذ في الاعتبار كافة الشكوك التي ينطوي عليها الأمر.

كما تسمح بعض عقود التأمين المُبرمة في مجال أعمال العقارات للشركة ببيع العقارات المُستحوذ عليها عند تسوية المطالبات. وبالتالي يحق للشركة حينها ملاحقة أطراف أخرى لدفع قدر من التكاليف أو بأكملها. تعتبر أيضاً تقديرات المبالغ المستردة نظير الحطام وتعويضات الإحلال كمخصص في قياس تكاليف المطالبات النهائية.

تنطوي الظروف الرئيسية الأخرى التي تؤثر على موثوقية الافتراضات على التباين في أسعار الفائدة والتأخير في السداد والتغيرات في أسعار صرف العملات الأجنبية.

معدلات الخصم

يتم احتساب التزامات عقود التأمين بخصم التدفقات النقدية المستقبلية المتوقعة بمعدل خال من المخاطر، بالإضافة إلى علاوة عدم السيولة حيثما يكون مناسباً. كما تُحدّد المعدلات الخالية من المخاطر بالرجوع إلى عاندات الأوراق المالية ذات تصنيف (أأ) عالية السيولة بعملة التزامات عقود التأمين. هذا ويتم تحديد علاوة عدم السيولة بالرجوع إلى أسعار السوق الملحوظة. إن معدلات الخصم المطبقة لخصم التدفقات النقدية المستقبلية مدرجة أدناه:

	سڌ	لة واحدة	٣	سنوات	٥	سنوات	1 •	ستوات
	7.75	7.75	7.75	7.75	7.75	7.77	7.75	7.77
عقود التأمين الصادر. در هم إماراتي	%0,Y1	%o,9o	70,.9	75,91	%o,.o	%£,79	%°,1.	%£,7£
عقود إعادة التأمين ال	مادرة:							
	منا	لة واحدة	*	ا سنوات	٥	سنوات	1.	سنوات
	Y . Y £	7.75	Y . Y £	7.75	Y . Y 1	7.75	Y . Y £	7.75
درهم إماراتي	70,41	%0,90	%0,.9	7.5,91	%0,.0	1,5,79	%0,1.	7. 5,7 5

تعديل المخاطر غير المالية

إن تعديل المخاطر غير المالية هو التعويض الذي تطلبه الشركة لتحمل عدم اليقين بشأن مبلغ وتوقيت التدفقات النقدية لمجموعات عقود النامين. يعكس تعديل المخاطر مبلغاً تدفعه شركة التامين بشكل منطقي لإزالة عدم التأكد من أن التدفقات النقدية المستقبلية ستتجاوز مبلغ القيمة المتوقعة.

قامت الشركة بتقدير تعديل المخاطر باستخدام نهج مستوى الثقة (احتمال الكفاية) عند النسبة المنوية الخامسة والستين فيما يتعلق بقطاعات التأمين على المركبات والتأمين الصحي وعند النسبة المنوية السبعين لقطاعات الأعمال الأخرى. قدرت الشركة التوزيع الاحتمالي للتدفقات النقدية المستقبلية المطلوبة لتلبية النسب المنوية المستهدفة.

ه الممتلكات والمعدات

7.75	7.75	
در هم إماراتي	درهم إماراتي	
14.,411	W11,71£	أعمال رأسمالية قيد الإنجاز (إيضاح رقم ٥-١)
11,750,7.7	9,7.1,07.	أصول تشغيلية (إيضاح رقم ٥-٢)
11,777,£17	9,717,155	, , , ,

١-٥ تتضمن الأعمال الرأسمالية قيد الإنجاز مبلغاً قدره ٣١١,٦١٤ درهم إماراتي (٣٢٠; ١٢٠,٨١١ درهم إماراتي) يتعلق بشكل رئيسي بالتكاليف المتكبدة على التحسينات على العقارات المستأجرة وأجهزة الكمبيوتر والمعدات المكتبية. فيما يلي الحركة في الأعمال الرأسمالية قيد الإنجاز.

	7.75	7.77
	درهم إماراتي	درهم إماراتي
فتتاحي للأعمال الرأسمالية قيد الإنجاز	17.,411	791,77
افات خلال السنة	791,977	107,71.
لغ مُرسملة خلال السنة	(1.1,17.)	(977,757)
فنامي للأعمال الرأسمالية قيد الإنجاز	W11,71£	17.,411

ه الممتلكات والمعدات (تابع)

٥-٧ أصول تشغيلية

ì	عدد عقود الإيجار ذات عدد عقود الإيجار ذات مدفق عات متغيرة خيارات إنهاء عقد الإيجار	9,4.1,04. 5,144,184	15, 777,077 7,. 70,769	Y,906, TYT 1, VOA, 17.	11, 477, 418 0,414,148	Y£,. YA,1.V 11,9£A, Y91	11.,191	YF, £YV, 917 11, 9 £ 1, F91	اصون حق الإستخدام درهم إماراتي درهم إماراتي
•	1783 C30	٧٠٢,٥٧١	106,.76	40,.44	144,944	444,741	7 , 7 9 £	144,944	مركبات درهم إماراتي
r	مُعترف به وفقاً للحركة التقصيلية للأصول ال عند عقود الإيجار ذات عند عقود الإي خوارات تمديد عقد الإيجار خيارات شراء	977,011	£, 471, 140	109,790	4,479,444	0,190,114	4.9,697	1,4,044,	اچهزه الخمييونر ومعدات مكتبية درهم إماراتي
Į.	خدام المُعترف به وفقاً للحركة ا عدد عقود الإيجار ذات ية خيارات تمديد عقد الإيجا سن	4,141,194	4,144,049	V11, V0A	7,677,771	7, 272, 707	•	7,676,777	أثاث ومعدات درهم إماراتي
استوات	ب نوع أصل حق الاستخدام الفترة الزمنية المتهقية من سنة الى خسى								
	ة أنشطة إيجار الشركة حس عدد أصول حق الاستخدام المستأجرة								
مباني المكاتب	يعرض الجدول الوارد أدناء طبيعة أنشطة إيجار الشركة حسب نوع أصل حق الاستخدام المُعترف به وفقاً للحركة التفصيلية للأصول التشغيلية: عدد أصد عقود الإيجار ذات عدد عقود الايجار ذات عدد عقود الإيجار ذات عدد عقود الإيجار أدات عدد عقود الايجار خيارات شراء من سنة إلى خمس	صنافي القيمة الدفترية: في ٣١ ديسمبر ٢٠٢٤	قي ۲۰۲ ديسمير ۲۰۲۶	المُحمَّل للسنة	الاستهلاك: في ١ يناير ٢٠٠٤	قي ۲۰۱ ديسمبر ۲۰۲۶	إضافات خلال السنة	النظفة: في ايناير ٢٠٧٤	

صافي القيمة الدفترية: في ٣١ ديسمبر ٣٧ ، ٢	4,994,901	1,.17,504	ı	7,777,777	11,750,7.8
فی ۳۱ دیسمبر ۲۰۲۳	4,277,141	۲,۸٦٩,۳۷۷	174,944	0,117,179	11,747,718
تعديلات نتيجة انتهاء عقد الإيجار خلال السنة			L	(2,577,757)	(2,277,784)
المُحمَّل للسنة	YOT, 77)	071,877	(in)	٤,٠٥١,٥٣٢	0,477,099
الاستهلاك:	1,414,4	4,454,981	174,977	0,714,76.	1.,479,504
في ٢٦ ديسمبر ٢٠٢٣	7,878,707	114,044,3	174,977	11,964,791	22,547,917
المُحوِّل من الأعمال الرأسمالية قيد الإنجاز (إيضناح رقم ٥-١)	۸۰۸,۲۰۲	75,05.		1	777,727
تعديلات نترجة انتهاء عقد الإرجار خلال السنة	•	•		(17, 44., 54.)	(14,44.,54.)
إضافات خلال السنة	100,007	755,977	ı	1, 497, 411	1,747,799
التكافة: في ا يناير ٢٠٢٢	0,071,.71	٤,٤٧٦,٢٩.	174,977	۲۲,۸۸۲,٦٥٠	44,.54,950
	درهم إماراتي	درهم إماراتي	درهم إماراتي	درهم إحاراتي	درهم إماراتي
	أثاث ومعدات	ومعدات مكتبية	مركبات	أصول حق الاستخدام	الإجمالي
		111111111111111111111111111111111111111			

٥-١ أصول تشغيلية (تابع)

ه الممتلكات والمعدات (تابع)

شركة التأمين فيدلني المنحدة (ش.م.ع) إيضاحات حول البيانات المالية المننة المنتهية في ٣١ ديسمبر ٢٠٢٤

قارية	زات ء	استثما	4	Ĺ
-		1		٠.

	7.71	7.77
	درهم إماراتي	درهم إماراتي
الرصيد في بداية السنة	£7,779,999	£1,7AT,999
التغير في القيمة العادلة خلال السنة (إيضاح رقم ٢٢)	(^7,)	(155,)
الرصيد في نهاية السنة	17,007,999	٤٦,٦٣٩,٩٩٩

تم التوصل إلى القيمة العادلة للاستثمارات العقارية لدى الشركة كما في ٣١ ديسمبر ٢٠٢٤ على أساس النقييمات التي تم إجراؤها في ٣١ ديسمبر ٢٠٢٤ على أساس النقييمات التي تم إجراؤها في ٣١ ديسمبر ٢٠٢٤ بواسطة اثنين من خبراء التقييم المستقلين، ويتمتعون بمؤهلات مناسبة وخبرة حديثة في السوق في تقييم العقارات داخل دولة الإمارات العربية المتحدة.

كما تم تحديد القيمة العادلة بالاستناد إلى طريقة التدفقات النقدية المخصومة وطريقة رسملة الدخل. عند استخدام طريقة رسملة صافي الدخل، يتم تقييم الايجارات السوقية للوحدات الممكن تأجيرها بالرجوع إلى الإيجارات التي تحققت في الوحدات الممكن تأجيرها وكذلك الإيجارات الأخرى لعقارات مماثلة في المنطقة. يتم احتساب معدل الرسملة المُطبَّق بالرجوع إلى معدلات العائد الملحوظة من قبل خبراء التقييم لعقارات مماثلة بنفس الموقع وتعديلها بناء على معرفة خبراء التقييم بالعوامل الخاصة بالعقارات المعنية. تُحدد طريقة التندفقات النقدية المخصومة القيمة من خلال خصم التدفقات النقدية المستقبلية بناء على الظروف الدقيقة السائدة في السوق في المنطقة التي يتواجد بها الأصل.

تُحدد القيم العادلة بكافة الاستثمارات العقارية من خلال مدخلات غير ملحوظة (أي المستوى ٣). فيما يلي إيرادات الإيجار والمصروفات التشغيلية المتعلقة بهذه الاستثمارات العقارية:

	7.76	7.77
	درهم إماراتي	درهم إماراتي
إيرادات الإيجار	1,471,177	7,091,017
مصروفات الاستثمارات العقارية	(1,171)	(()) () ()
صافي إيرادات الإيجار	7,. 79,979	1,885,.7.
٧ استثمارات مالية		
	Y . Y £	7.75
	درهم إماراتي	درهم إماراتي
أصول مالية بالقيمة العادلة من خلال الدخل الشامل الأخر	177,977,14.	117,01.,511
أصول مالية بالقيمة المعادلة من خلال الأرباح والخسائر	101,077,.70	100,944,1.4
	711, 199, 7.0	Y79,07Y,0A9
أصول مالية بالقيمة العادلة من خلال الدخل الشامل الآخر		
	Y . Y £	7.75
	درهم إماراتي	ِهم إماراتي
داخل دولة الإمارات العربية المتحدة	1 77,7 78,907	117,777,171
خارج دولة الإمارات العربية المتحدة	W & W, 1 A &	rev, r1.
	177,977,14.	114,01., 11

٧ استثمارات مالية (تابع)

أصول مالية بالقيمة العادلة من خلال الدخل الشامل الآخر (تابع)

الحركات في الاستثمارات المالية

فيما يلى الحركة الإجمالية في استثمارات حقوق الملكية بالقيمة العادلة من خلال الدخل الشامل الآخر:

•	7.72	7.77
	درهم إماراتي	در هم إماراتي
الرصيد الافتتاحي	117,01., £11	177,177,774
المُشترى خلال السنة	01,911,771	77, . 77, 07 .
المباع خلال السنة	(10,194,4.1)	(17,109,1.1)
التغير في القيمة العادلة خلال السنة	7.,17.,989	11,079,.00
الرصيد الختامي	177,977,15.	118,00.,501

أصول مالية بالقيمة العادلة من خلال الأرباح أو الخسائر

7.77	Y . Y £	
در هم إمار اتي	درهم إماراتي	
7,779,7	7,7.0,171	سندات ملكية غير مدرجة خارج دولة الإمارات العربية المتحدة
		وحدات صناديق مشتركة غير مدرجة خارج دولة الإمارات العربية
1.7,417,977	1 . £ , £ \ \ , 7 9 \ \	المتحدة
		استثمار غير مدرج في صندوق عقاري خارج دولة الإمارات العربية
0.,191,189	£ 7, 7 7 7 7 . A	المتحدة
100,944,1.4	101,077,.70	

فيما يلى الحركات الإجمالية في استثمارات بالقيمة العائلة من خلال الأرباح أو الخسائر:

	7.71	7.75
	درهم إماراتي	درهم إماراتي
الرصيد الافتتاحي	100,9 10,1 . 1	1.4,190,995
المُشترى خلال السنة	11,404,712	17, 7,010
المباع خلال السنة	(14,449,007)	(
التغير في القيمة العادلة خلال السنة (ايضاح رقم ٢٢)	(T, £ TA, AVO)	(071,.79)
الرصيد الختامي	101,077,.70	100,984,1.8

إن الاستثمارات المالية البالغ قيمتها ٧١,٤٢٨,٥٧١ در هم إماراتي مرهونة مقابل قروض مصرفية (إيضاح رقم ١٩).

٨ القيمة العادلة للأدوات المالية

تتمثل القيمة العادلة في السعر المُقرر استلامه نظير بيع أحد الأصول أو سيتم دفعه نظير تحويل أحد الالتزامات في إطار معاملة اعتيادية بين أطراف مشاركة في السوق في تاريخ القياس. وعلى هذا النحو، يمكن أن تنشأ فروق بين القيم الدفترية وتقديرات القيمة العادلة. يستند تعريف القيمة العادلة إلى افتراض استمرارية أعمال الشركة دون أي نية أو حاجة لتقليص حجم عملياتها بشكل جوهري أو إجراء معاملات بشروط ليست في صالح الشركة.

القيمة العادلة للأصول المالية للشركة المقاسة بالقيمة العادلة على أساس متكرر.

يقدم الجدول الوارد في الصفحة التالية تحليلاً للأدوات المالية التي يتم قياسها بعد الاعتراف المبدئي بالقيمة العادلة، ومجمعة ضمن المستويات من ١ إلى ٣ حسب الدرجة التي يمكن من خلالها ملاحظة القيمة العادلة:

المستوى 1 : الأسعار المدرجة (غير المُعدَّلة) في أسواق نشطة لأصول أو التزامات مماثلة.

المستوى ٢: اساليب تقييم تكون فيها مدخلات أدنى مستوى لازم لقياس القيمة العادلة ملحوظة سواء بصورة مباشرة أو غير مباشرة. المستوى ٣: اساليب تقييم تكون فيها مدخلات أدنى مستوى لازم لقياس القيمة العادلة غير ملحوظة.

			(8	 ٨ القيمة العادلة للأدوات المالية (تاب
أساليب التقييم	التسلسل الهرمي	7.78	7.76	
والمُدخلات الهامة	للقيمة العادلة	درهم إماراتي	درهم إماراتي	
				الأصول المالية بالقيمة العادلة من خلال الدخل الشامل الأخر
أسعار الشراء المدرجة في سوق	المستوى ا	118,01.,811	177,977,16.	استثمارات مدرجة
نشط				
				الأصول المالية بالقيمة العادلة من خلال الأرباح أو الخسائر
طريقة تقييم صافى الأصول	المستوى ٣	100,924,1.2	101,077,.70	استثمارات غير مدرجة

لا توجد النزامات مالية يجب قياسها بالقيمة العادلة وبالتالي لم يتم الإفصاح عنها في الجدول أعلاه. لم تكن هناك تحويلات بين المستويات خلال السنة (٢٠٢٣: لا شيء).

عقود التأمين وإعادة التأمين

ترحيل صافي أصول أو التزامات عقود التأمين الصادرة يوضح التزام التغطية المتبقية والتزام المطالبات المتكبدة ترحيل صافي أصول أو التزامات عقود التأمين الصادرة يوضح التزام التغطية المتبقية والتزام المطالبات المتكبدة، مُبيَّن في الجدول اداره

عقود مقاسة بموجب نهج تخصيص الأقساط

	تكبدة	التزامات المطالبات المذ	نية	التزامات التغطية المتبق	
		تقديرات القيمة			-
		الحالية للتدفقات		استثناء مكون	
الإجمالي	تعديل المخاطر	النقدية المستقبلية	مكون الخسارة	الخسارة	7.74
درهم إماراتي	درهم إماراتي	درهم إماراتي	درهم إماراتي	درهم إماراتي	
£70,£9A,07V	17,797,888	٣٠٤,٦٥٠,٥٠٢	۲۰,۸۷٦,۱٤٦	177,774,791	التزامات عقود التأمين كما في ١ يناير
(7.7,977,009)	-		-	(7.7,977,009)	إبرادات التأمين
919,550,7.9	19,414,504	V77, 479, 140	7,917,077	17.,971,.98	مصروفات خدمة التأمين
Y17, 719, . A7	T., £17, TAT	141,9.0,4.5			المطالبات المتكبدة والمصروفات الأخرى
18.,971,.94	-		-	17.,911,.94	إطفاء التدفقات النقدية لاستحواذ وثانق التأمين
7,917,077	-	2	7,917,078	-	خسائر من العقود المثقلة بالتزامات
79,744,47	(11,194,98.)	A . , £ A T , Y 9 T			التغيرات في التزامات المطالبات المتكبدة
T17, £ AT,	19,414,604	Y77, # 19, £90	7,417,074	(\$77,-\$1,\$71)	نتانج خدمة التأمين
7,711,879	_	7,711,779		(,	مصروفات تمويل التأمين
		.,,,,,,,,			بمصرودات سويق السين
719,195,579	19,711,608	Y79,1,AY£	7,917,078	(577, . 51, 571)	إجمالي التغيرات في بيان الأرباح أو الخسائر
				1	التدفقات النقدية
774,704,147		<u></u>	-	776, 700, 107	أقساط مقبوضة
(04.,.71,014)	-	(0V . , . 7 £ , 0 A Y)		4	مطالبات ومصروفات أخرى مدفوعة
(157, 107, 177)	-	-	-	(157,407,447)	التدفقات النقدية لاستحواذ وثانق التامين
(٨٩,١٦٠,٢٧٧)		(04.,. 74,044)	-	٤٨٠,٩٠٤,٣١٠	إجمالي التدفقات النقدية
					التزامات عقود التأمين كما في
790,077,779	77,910,911	0.4,747,749	**, **, **, **	171,177,74.	۳۱ دیسمبر
					7.75
r£.,079,vo.	17,,	Y78,8AA,.YY	11,597,755	٤٨,٥٤٥,٦٧٣	التزامات عقود التأمين كما في ١ يناير
(077,177,+77)	_		_	(077,177,.77)	إير ادات التأمين
07.,098,7	(1, 7.0, 177)	££7, ٣ ٢ ٢, ٣ ٨ .	9, 4, 4, 4, 4	1.4,191,791	مصر وفات خدمة القامين
£07,971,AVT	17, 17, 17	££1,. YA,1£.	_		المطالبات المتكبدة والمصروفات الأخرى
1.4,195,791		2	20	1.4,198,491	إطفاء التدفقات النقدية لاستحواذ وثائق التأمين
9,777,1.7			9, 747, £ . Y		خسائر من العقود المثقلة بالتزامات
(9,950,777)	(10,149,0.7)	0,711,71.	1,1,1,1,1		التغيرات في التزامات المطالبات المتكبدة
(0,077,777)	(۲,۳.0,۷۷۳)	££7,777,7A.	9, 4, 4, 5 . 4	(100,977,000)	التعيرات في المراحات المعاليات المعتبدة التأمين المعتبدة التأمين
7,777,777	(1,11,1-1,11)	1,777,777	1,171,121	(,)	نداج خدمه العامين مصروفات تمويل التأمين
		1,271,111		_	مصروفات تموین النامین
1,7.0,197	(٢,٣٠٥,٧٧٢)	108,.97,.18	9, 77, 5. 7	(\$00,974,440)	إجمالي التغيرات في بيان الأرباح أو الخسائر
					التدفقات النقدية
705,957,744	2	-	3. <u>4</u> %	101,917,744	اقساط مقبوضة
(£17,988,717)		(117,977,717)	_		مطالبات ومصروفات أخرى مدفوعة
(114, 10., 190)			12	(114, 100, 190)	التدفقات النقدية لاستحواذ وثائق التأمين
177,777,771		(£17,977,717)		077,797,897	إجمالي التدفقات النقدية
and the state of t		1		COMMINSTALL TOTAL TOTAL	بعدي الترامات عقود التأمين كما في
٤٦٥,٤٩٨,٥٢٧	18,798,£88	7.1,70.,0.7	7.,877,157	177,775,791	٣١ ديسمبر

٩ عقود التأمين وإعادة التأمين (تابع) ترحيل صافي أصول أو التزامات عقود إعادة التأمين المحتفظ بها يوضح أصول التغطية المتبقية والمبالغ القابلة للاسترداد من المطالبات المتكدة

عقود مُقاسة بموجب نهج تخصيص الأقساط

		الميالغ القابلة للاستر المتكر		أصول التغطية المتبقية	7.71
الإجمالي درهم إماراتي	تعدیل المخاطر درهم إمارانی	تقديرات القيمة الحالية للندفقات النقدية المستقبلية درهم إماراتي	مكون استرداد الخسارة درهم إماراتي	استثناء مكون استرداد الخسارة درهم إماراتي	,
	A CONTRACTOR OF THE CONTRACTOR	10 10 10 10 10 10 10 10 10 10 10 10 10 1	10 100 100 100 100 100 100 100 100 100	W. POSS 1018-1999	and the contract of
* 1 Y , A . 1 , 1 V W	1.,£44,4.1	144,574,4.4	V, £ T 9, 7 T £	10,107,77.	أصول عقود إعادة التأمين كما في ١ يناير
(0, £ £ Y, £ . 0)	17,7.9	7,117,881		(٧,٥٧٦,٤٩٨)	التزامات عقود إعادة التأمين كما في ١ يناير
7.4,400,414	1., £98,91.	141,060,797	Y, £ 79, 7 7 £	٧,٨٧٩,٨٣٢	صافى أصول عقود إعادة التأمين
(47 £ , 7 £ 7 , . 79)	9:=	-	-	(474, 747, . 79)	تخصيص أقساط إعادة التأمين
					مبالغ قابلة للاسترداد من مطالبات شركات إعادة
0 £ A, 7 T V, 1 £ £	17, 490, 440	077,679,966	1,401,970		التأمين المتكبدة
104, 1,914	۲۰,٦٦٩,٩٥٦	177,881,97.	-	-	مبالغ قابلة للاسترداد من المطالبات المُتكبدة والمصروفات الأخرى
					استرداد الخسائر من العقود الأساسية المُثقلة
1,401,970	=		1,401,970	-	بالتزامات والتعديلات ذات الصلة
A3,AV., W.Y	(11, 171, 747)	1.1,111,941		_	التغيرات في المبالغ القابلة للاسترداد للمطالبات المتكيدة
					and the second s
***, A & . 1 . 0	17,790,770	074,649,966	£, V01,970	(FTE, VET, . F9)	صافي الإيرادات أو المصروفات من عقود إعادة التأمين المحتفظ بها
1,410,7.9		٤,٨١٥,٦٠٩			ابر ادات تمویل إعادة التأمین
777,799,717	17,490,440	047,790,000	1,701,970	(TYE, VET, . F9)	بير التغيرات في بيان الأرباح أو الخسائر
,,			.,	(,	بېسىتى سىر— ئى بىن دورىي رى استر التدفقات النقدية
#7.7,9££,V99		_		#5F,9££,V99	أقساط مدفوعة
(407,910,797)		(TOY,910,797)	-		مبالغ مقبوضة
1.,999,1.	' ₩	(404,450,444)		#7 # ,9££,V99	إجمالي التدفقات النقدية
					صافي أصول/(التزامات) عقود إعادة التأمين - كما في ٣١ ديسمبر
\$0., 477, 47.	77, 444, 779	To.,910,9V.	17,.0.,0 %	71, ٧, 9 ٣٨	أصول عقود إعادة التأمين كما في ٣١ ديسمبر
(7,4.0,177)	910	9,979,710	11.,710	(17,977,757)	التزامات عقود إعادة التأمين كما في ٣١ ديسمبر
		- \$\(- \text{III} - \text{III} \text{III}	2 - 8 - 2 - 3		
£ £ Y , . 0 Y , 0 A A	77,889,186	77., 090,700	17,191,101	٤٧,٠٨١,٥٩١	صافي أصول عقود إعادة التأمين كما في ٣١ ديسمبر

٩ عقود التأمين وإعادة التأمين (تابع) ترحيل صافي أصول أو التزامات عقود إعادة التأمين المحتفظ بها يوضح أصول التغطية المتبقية والمبالغ القابلة للاسترداد من المطالبات المتكدة (تابع)

عقود مُقاسة بموجب نهج تخصيص الأقساط (تابع)

		المبالغ القابلة للاستر المتكب	ة المتبقية	أصول التغطي	7.77
الإجمالي در هم إماراتي	تحديل المخاطر در هم إماراتي	تقديرات القيمة الحالية للتدفقات النقدية المستقبلية درهم إماراتي	مكون استرداد الخسارة در هم إماراتي	استثناء مكون استرداد الخسارة در هم إماراتي	-
10.,£77,10.	9, 7. 7, 7 50	104,148,941	٣,٢٧٦,١٦٣	(19,794,.5.)	أصول عقود إعادة التأمين كما في ١ يناير
(٧,٥٠٠,٦٠٢)	74,405	1,. 27,019	-	(1,7,555)	النزامات عقود إعادة التأمين كما في ١ يناير
157,977,758	9,77.,998	101,717,071	٣,٢٧٦,١٦٣	(صافى (التزامات)/أصول عقود إعادة التأمين
(٣١١,٣١١,٩١٩)	-	-		(٣١١,٣١١,٩١٩)	تخصيص أقساط إعادة التأمين
177,111,741	777,917	*********	٤,١٦٣,٠٧١	196	مبالغ قابلة للاسترداد من مطالبات شركات إعادة التأمين المتكبدة مبالغ قابلة للاسترداد من المطالبات المُتكبدة
741,157,771	11, 4. £, 7. 4	779,767,176		-	هيام قابله الرئيسوداد من المطالبات المستبدء والمصروفات الأخرى استرداد الخسائر من العقود الأساسية المُثقّلة
٤,١٦٣,٠٧١	-	S=2	٤,١٦٣,٠٧١	O∰	المسرداد المصادر من العقود الرساسية المسلة
(١٢,١٩٨,٦١٦)	(11,-41, 190)	(1,114,771)			التغيرات في المبالغ القابلة للاسترداد للمطالبات المتكبدة
(YYY,91Y	۲٦٨,٢٢٥,٨٠٣	٤,١٦٣,٠٧١	(711,711,919)	صافي الإيرادات أو المصروفات من عقود إعادة التأمين المحتفظ بها
£,V.1,979	-	5,7.1,979	-	-	ابر ادات تمويل إعادة التأمين
(777,917	777,977,777	٤,١٦٣,٠٧١	(711,711,919)	أجمالي التغيرات في بيان الدخل الشامل
-					التدفقات النقدية
TEY, EA9, 700	_	-		TEV, £ 14, 170	أقساط مدفوعة
(150,094,001)	-	(159,091,001)	-	-	مبالغ مقبوضة
94,49.,742		(159,094,001)		TEV, £ 19, 170	إجمالي التدفقات النقدية
					صافي أصول/(التزامات) عقود إعادة التأمين كما في ٣١ ديسمبر
717,4.1,177	1., £ ٧٧, ٧.1	149,544,9.4	4,579,775	10,507,88.	اصول عقود إعادة التامين كما في ٣١ ديسمبر
(0,117,10)	17,7.9	4,114,441		(Y,0Y7, £9A)	التزامات عقود إعادة التأمين كما في ٣١ ديسمبر
۲۰۷,۲٥۸,۷٦٨	1., £97,91.	141,050,797	٧,٤٣٩,٢٣٤	٧,٨٧٩,٨٣٢	صافي أصول عقود إعادة التأمين كما في ٣١ ديسمبر

شركة التأمين فيدلتي المتحدة (ش.م.ع) إيضاحات حول البيانات المالية للسنة المنتهية في ٣١ ديسمبر ٢٠٢٤

عقود التأمين وإعادة التأمين (تابع)

تعرض الجداول التالية إجمالي الفطالبات الفتكبدة الفتر اكمة عن كل سنة من سنوات وقوع الحوادث الفتعاقبة في كل تاريخ بيان المركز المالي، بالإضافة إلى المدفوعات المتراكمة حتى تاريخه: 4.14 جدول تطور المطالبات:

تعديل المخاطر			•	3 1					47,910,951
إجمالي الاحتياطيات الكليَّة المخصومة المدرجة في بيان المركز المالي									0.4,1/1,141
تأثير الغصم		٠						17,770,797	17,770,797
الإجمالي الكلي للالترامات عير المخصومة المتعلقة بالمطالبات المتكبدة	77,96A Y,677,176	۲۲,9 £ /	7,177,706	V,994,414 19,44.,604	V,994,777	70, 719,	09,177,190 70,719,	******	014,.04,.26
مطالبات مستحقة الدفع	177,401	14,.97	044,144	0,44.,544	7,17.,079	10,990,017 14,477,467	10,990,017	97,942,744	179,200,007
احتياطي مصروفات تسوية الخسائر غير المُوزَّعة	•	î	į	ī	1	1		۲,۰۰۰,۳٦٢	۲,٠٥٥,٣٦٢
الدفعات المتراكمة حتى تاريخه	104.14.7	17,010,971	140,044,1.9	722,.7.,079	240,217,244	4.4,449,044	494,481,04.	314,9103	1,129,507,129
تقدير المطالبات المتراكمة	14,041,454	77,096,77	174,.97,47.	YOA, 20.,020	751,059,517	40.,448,441		11.,447,414	7,777,776,717
بعد سبع سنوات	14,041,459	•		Ť.		1	1		17,077,769
بعد ست سنوات	11,.01, 727	77,096,77	Ť	ī	ï	à	1	1	77,098,777
بعد خمس سنوات	1.74.34.7	77,571,.70	144,.94,14.	ï		ı	,		174,.97,47.
بعد أربع سنوات	14,510,1.4	11,1.7,974	144,041,.09	YOA, 20.,020	1			•	YOA, 20.,020
يعد ثلاث سنوات	14,.4., 454	17,770,001	177,986,779	195, 404, 71.	751,059,517			1	7 £1,0 £9, £17
بعد سنتين	9., 417,044	74,749,797	14.,441,901	197, 444, . 78	7 2 4, 1 . 1 , 7 4 9	40.448,441	1	1	TO., TAE, YT1
بعد سننة واحدة	47,479,414	19, 44., 450	144,544,.4.	19.,744,749	789,094,199	454.41,751	541,044,9.4		241,044,9.4
في نهاية كل سنة تقرير	99,444,.94	14,414,. 89	172,111,900	147,659,774	440,444,114	417, 99, 714	44.,184,020	11.,477,474	11.,477,414
	وما قبلها درهم إماراتي	۰۱۸ . ۲ درهم إماراتي	۲۰۱۹ درهم إماراتي	۰ ۲۰ ۲ در هم إماراتي	۲۰۲۱ در هم إماراتي	۲۰۲۲ در هم إصاراتي	۳۰۳ . درهم إماراتي	٤ ٧ . ٧ در هم إصاراتي	الإجمالي در هم إماراتي

خلال السنة المنتهية في ٣٠١ ديسمبر ٢٠٢٤، شهدت دولة الإمارات العربية المتحدة هطول أمطار غزيرة غير مسبوق نتجت عنه أضرار جسيمة في العقارات والمركبات. ساهمت هذه الأحداث بشكل كبير في زيادة المطالبات التي تم الإبلاغ عنها وكذلك المطالبات المدفوعة لدى الشركة، بشكل رئيسي في محافظ التأمين على المركبات ومحافظ العقارات.

١٠ مصروفات مدفوعة مقدماً واصول أخرى

	7.75	7.78
	درهم إماراتي	درهم إماراتي
إيرادات مستحقة	0,707,.77	7,077,777
دفعات مُقدمة للموظفين	1,404,4.4	۸٦٨,٥0٤
ودائع ضمان	YA9,.7A	757,1.7
مبالغ مدفوعة مقدمأ	10,419	772,771
اخرى	£ 77, . TT	171,. 27
	V, 719, V	٤,٥٣٩,٢٩٢

١١ ودانع قانونية إلزامية

كما في ٣١ ديسمبر ٢٠٢٤، تم إيداع وديعة بقيمة ٢٠,٠٠٠،٠٠ در هم إماراتي (٢٠٢٣ ديسمبر ٢٠٢٣: ١٠,٠٠٠،٠٠ درهم إماراتي) لدى أحد الحسابات المصرفية للشركة، وفقاً للمرسوم بقانون اتحادي لدولة الإمارات العربية المتحدة رقم (٤٨) لسنة ٢٠٢٣. تم رهن هذه الوديعة للبنك كتأمين مقابل ضمان صادر عن البنك لصالح مصرف دولة الإمارات العربية المتحدة المركزي بنفس المبلغ. ولا يمكن سحب هذه الوديعة دون الحصول على موافقة مسبقة من مصرف دولة الإمارات العربية المتحدة المركزي، وتحمل سعر فائدة يصل إلى ٥٪ سنوياً (٢٠٢٣: ٤,٣٪ سنوياً).

١٢ أرصدة مصرفية ومبالغ تقدية

تتألف الأرصدة المصرفية والمبالغ النقدية من المبالغ التالية المدرجة في بيان المركز المالى:

يتم الاحتفاظ بكافة الأرصدة داخل دولة الإمارات العربية المتحدة. يتراوح المُعدل السنوي للودائع الثابتة ما بين ٢٠٣٠٪ إلى ٣٠,٥٪ (٢٠٢٣: ٢,٥٪ الى ٢٠٢٣٪)

يمكن تسوية النقد وما يعادله في نهاية السنة كما هو مبين في بيان التدفقات النقدية مع البنود المالية ذات الصلة في بيان المركز المالي على النحو التالي:

سادر والمدفوع بالكامل: ۱۲۰,۰۰۰ سهم عادي بقيمة ۱ در هم إماراتي للسهم الواحد	17.,,	17.,,
	۲۰۲ <i>٤</i> درهم إماراتي	۲۰۲۳ در هم إماراتي
رأس المال		
د وما يعادله	14,941,7.4	77,777,701
انع مصرفية ذات فترات استحقاق أصلية لمدة أكثر من ٣ أشهر من ١٠٠٠٠٠	(٣,٠٠٠,٠٠٠)	(17,,)
صدة مصرفية ومبالغ نقدية ٢٠١,٦٠٢	71,971,7.7	٧٦,٢٢٨,٣٥٨
درهم إماراة	درهم إماراتي	درهم إماراتي
7.71	7 . 7 £	7.75

١٤ احتياطي قانوني الزامي

وفقاً للمرسوم بقانون اتحادي لدولة الإمارات العربية المتحدة بقانون رقم (٣٢) لسنة ٢٠٢١، رصدت الشركة احتياطي قانوني الزامي عن طريق تخصيص نسبة ١٠٪ من صافي أرباح الشركة كل عام إلى هذا الاحتياطي إلى أن يصل إلى ما يساوي ٥٠٪ من رأس المال. هذا الاحتياطي غير قابل للتوزيع باستثناء ما نص عليه القانون. لم يُحوَّل أي مبلغ خلال السنة إلى هذا الاحتياطي، نظراً لتكبُّد الشركة خسائر عن السنة المُنتهية في ٣١ ديسمبر ٢٠٢٤ (٢٠٢٣: لا شيء).

١٥ احتياطي عام

تم تكوين الاحتياطي العام من خلال تحويل المبالغ من أرباح السنة بناءً على توصية مجلس الإدارة وموافقة المساهمين خلال اجتماع الجمعية العمومية السنوية. يُعد الاحتياطي الاختياري قابلاً للتوزيع بناءً على توصيةٍ مجلس الإدارة المُعتمدة بقرار المساهمين. لم يتم إجراء أي تحويلات خلال السنة والسنة السابقة إلى الاحتياطيات العامة.

١٦ احتياطي إعادة التأمين

وفقاً للمادة ٣٤ من قرار مجلس إدارة مصرف الإمارات العربية المتحدة المركزي رقم ٢٣ لسنة ٢٠١٩ تم تحويل مبلغ قيمته ١,٣٣٨,٩٦٠ درهم إماراتي) من الأرباح المُحتجزة إلى احتياطي إعادة التأمين على أساس حصة إعادة التأمين من قسط التأمين بمعدل ٥,٠٪. هذا الاحتياطي غير قابل للتوزيع ولن يتم التصرف فيه دون موافقة مسبقة من مصرف الإمارات العربية المتحدة المركزي.

١٧ خسارة السهم الأساسية والمخقضة

7.75	Y • Y £	
درهم إماراتي	درهم إماراتي	
(17,571,977)	(71,10,000)	خسائر السنة بعد خصم الضريبة
17.,,	17.,,	المتوسط المرجح لعدد الأسهم
(٠,١٠٩)	(·, · · · · · · ·	خسارة السهم

يتم حساب خسارة السهم الأساسية والمخفّضة بقسمة خسائر السنة، بعد خصم الضريبة، على المتوسط المرجح لعدد الأسهم خلال السنة. تعادل ربحية السهم المخفضة ربحية السهم الأساسية حيث لم تصدر الشركة أي أداة جديدة من شأنها التأثير على ربحية السهم عند استخدامها.

1 ٨ مكافآت تهاية الخدمة للموظفين

إن الحركة في المخصص المعترف به في بيان المركز المالي هي كما يلي:

	7.75	7.77
	درهم إماراتي	در هم إماراتي
المخصيص كما في ١ يناير	£,£\$£,٣77	1,119,770
المخصيص خلال السنة	1,14.,691	944,194
مكافأت نهاية الخدمة المدفوعة	(1,977,774)	(758,7.0)
المخصيص كما في ٣١ ديسمبر	٣,٦٩١,٢٣٣	£,£A£,٣7Y
١٩ قروض مصرفية		
	7.75	4.44
	درهم إماراتي	درهم إماراتي
قروض مصرفية	۲.,,	-

خلال السنة المنتهية في ٣١ ديسمبر ٢٠٢٤، دخلت الشركة في تسهيل قرض لأجل مع أحد البنوك بدولة الإمارات العربية المتحدة بقيمة ٥٠,٠٠،٠٠٠ درهم إماراتي، تم سحب ما قيمته ٢٠,٠٠٠،٠٠٠ مليون درهم إماراتي منها كما في تاريخ التقرير. يحمل هذا التسهيل فائدة بأسعار فعلية قدرها ٥٦,٠٪ + ٣ أشهر بسعر الفائدة الساند بين بنوك الإمارات بالإمارات "إيبور"، بالإضافة إلى فائدة جزائية على السداد المُتأخر بنسبة ٢٪ سنوياً.

إن القرض المصرفي مضمون بالتنازل عن حجز/رهن على الاستثمارات العقارية بقيمة ٧١,٤٢٨,٥٧١ درهم إماراتي. تُستخدم القروض للأنشطة التشغيلية الخاصة الشركة.

٢٠ التزامات الإيجار

تحظى الشركة بعقود إيجار لمقرات مكاتبها التي تقع داخل دولة الإمارات العربية المتحدة كما في ٣١ ديسمبر ٢٠٢٤، بحيث يتم إدراج كل عقد إيجار في بيان المركز المالي على أنه أصل حق الاستخدام أو التزام الإيجار. تُصنف الشركة أصول حق الاستخدام لديها بصورة متسقة ضمن بند الممتلكات والمعدات. وبلغ الحد الأدنى لدفعات الإيجار المستقبلية كما في ٣١ ديسمبر ٢٠٢٤ ما يلي:

٢٠٢٤ ما يلي:	مستقبلية كما في ٣١ ديسمبر		تلكات والمعدات. وبلغ الحد	بصورة متسقة ضمن بند المم
		من سنة إلى		
لإجمالي		خمس سنوات	خلال سنة واحدة	
رهم إماراتي	درهم إماراتي د	درهم إماراتي	درهم إماراتي	
E-121 270				۳۱ دیسمبر ۲۰۲۶
٦,٢٢٠,٩٣٥			1,771,777	مدفوعات الإيجار
(01.,077			(۲۲۲,۷۷٦)	مصروفات التمويل
0,71.,111	-	1,711,17	1,504,90.	صنافي القيم الحالية
		من سنة إلى		
لإجمالي	بعد ٥ سنوات ١	خمس سنوات	خلال سنة واحدة	
رهم إماراتي	در هم إماراتي د	درهم إماراتي	درهم إماراتي	
				۳۱ دیسمبر ۲۰۲۳
۸,۱۰۹,۹۷۱		7,14.,411	1,989,187	مدفوعات الإيجار
(977,577		(01.,014)	(851,959)	مصروفات التمويل
٧,١٨٧,٥٠٥		0,09.,511	1,097,147	صافي القيم الحالية
				۲۱ ذمم داننة أخرى
				33
7.77	Y . Y £			
در هم إماراتي	درهم إماراتي			
7, £, ٣٧٩	V, A . Y, V & V			مصروفات مستحقة
7,.07,.75	T, VT0, £7£		حقة الدفع	ضريبة القيمة المضافة مست
1,754,570	1,079,04.		19 7- 0	مبالغ تأمين إيجارية
٣,٠٣٩,٥٨١	1,.07,7.7			ذمم دائنة أخرى
17,750,559	14,177,988			
				DE CONTRACTO
			التامين	۲۲ مصروفات خدمة
7.75	7.71			
درهم إماراتي	درهم إماراتي			
/ - W A W L LL/W				11
£07,971,AYT	V17, 719, . A7			المطالبات المتكبّدة والمصر
1.7,198,791	14.411,.47			إطفاء التدفقات النقدية لاست
9, 77, 2. 7	7,917,077			خسائر من العقود المثقلة بال
(9,950,777)	79,788,87		بالبات المتكبدة	التغيرات في التزامات المط
٥٦٠,٥٩٤,٣٠٠	919, £ £ 0, 7 . 9			مصروفات خدمة التأمين

بلغت قيمة المساهمات الاجتماعية مبلغ ١٥٤,٣٢٥ درهم إماراتي خلال السنة المنتهية في ٣١ ديسمبر ٢٠٢٤ (٣١ ديسمبر ٢٠٢٣: المداركة المدارك

			ين المالية	 ٢٣ إجمالي إيرادات الاستثمار وصافي نتانج التأم
	7.75	Y . Y £		
	در هم إماراتي	درهم إماراتي		A MARINA NOTE IN APPRICATE TO THE PROPERTY OF
	7,091,017	7,881,188		إيرادات الإيجار من الاستثمارات العقارية
	(1 £ £ ,)	(^7, · · ·)	٦ (٦	خسائر من إعادة تقييم عقارات استثمارية (إيضاح رق
-	(()) () ()	(4.1,141)		مصروفات الاستثمارات العقارية
	1,759,.7.	1,957,979		إيرادات من استثمارات عقارية - بالصافي
	1,779,.07	A79, VY £		الفائدة على ودانع ثابتة
	£91,1£7			(خسائر)/أرباح من استبعاد استثمارات بالقيمة العادلة ه
	0,775,797			إيرادات توزيعات الأرباح - استثمارات بالقيمة العادلة ،
	1,070,771		من خلال الارباح أو ا	إيرادات توزيعات الأرباح - استثمارات بالقيمة العادلة
	0,. 79,. £7	0, 400, 1 £ 4		اير ادات الفائدة على السندات
	(41,414)	(Y7,99A)		مصروفات الاستثمار الأخرى
	/		ن خلال الارباح او ا	خسائر في القيمة العادلمة لاستثمارات بالقيمة العادلة م
		(4, £ 4 \ , \ \ \ \)		(ایضاح رقم ۷)
	٧,٧١٠,١١٤	11, 27 . , 407		صافي إيرادات الاستثمار
				إيرادات ومصروفات تمويل التأمين وإعادة التأمين
in so	200 Later 1 200 -	قطاع التأمين على		
الإجمالي	مكافآت الموظفين	المركبات الاستهلاكي		۳۱ دیسمبر ۲۰۲۶
درهم إماراتي	درهم إماراتي	درهم إماراتي	درهم إماراتي	
				and the second terror
				مصروقات تمويل التأمين لعقود التأمين الصادرة
60 L L 27 - V	(1,440,444)			فوائد متراكمة لعقود التأمين باستخدام الافتراضات
(V, A . A, £ £ 0)		(1,900,001)	(£,.٧٨,.٧١)	المالية الحالية
	91,771			بسبب التغيرات في أسعار الفائدة والافتراضات
1,.97,.77	/1 WHW H W	197,701	۸۰٦,۱۸۷	المالية الأخرى
(7,711,779)	(1,777,7.4)	/\ \\\\\\\\\\\\\\\\\\\\\\\\\\\\\\\\\\\	/W YV1 AA61	إجمالي مصروفات تمويل التأمين لعقود التأمين
(131113111)		(1,777,797)	(٣,٢٧١,٨٨٤)	الصادرة
				متمثلة في:
(1, 711, 779)	(1,747,4.7)	(1, 777, 797)	(T, TV1, AA£)	الميالغ المُعترف بها في الأرباح أو الخسائر
	1			
				إيرادات تمويل إعادة التأمين من عقود إعادة التأمين
				المحتفظ بها
				فوائد متراكمة لعقود إعادة التأمين باستخدام
0, 777, . 7 £	1, 4 . £, 4 1	011,575	4,166,409	الافتراضات المالية الحالية
				بسبب التغيرات في أسعار الفائدة والافتراضات
(914,570)	(YY,0£Y)	(1.4,444)	(٧٣٢,٥٨٥)	المالية الأخرى
				إجمالي إيرادات تمويل إعادة التأمين من عقود إعادة
1,110,7.9	1,777,876	177,1.1	T,111,7V£	التأمين المحتفظ بها
				110.
				متمثلة في:
1,110,4.9	1,777,876	£ 77,1.1	7,111,774	المبالغ المُعترف بها في الأرباح أو الخسائر
	5-72			
(1, 190, 17)	(\$ \$ 9, 4 7 4)	(1,740,797)	(17.,71.)	صافي مصروفات تمويل التأمين
				122
		** ***	5	متمثلة في:
(1, 10, 140, 140)	(£ £ 9 , ٨ ٦ ٨)	(1,710,797)	(17.,711)	المبالغ المُعترف بها في الأرباح أو الخسائر

٢٣ إجمالي إيرادات الاستثمار وصافي نتائج التأمين المالية (تابع) إيرادات ومصروفات تمويل التأمين وإعادة التأمين (تابع)

الإجمالي در هم إماراتي	مكافآت الموظفين در هم إماراتي	قطاع التأمين على المركبات در هم إماراتي	قطاع التأمين التجاري در هم إماراتي	۳۱ دیسمبر ۲۰۲۳
(٦,٩٧٧,٨٦٩)	(9.4,.77)	(1,997,YEA) £.,£A.	(£,•٧£,•٨٨)	مصروفات تمويل التأمين لعقود التأمين الصادرة فواند متراكمة لعقود التأمين باستخدام الافتراضات المالية الحالية بسبب التغيرات في أسعار الفائدة والافتراضات المالية الأخرى
(1,777,111)	(115,944)	(1,907,774)	(٣,٩٥٢,٤١٦)	إجمالي مصروفات تمويل التأمين لعقود التأمين الصادرة
1,000,1171,	A71,9YAA71,	1,907,7781,	٣,٩٥٢,٤١٦٣,	متمثلة في: المبالغ المُعترف بها في الأرباح أو الخسائر
£, 4 £7,777	٦٢٣,٠١٣	۲۸۲,۳۱۰	۳,9٤١,٣٣٨	إيرادات تمويل إعادة التأمين من عقود إعادة التأمين المحتفظ بها فواند متراكمة لعقود إعادة التأمين باستخدام الافتراضات المالية الحالية
(155,797)	(27,907)	(11,900)	(99,707)	بسبب التغيرات في أسعار الفائدة والافتراضات المالية الأخرى
٤,٧٠١,٩٦٩	09.,.04	۲۷٠,۳۳۰	7,161,017	إجمالي إير ادات تمويل إعادة التأمين من عقود إعادة التأمين المحتفظ بها
£,V•1,979£,	٥٩٠,٠٥٧	۲۷۰,۳۳۰۲۷۰,	٣,٨٤١,٥٨٢٣,	متمثلة في: المبالغ المُعترف بها في الأرباح أو الخسائر
(٢,٠٧١,٦٩٣)	((1,700,984)	(11.,48)	صافي مصروفات تمويل التأمين
(۲,۰۷۱,٦٩٣)	(***,9*1)	(1,710,981)	(110,48)	متمثلة في: المبالغ المُعترف بها في الأرباح أو الخسائر

٢٤ أرصدة ومعاملات مع الأطراف ذات العلاقة

تتمثل الأطراف ذات العلاقة في كبار المساهمين وأعضاء مجلس الإدارة وموظفي الإدارة العليا في الشركة والمنشآت الخاضعة لسيطرة أو لسيطرة مشتركة لهذه الأطراف أو تتأثر بها بشكل كبير. وتتولى إدارة الشركة اعتماد سياسات التسعير وشروط هذه المعاملات. في نهاية السنة، كانت الأرصدة الجوهرية المستحقة من الأطراف ذات العلاقة كما يلي:

٥٤٨,٩٦٦	094,492	ذمم مدينة اخرى
(0,1 17,011)	(T, N £ T, 97 ·)	التزام المطالبات المتكبدة
(0, 7. 4, 9 £7)	(1,971,70.)	التزآمات عقود التأمين
Ç 5 . (5	93.113	الشركات التابعة لكبار المساهمين:
در هم إماراتي	درهم إماراتي	
7.75	Y . Y £	

٢٤ أرصدة ومعاملات مع الأطراف ذات العلاقة (تابع)

المعاملات

أبرمت الشركة خلال السنة المعاملات التالية مع الأطراف ذات العلاقة:

- 350 - 520 - 55	7.71	7.75
	درهم إماراتي	درهم إماراتي
الشركات التابعة لكبار المساهمين:	30.00 CTC 310 14 SES	
إيرادات التأمين	1.,0.7,117	19,779,.79
مصروفات خدمة التأمين	(71, 444, 571)	(۲۹, ۷۱۸, ۱۷۸)
صافي الدفعات المُسددة إلى وسطاء إعادة التأمين	(1,.11,111)	(17, - · £, TAY)
مكافآت موظفي الإدارة العليا	9,9 £ 1, 19 £	٨,٥٩٣,٢٥٠
		the state of the s

٢٥ معلومات عن القطاعات

لأغراض الإدارة، تم تنظيم الشركة في ثلاث قطاعات وهي: تجارية، واستهلاكية ومكافآت الموظفين (التأمين الصحي والتأمين الجماعي على الحياة). يشمل قطاع التأمين التجاري عمليات التأمين الهندسي والتأمين البحري والتأمين على الممتلكات وتأمين المسؤوليات والتأمين ضد الحوادث، كما يشمل تأمين القطاع الاستهلاكي التأمين على السيارات والحيوانات الأليفة والسفر وما إلى ذلك. تشكل هذه القطاعات الأساس الذي تستند إليه الشركة في إعداد تقارير معلومات عن القطاعات الأساسية. يتم الإفصاح عن المعلومات المتعلقة بالقطاعات على النحو التالي:

۳۱ دیسمبر ۲۰۲۶

J. 1				
	74 V 200 L. 200	قطاع التأمين	consum mod Zina	8120 V 80000
			مكافآت الموظفين	الإجمالي
	درهم إماراتي	درهم إماراتي	درهم إماراتي	درهم إماراتي
إيرادات التأمين	1 £ . , £ ٧٨, ١٨٣	711,790,770	100,111,701	7.7,977,009
مصروفات خدمة التأمين	(* A V , £ Y . , . 9 1)	(1,000,777)	(501,.93,.77)	(919, \$ \$0,7.9)
نتانج خدمة التأمين قبل عقود إعادة				
التأمين المحتفظ بها	(4:4,9:1,9.4)	(9.,779,777)	71,791,190	(" 1 7, £ 1 7, . 0 .)
مبالغ قابلة للاسترداد من إعادة التأمين	T1T, V10, V£ .	1.4,409,977	174,101,584	0 £ 10,777,1 £ £
تخصيص أقساط إعادة التأمين	(1.0, 777, 797)	(71,770,990)	(101,711,707)	(TTE, VET, . T9)
صافى المصروفات من عقود إعادة	-			1
التأمين المحتفظ بها	7.1, 707, 661	£ 7,997,9V1	(* * * * * * * * * * * * * * * * * * *	YYW, AA£, 1.0
نتانج خدمة التأمين	(* A , O A A , £ 7 ·)	(14,710,777)	(٢,٧٦٤,٨١٩)	(11,091,960)
۳۱ دیسمبر ۲۰۲۳	قطاع التأمين التجاري	قطاع التأمين الاستملاك	مكافآت الموظفين	الإجمالي
۱۰۱۱ دیسمبر	قطاح النامين النجاري در هم إماراتي	درهم إماراتي درهم إماراتي	مدادات الموطعين در هم إماراتي	
.				درهم إماراتي
إيرادات التأمين	179,070,710	110,97.,0.7	۳۱۰,٦٥٥,٨٧٥	077,177,.77
مصروفات خدمة التأمين	(97,11.,11)	(155,757,777)	(519,050,195)	(07.,091, 7)
نتائج خدمة التأمين قبل عقود إعاد التأمين المحتفظ بها	£7,V7£,A•1	(14,140,414)	(٨,٨٨١,٣١٨)	0,017,711
مبالغ قابلة للاسترداد من إعادة التأمين	٥٢,٩٦٨,٨٥٤	77,104,.88	194,920,499	777,111,777
تخصيص أقساط إعادة التأمين	(91,911,711)	(۲۲,۸0.,7٤٠)	(197, 577, 197)	(811,811,919)
صافي المصروفات من عقود إعاد				
التأمين المحتفظ بها	(٣٩,٠١٩,٥٢٨)	(٦٩٣,٦٠٧)	1,018,	(٣٨,٢٠٠,١٣٣)
نتائج خدمة التأمين	4,4.0,444	(* * * * * * * * * * * * * * * * * * *	(٧,٣٦٨,٣١٦)	(47,747,414)

معلومات عن القطاعات (تابع) 40

فيما يلى تحليلاً الأصول الشركة والتزاماتها وحقوق ملكيتها مُصنفة حسب القطاع:

۳۱ دیسمبر ۲۰۲۴

۱۱ دیسمبر ۱۰۱۰		قطاع التأمين		
	قطاع التأمين التجاري		مكافآت الموظفين	الإجمالي
	درهم إماراتي	درهم إماراتي	درهم إماراتي	درهم إماراتي
التزامات عقود التأمين	(TOY, £ . Y, 9 AA)	(101,710,794)	(144,014,994)	(190,087,179)
أصول عقود إعادة التأمين	~ . 4, £ V 9, 1 % 1	19,14.,. 49	VY, YYW, 0Y.	10., 17, 17.
التزامات عقود إعادة التأمين	(٢,٦٣٠,٢٥٢)	(00,184)	(1,119,444)	(٣,٨٠٥,١٣٢)
۳۱ دیسمبر ۲۰۲۳		قطاع التأمين		
	قطاع التأمين التجاري		مكافآت الموظفين	الإجمالي

درهم إماراتي

£4,40A,17A

(1,447,047)

درهم إماراتي

(£70, £91,07Y)

117,4.1,17

(0, 117, 10)

درهم إماراتي

(179,707,799)

TE,977,77 E

(4,770,419)

اصول عقود إعادة التأمين التزامات عقود إعادة التأمين

درهم إماراتي (1YT,01T,.11) (17Y,TYA,Y11) التز امات عقود التأمين

٢٦ إجمالي الأقساط المكتتبة

تم الإفصاح أدناه عن التفاصيل المتعلقة بإجمالي المساهمات المكتتبة للامتثال لمتطلبات مصرف الإمارات العربية المتحدة المركزي ولا يتم احتسابها وفقاً لمتطلبات المعيار الدولي للتقارير المالية رقم ١٧.

172,719,711

	التامين على	. (3.		التأمين على الممتلكات	جميع أنواع
7.74	الحياة	تكوين الأموال	التأمين الصحي	والمسووليات	التأمين المجمعة
	درهم إماراتي	درهم إماراتي	درهم إماراتي	درهم إماراتي	درهم إماراتي
أقساط مكتتبة مباشرة اعمال مفترضة:	1,0 £ £,0 ₹ ¥		27.,021,671	71.,.14,170	077,174,177
اجنبية	_	17-27	_		
محلية		-		1,747,107	1,747,107
إجمالي الأعمال المفترضة	-		-	1,747,107	1,747,107
مُجمل الأقساط المكتتبة الإجمالية	1,011,044		78.,071,171	#£1, A, #1 V	044,4.1,440
	التأمين على			التأمين على الممتلكات	جميع أنواع التأمين
7.78	الحياة	تكوين الأموال	التأمين الصحى	والمسؤوليات	المجمعة
	درهم إماراتي	درهم إماراتي	در هم إماراتي	درهم إماراتي	در هم إماراتي
أقساط مكتتبة مباشرة	4,270,408	-	TY ., 197,04A	41,51.,5.0	7 5 9,0 7 7, 7 7.
أعمال مفترضة:					
أجنبية	-	-	-	۲.0,٨.٣	۲۰۰,۸۰۳
محلية	-	-		٣,٨٢٨, • ٤٢	٣,٨٢٨,٠٤٢
إجمالي الأعمال المفترضة	-	2	_	٤,٠٣٣,٨٤٥	٤,٠٣٣,٨٤٥
مُجملُ الأقساط المكتتبة الإجمالية	۲,۸٦0,٧٥٤	-	۳۲۰,19٦,0۲۸	TT., £9£, Yo.	707,007,077

٢٧ الالتزامات المُحتملة والارتباطات

الالتزامات المحتملة

۲۰۲۴ ۲۰۲۳ درهم إماراتي درهم إماراتي

11,116,964

11,. 45,9 64

خطابات ضمان

تشتمل خطابات الضمان على ضمانات بقيمة ١٠ مليون درهم إماراتي (٣٦ ديسمبر ٢٠٢٣: ١٠ مليون درهم إماراتي) صادرة لصالح مصرف الإمارات العربية المتحدة المركزي. كما تخضع الشركة، على غرار غالبية شركات التأمين الأخرى، إلى دعاوى قضائية في سياق أعمالها الاعتيادية. وهي لا تتوقع، بناءً على مشورة قانونية مستقلة، أن يكون لنتائج هذه القضايا تأثير كبير على الأداء المالي للشركة أو مركزها المالى.

٢٨ إدارة المخاطر

(i) إطار الحوكمة

إن الهدف الرئيسي من إطار الإدارة المالية وإدارة المخاطر للشركة هو حماية مساهمي الشركة من الأحداث التي تعيق استمرارية تحقيق أهداف الأداء المالي ويشمل ذلك عدم اغتنام الفرص المتاحة. تدرك الإدارة العليا مدى أهمية وجود نُظُم إدارة مخاطر فعالة وذات كفاءة.

يقوم مجلس الإدارة ولجانه المختصة بوظيفته في إدارة مخاطر الشركة. ويكمل ذلك بهيكل تنظيمي واضح مع سلطات ومسؤوليات مفوضة موثقة من مجلس الإدارة إلى المدير التنفيذي وكبار المديرين.

يجتمع مجلس الإدارة بانتظام للموافقة على أي قرارات تجارية وتنظيمية ومؤسسية. يحدد المدير التنفيذي الخاضع للسلطة المفوضة من مجلس الإدارة مخاطر الشركة وتفسيرها وهيكلها المحدد لضمان الجودة المناسبة وتنويع الأصول ومواءمة استراتيجية التأمين وإعادة التأمين مع أهداف الشركة وتحديد متطلبات الإبلاغ.

إن إطار إدارة المخاطر المؤسسية لدى الشركة موثق بشكل رسمي ومقسّم على ثلاثة مراحل. تم وضع إطار إدارة المخاطر المؤسسية بالشركة بهدف تحديد وتحليل المخاطر الرئيسية التي تواجهها الشركة لوضع الضوابط المناسبة وإدارة تلك المخاطر. كجزء من عملية تحديد المخاطر، تستخدم الشركة نموذج رأس المال القائم على المخاطر لتقييم متطلبات رأس المال وتستخدم تحليل الضغط لتطبيق التغييرات على رأس المال.

(ب) إطار إدارة رأس المال

الغرض الأساسي لإدارة رأس مال الشركة هو الامتثال لمتطلبات التنظيمية لدولة الإمارات العربية المتحدة وضمان الحفاظ على نسب جيدة لرأس مالها من أجل دعم أعمالها وزيادة القيم الخاصة بالمساهمين لأقصى حد.

تدير الشركة هيكل رأس مالها وتقوم بالتعديلات عليه في ضوء التغييرات في الظروف الاقتصادية. للمحافظة على هيكل رأس المال أو تعديله، تقوم الشركة بضبط مدفوعات توزيعات الأرباح للمساهمين أو إعادة رأس المال إلى المساهمين أو إصدار أسهم جديدة. يحدد القسم الثاني من التعليمات المالية الصادرة عن مصرف الإمارات العربية المتحدة المركزي لشركات التأمين ("التعليمات المالية") هامش الملاءة المطلوب الاحتفاظ به بالإضافة إلى التزامات التأمين. يجب الحفاظ على هامش الملاءة في جميع الأوقات طوال السنة. وقد تضمنت سياسات الشركة وإجراءاتها الاختبارات اللازمة لضمان الالتزام المستمر والكامل بهذه التعليمات. يلخص الجدول أدناه متطلبات الحد الأدنى لمبلغ الضمان ومتطلبات ملاءة رأس المال للشركة وإجمالي رأس المال المحتفظ به للوفاء بهوامش الملاءة هذه على النحو المحدد في التعليمات المالية.

۲۸ إدارة المخاطر (تابع)
 (ب) إطار إدارة رأس المال (تابع)

۳۱ دیسمبر ۲۰۲۳	۳۱ دیسمبر ۲۰۲۶	
درهم إماراتي	درهم إماراتي	
1,,	1,,	مُتطلبات الحد الأدنى لرأس المال
1.4,754,.75	171,174,	مُتطلبات ملاءة رأس المال
7.,071,719	٧٢,٩٦١,٠٠٠	الحد الأدنى لمبلغ الضمان
1.7,0.9,.77	٦,٠٨٩,٠٠٠	الأموال الخاصمة الأساسية
7,0.9,.77	(97,911,)	(العجز)/الفائض في هامش ملاءة الحد الأدنى لرأس المال
(0,184,.80)	(100,. ٧٩,)	العجز في هامش ملاءة رأس المال
٤٢,9٤٧,٣٠٩	(11,447,)	(العجز)/الفائض في هامش الحد الأدنى لمبلغ الضمان

كما في ٣١ ديسمبر، كان لدى الشركة عجز في هامش ملاءة رأس المال قدره ١٥٥،١ مليون درهم إماراتي مقارنة بمُتطلبات ملاءة رأس المال بقيمة ١٦١,٢ مليون درهم إماراتي. تُقدِّم الشركة خطة تفصيلية لتعافي الملاءة المالية إلى مصرف الإمارات العربية المتحدة المركزي لاستعادة وضع الملاءة المالي.

(ج) الإطار التنظيمي

تهدف الجهات التنظيمية بشكل أساسي إلى حماية حقوق حاملي وثائق التأمين ومراقبتهم عن كثب للتأكد من أن الشركة تدير الشؤون بشكل مرض لصالحهم. في الوقت ذاته، تهتم الجهات التنظيمية بضمان احتفاظ الشركة بوضع الملاءة المالية المناسبة للوفاء بالالتزامات غير المتوقعة الناشئة عن الصدمات الاقتصادية أو الكوارث الطبيعية. تخضع عمليات الشركة أيضاً لمتطلبات تنظيمية داخل السلطة القضائية التي تعمل فيها. لا تنص هذه اللوانح على الموافقة على الأنشطة ورصدها فحسب، بل تفرض أيضاً بعض الأحكام التقييدية (مثل كفاية رأس المال) لتقليل مخاطر التخلف عن السداد والإعسار من جانب شركات التأمين للوفاء بالالتزامات غير المتوقعة عند حدوثها.

(د) إطار إدارة الأصول والالتزامات

تنشأ المخاطر المالية من مراكز الصفقات المفتوحة في أسعار الفائدة والعملات ومنتجات حقوق الملكية وجميعها معرضة لتغيرات السوق الخاصة والعامة. تقوم الشركة بإدارة هذه المراكز بغرض تحقيق عاندات من الاستثمارات طويلة الأجل تزيد عن التزاماتها بموجب عقود التأمين. إن الطريقة الرئيسية التي تطبقها الشركة في إدارة الأصول والالتزامات تتمثل في ربط الأصول بالالتزامات المترتبة على عقود التأمين استناداً إلى نوعية المنافع المستحقة إلى حاملي وثائق التأمين. تراقب الشركة باستمرار إدارة الأصول والالتزامات للتأكد من أن التدفق النقدي الكافي متاح في كل فترة للوفاء بالالتزامات الناشئة عن عقود التأمين. كما تراقب الشركة بانتظام المخاطر المالية المرتبطة بالأصول والالتزامات المالية الأخرى للشركة والتي لا ترتبط مباشرة بالتزامات التأمين. يوجد أدناه ملخصاً للمخاطر التي واجهت الشركة وطريقة تخفيفها من جانب الإدارة.

۲۸ (أ) مخاطر التأمين

تتمثل المخاطر الرنيسية التي تواجهها الشركة بموجب عقود التامين في اختلاف المطالبات الفعلية ومدفوعات المزايا أو توقيتها عن التوقعات. يتأثر ذلك الأمر بمدى تكرار المطالبات وحجم المطالبات والمنافع الفعلية المدفوعة والتطورات اللاحقة للمطالبات طويلة الأجل. لذلك، فإن هدف الشركة هو التأكد من توفر احتياطيات كافية لتغطية هذه الالتزامات.

يتم الحد من التعرض للمخاطر المذكورة أعلاه من خلال التنويع في محفظة كبيرة من عقود التامين. كما يتم تحسين تنوع المخاطر من خلال الاختيار الدقيق والتنفيذ الدقيق لإرشادات استراتيجية الاكتتاب، وكذلك استخدام اتفاقيات إعادة التأمين.

۲۸ إدارة المخاطر (تابع)
 ۲۸ (i) مخاطر التامين (تابع)

تكرار وميالغ المطالبات

يمكن أن تتأثر مبالغ المطالبات وتكرار حدوثها بالعديد من العوامل. تقوم الشركة بالاكتتاب بصورة رئيسية في اعمال التأمين الصحي والتأمين على الممتلكات والمركبات والبحري وضد الحريق والهندسي وضد مخاطر الحوادث العامة. تُعتبر هذه العقود عقود تأمين قصيرة الأجل حيث يتم الإبلاغ عن المطالبات وتسويتها عادة خلال سنة واحدة من وقوع الحدث المؤمن ضده، مما يساعد على الحد من مخاطر التأمين.

التأمين على الممتلكات

تم تصميم التأمين على الممتلكات لتعوض حاملي الوثائق عن الأضرار التي لحقت بممتلكاتهم أو قيمة الممتلكات المفقودة. يمكن لحاملي الوثائق الحصول على تعويض عن خسارة الأرباح الناجمة عن عدم القدرة على استخدام الممتلكات المؤمن عليها. تتمثل المخاطر الرئيسية المتعلقة بعقود التأمين على الممتلكات في التأمين ضد الحريق وتوقف الأعمال. ويوجد لدى الشركة والسنوات الأخيرة وثائق مكتتبة فقط للممتلكات التي يوجد بها معدات مكافحة الحريق. يتم الاكتتاب في هذه العقود استنداد إلى قيمة استبدال الممتلكات والمحتويات المؤمن عليها. تعتبر تكلفة إعادة بناء العقارات والحصول على المحتويات البديلة والوقت المستغرق لإعادة بدء العمليات التي تؤدي الى توقف الأعمال من العوامل الرئيسية التي تؤثر على مستوى المطالبات. لدى الشركة وثيقة إعادة التأمين تغطي هذا الضرر للحد من الخسائر لأي مطالبة فردية تصل إلى ١,٤٧٠,٠٠٠ درهم إماراتي (٢٠٢٧: ١,٤٧٠,٠٠٠ درهم إماراتي).

التأمين على المركبات

تم تصميم التأمين على المركبات لتعويض حاملي الوثائق عن الأضرار التي لحقت بمركباتهم أو المسؤولية تجاه الغير والتي تنشأ عن الحوادث. يمكن لحاملي الوثائق الحصول على تعويض عن احتراق أو سرقة مركباتهم. بالنسبة لعقود التأمين على المركبات، تتمثل المخاطر الرئيسية في مطالبات الوفيات والإصابات الجسدية واستبدال أو تصليح المركبات. لدى الشركة وثيقة إعادة التأمين تغطى هذه المطالبات للحد من الخسائر لأي مطالبة فردية تصل إلى ٣٠٠،٠٠٠ در هم إماراتي (٣٠٠١: ٠٠٠، ٣٠٠ درهم إماراتي). إن مستوى الأحكام القضائية فيما يتعلق بحالات الوفيات والإصابات وتكاليف استبدال المركبات هما العاملان الرئيسيان اللذان يؤثران في مستوى المطالبات.

التأمين البحري

تهدف عقود التأمين البحري إلى تعويض حاملي العقود مقابل الأضرار والالتزامات التي تنشأ بسبب خسارة أو تلف لوسائل النقل البحري والحوادث البحري البحري، تتمثل المخاطر الرئيسية البحري والحوادث البحري البحري، تتمثل المخاطر الرئيسية في فقدان أو تلف وسيلة النقل البحري والحوادث التي يترتب عليها خسارة كلية أو جزئية للشحنات. تهدف استراتيجية التأمين الخاصة بعنة التأمين البحري إلى ضمان النتويع الجيد لوثائق التأمين فيما يتطق بالسفن وطرق الشحن التي تخضع للتأمين. لدى الشركة وثيقة إعادة التأمين الحد من الخسائر لأي مطالبة فردية تصل إلى ما قيمته ١٩٤٧٠،٠٠٠ درهم إماراتي (٢٠٢٣: ٢٠٤٠،٠٠٠ درهم إماراتي).

التأمين الصحي

تم تصميم التأمين الصحي بشكل يضمن تعويض حاملي الوثائق عن التكاليف الطبية. بالنسبة للتأمين الصحي، تتمثل المخاطر الرنيسية في الحالات المرضية وتكاليف الرعاية الصحية ذات الصلة. لا تقدم الشركة عموماً تأميناً صحياً للعملاء الزائرين. يتم تقديم التأمين الصحى بشكل عام لعملاء الشركات ذات العدد الكبير الذين سيتم تغطيتهم بموجب الوثيقة.

مخاطر إعادة التأمين

على غرار شركات التأمين الأخرى، من أجل الحد من تعرضها للمخاطر المالية الناتجة عن مطالبات التأمين الكبيرة، تدخل الشركة، في سياق الأعمال الاعتيادية، في ترتيبات مع أطراف أخرى لأغراض إعادة التأمين. توفر ترتيبات إعادة التأمين تنويعاً أكبر للأعمال، وتسمح للإدارة بالتحكم في التعرض للخسائر المحتملة الناتجة عن المخاطر الكبيرة، وتمنحها قدرة إضافية على النمو. يتم إجراء جزء كبير من إعادة التأمين بموجب عقود واتفاقيات وعقود اختيارية لإعادة تأمين فائض الخسارة.

تتعرض الشركة لمخاطر مالية متنوعة من خلال أصولها والتزاماتها المالية وأصول إعادة التأمين والتزامات التأمين. وعلى وجه الخصوص، فإن المخاطر المالية الرئيسية تتمثل في أنه على المدى الطويل قد تكون العائدات على الاستثمار كافية لتمويل الالتزامات الناشئة عن عقود التأمين. إن أكثر عناصر المخاطر المالية من حيث الأهمية هي مخاطر السوق (وتشمل مخاطر صرف العملات الأجنبية ومخاطر أسعار الاستمعار المتشغيل.

٢٨ (دارة المخاطر (تابع)

٢٨ (ب) المخاطر المالية

تشتمل الأدوات المالية الرنيسية للشركة على الأصول المالية والأصول المالية التي تتألف من الاستثمارات المالية (ذات القيمة العادلة من خلال الأرباح أو الخسائر وغير ذلك من الدخل الشامل)، والأرصدة المدينة الناشئة عن عقود التأمين وإعادة التأمين، والودائع القانونية، والنقد وما يعادله، والذمم الدائنة التجارية والأخرى وذمم إعادة التأمين الدائنة. لا تدخل الشركة في معاملات خاصة بالأدوات المشتقة

تثمثل المخاطر الرئيسية الناتجة من الأدوات المالية للشركة في مخاطر السوق ومخاطر الانتمان ومخاطر السيولة ومخاطر العملات الأجنبية ومخاطر أسعار الفائدة. يراجع المجلس السياسات الخاصة بإدارة كل من هذه المخاطر ويوافق عليها ويرد أدناه موجز لها:

مخاطر السوق

مخاطر السوق هي المخاطر التي تؤدي إلى تقلب القيمة العادلة أو التدفقات النقدية المستقبلية للأداة المالية نتيجة للتغيرات في أسعار السوق. قد تنشأ مخاطر السوق للشركة من مراكز الصفقات المفتوحة في (أ) العملات الأجنبية و(ب) الأصول وحقوق الملكية المُحمَّلة بفادة، إلى الحد الذي تتعرض فيه مراكز الصفقات المفتوحة لتحركات السوق العامة والخاصة. تضع الإدارة قيوداً للتعرض المقبول لمخاطر العملة ومخاطر أسعار الفائدة والذي يخضع للمراقبة على أساس منتظم.

يتم قياس التعرض لمخاطر السوق باستخدام تحليل الحساسية. لم يطرأ أي تغيير على تعرض الشركة لمخاطر السوق أو الطريقة التي تدير بها المخاطر أو تقيسها.

مخاطر صرف العملات الأجنبية

ليس هناك أي تعرض هام لمخاطر أسعار الصرف حيث إن جميع الأصول والالتزامات المالية مقومة بالدرهم الإماراتي أو بالدولار الأمريكي وسعر صرفه مربوط مقابل الدرهم إماراتي.

ترى الإدارة أن مخاطر تعرض الشركة لخسائر كبيرة بسبب التقلبات في أسعار صرف العملات الأجنبية يعتبر ضنيلاً، وبالتالي لا تتحوط الشركة ضد أرصدتها بالعملات الأجنبية.

مخاطر أسعار القائدة

تنشأ مخاطر أسعار الفائدة من احتمالية تأثير التغيرات في أسعار الفائدة على إيرادات أو تكاليف التمويل للشركة. لا نتعرض الشركة بشكل جوهري لمخاطر أسعار الفائدة على استثماراتها في السندات والودائع لأجل لأنها تحمل معدلات فائدة ثابتة. ولذا فإن إيرادات الشركة وتدفقاتها النقدية التشغيلية تعتبر مستقلة إلى حد كبير عن التغيرات في أسعار الفائدة في السوق. تسعى الشركة عموماً إلى الحد من مخاطر أسعار الفائدة من خلال مراقبة حثيثة لاسعار الفائدة في السوق والاستثمار في الأصول المالية التي يتوقع أن تكون مخاطرها أقل.

إن الشركة معرضة لمخاطر أسعار الفائدة على ما يلى:

- (١) التزامات المطالبات المتكبدة؛
- (٢) وأصول المطالبات المتكبدة.

يوضح الجدول الوارد في الصفحة التالية تأثير التغير في تعديل المخاطر والخصم على التزامات المطالبات المتكبدة وأصول المطالبات المتكبدة:

۲۸ (دارة المخاطر (تابع)
 ۲۸ (ب) المخاطر المالية
 مخاطر أسعار القائدة (تابع)

۳۱ دیسمبر ۲۰۲۴

۲۱ دیسمبر ۲۱۰				
	التأثير على إجمالي أرياح إعادة التأمين	التأثير على صافي أرباح إعادة التأمين	التأثير على إجمالي حقوق ملكية إعادة التأمين	التاثير على صافي حقوق ملكية إعادة التأمين
	درهم إماراتي	درهم إماراتي	درهم إماراتي	درهم إماراتي
تعديل المخاطر				
زيادة بنسبة ٥٪	1,710,797	۳۰۱,۳۳۸	1,760,494	W.1, WYA
نقص بنسبة ٥٪	(1,710,494)	(٣٠١,٣٣٨)	(1,750,797)	(٣٠١,٣٣٨)
الخصم				
زيادة بنسبة ٥٠٠٪	(1,777,667)	(٢١٢,٩٦٤)	(1,777,667)	(
نقص بنسبة ٠,٥٪	1,780,717	Y10,.V£	1,480,417	Y10,.V£
۳۱ دیسمبر ۲۰۲۳	التأثير على إجمالي أرباح إعادة التأمين	التأثير على صافي أرباح إعادة التأمين	التأثير على إجمالي حقوق ملكية إعادة التأمين	التأثير على صافي حقوق ملكية إعادة التأمين
	درهم إماراتي	درهم إماراتي	درهم إماراتي	درهم إماراتي
تعديل المخاطر				
زيادة بنسبة ٥٪	٦٨٤,٨٧٤	17.,179	785,875	17.,179
نقص بنسبة ٥٪	(٦٨٤,٨٧٤)	(17.,179)	(748,448)	(17.,179)
الخصم زيادة بنسبة ٥,٠٪	(4.1,677)	(٢٠٣,٣٩٩)	(٨٠١,٤٦٣)	(٢٠٣,٣٩٩)
نقص بنسبة ٠,٠٪	A+9,0Y1	7.0,750	۸۰۹,0۲۱	7.0,750

۲۸ إدارة المخاطر (تابع)

٢٨ (ب) المخاطر المالية (تابع)

مخاطر الانتمان

تشير مخاطر الانتمان إلى مخاطر تخلف الطرف المقابل عن الوفاء بالتزاماته التعاقدية مما يؤدي إلى تكبد الشركة خسائر مالية. النقاط الرئيسية التي تتعرض فيها الشركة لمخاطر الانتمان هي:

- أصول عقود إعادة التامين؛
- مبالغ مستحقة من شركات إعادة التامين عن مطالبات مسددة فعلياً!
 - مبالغ مستحقة من حاملي عقود التأمين؛
 - ومبالغ مستحقة من وسطاء التأمين.
 - مبالغ مستحقة من شركات تأمين أخرى؛
 - استثمارات في أدوات الدين؛
 - نقد وما يعادله باستثناء النقد في الصندوق؛
 - وودانع ثابتة.

في سبيل الحد من مخاطر الخسائر المالية الناتجة عن النعثر في السداد، قامت الشركة بتطبيق سياسة يتم بموجبها التعامل مع أطراف مقابلة ذات جدارة انتمانية. تتم بصوة مستمرة مراقبة تعرض الشركة للمخاطر والتصنيفات الانتمانية للأطراف المقابلة ويتم توزيع القيمة الإجمالية للمعاملات على الأطراف المقابلة المعتمدة. يتم التحكم في التعرض لمخاطر الانتمان من خلال وضع حدود للطرف المقابل ويتم مراجعة هذه الحدود واعتمادها من قبل الإدارة بصورة سنوية. يحدث التعثر للأصول المالية عند إخفاق الطرف المقابل في أداء الدفعات التعاقدية خلال ٩٠ من تاريخ استحقاقها.

يُستخدم نشاط إعادة التأمين لإدارة المخاطر الناشئة عن نشاط التأمين. إلا أن إعادة التأمين لا تعفي الشركة من مسؤوليتها بصفتها شركة تأمين رئيسية. فإذا أخفقت شركة إعادة التأمين في سداد قيمة المطالبة لأي سبب كان، تظل الشركة مسؤولة عن دفع قيمة المطالبة الي سبب كان، تظل الشركة مسؤولة عن دفع قيمة المطالبة إلى حامل وثيقة التأمين. يتم تقييم الجدارة الانتمانية لشركات إعادة التأمين عن طريق تقييم قدراتها المالية على أساس سنوي قبل إبرام أي عقد.

تحتفظ الشركة بسجلات سداد الدفعات السابقة الخاصة بأصحاب العقود الهامة والتي تقوم الشركة بالتعامل معهم بصورة منتظمة. كما تتم إدارة مخاطر الانتمان لكل طرف من الأطراف المقابلة من خلال سبل أخرى منها الاحتفاظ بحق مقاصة الحسابات المدينة والدائنة للطرف المقابل لدى الشركة. تشمل المعلومات الإدارية المقدمة للشركة تفاصيل مخصصات الانخفاض في قيمة ذمم التأمين المدينة والأخرى و عمليات الشطب اللاحقة.

يتم الحد من مخاطر الأطراف المقابلة على المستوى الفردي والجماعي بإجراء تقييم انتماني مستمر لأوضاعهم المالية. عندما يكون هناك تعرض كبير لحاملي الوثائق على مستوى الأفراد أو لمجموعة من حاملي الوثائق المماثلة، يتم إجراء تحليل مالي يعادل التحليل الذي أجرته الشركة لشركات إعادة التأمين.

إن القيمة الدفترية للأصول المالية المسجلة في البيانات المالية، والتي تم خصمها من خسائر انخفاض القيمة، وتمثل الحد الأقصى لتعرض الشركة لمخاطر الائتمان.

طبقت الشركة النهج المبسط للمعيار الدولي للتقارير المالية رقم 9 لقياس خسائر الانتمان المتوقعة، والذي يستخدم مخصص انخفاض القيمة المتوقع على مدى العمر. تحدد الشركة خسائر الانتمان المتوقعة على هذه البنود باستخدام مصفوفة مخصصات، يتم تقديرها بناءً على تجربة الخسائر الانتمانية السابقة استناداً إلى الوضع السابق المستحق للمدينين، وتعديلها حسبما يكون مناسباً لتعكس الظروف الحالية.

يعرض الجدول أدناه تحليل الأرصدة المصرفية والودائع الثابتة ذات فترات استحقاق أصلية أقل من ٣ أشهر حسب تصنيف وكالة انتمانية في نهاية فترة التقرير حسب تصنيف وكالة فيتش أو ما يعادله بالنسبة للعلاقات المصرفية:

۲۸ (دارة المخاطر (تابع)
 ۲۸ (ب) المخاطر المالية (تابع)
 مخاطر الانتمان (تابع)

۳۱ دیسمبر	كما في	
7.78	7 . 7 £	
درهم إماراتي	درهم إماراتي	
79,779,107	٦,,٣٦,٤٥.	
1,.17,£14	970,117	
0,99.,997	V £ 7, 7 V V	•
1,109,.11	V 4 9 9 9 9 9 9 9 9 9 9 9 9 9 9 9 9 9 9	
10,1 £4, .94	1.,177,	
7,977,77.		
710,170	717,7.0	+B
77,777,701	11,441,5.4	

مخاطر السيولة

يقصد بمخاطر السيولة الصعوبات التي قد تواجه المنشأة في الوفاء بالنزاماتها المترتبة على النزاماتها المالية في تاريخ الاستحقاق. تضطلع الإدارة بالمسؤولية المطلقة عن إدارة مخاطر السيولة حيث قامت الإدارة بوضع إطار عمل مناسب لإدارة مخاطر السيولة وذلك من أجل إدارة متطلبات التمويل والسيولة الخاصة بالشركة على المدى القصير والمتوسط والطويل.

تدير الشركة مخاطر السيولة عن طريق الاحتفاظ باحتياطيات كافية من خلال مراقبة التدفقات النقدية المتوقعة والفعلية بشكل مستمر ومطابقة فترات استحقاق الأصول والالتزامات المالية لمضمان توفر الأموال للوفاء بالتزاماتها المتعلقة بالالتزامات عند استحقاقها. يُلخص الجدول الوارد في الصفحة التالية استحقاق أصول والتزامات الشركة استنادا إلى تواريخ التسوية المتعاقدية المتبقية.

شركة التأمين فيدلتي المتحدة (ش.م.ع) إيضاحات حول البيانات المالية للسنة المنتهية في ٣١ ديسمبر ٢٠٢٤

۲۸ (تابع) المخاطر (تابع)
 ۲۸ (ب) المخاطر المالية (تابع)

احمالي الأصول	761,986,911		141,974,16.	VVA, 9. V, . OA 177, 9VY, 16.	604,51.,190		177,04.,511	٥٧٧,٠٤١,٣٧٦ ١٢٣,٥٨٠,٤٨١
أرصدة مصرفية ومبالغ نقدية	71,971,7.7		•	71,971,7.7	V1, YYA, TOA			Y7, 77A, TOA
المدفوعة مقدماً)	V, 704, 141			V, TOT, >T)	4,9.6,978	1	1	4,9.8,978
ودائع قانونية إلزامية			1.,,	1.,,	,		1.,,	1.,,
مصروفات منفوعه مقدما وأصول أخرى	V, T19, V			V, 419, V	5,089,898	ī	i.	5,089,898
أصول عقود إعادة التأمين	\$00,077,77.			£0., \\\\\.	x1x, A.1,14x	ŕ		T1T, A.1,1VT
خلال الدخل الشامل الأخر			177,977,16.	177,977,16.	•	ī	114,04.,541	114,00.,501
استثمار أت بالقيمة العائلة من خلال الأرباح أو الخسائر استثمار أت بالقيمة العائلة من	- 106,074,.70			104,044,.70	100,904,1.6	1	ï	100,900,1.0
الأصعار	درهم إماراتي	درهم إماراتي	درهم إماراتي	درهم إماراتي	درهم إماراتي	درهم إماراتي	درهم إماراتي درهم إماراتي	درهم إمارائي
	أقل من سنة واحدة	اکثر من سنة واحدة	بدون فترة محددة	الإجمالي	آقل من سنة و احدة	اکلر من سنة واحدة	بدون فقرة محددة الإجمالي	الإجمالي
		化てつ	۲۰۲۴ دیسمبر ۲۰۲۶			上してり	۱۱ دیسمبر ۲۰۲۳	
معاسر السوادة الماني								

*	3
~	Ċ
¥ .	FL
ا السما	المتحدة
	E.
- !	٦.
ية المنتهية في	فيدلني
¥. 4	تامين
Ei	E
14	- 6
	م م

٨٧ (ب) لمخاطر المالية (تابع) ٨٧ إدارة المخاطر (تابع) مخاطر السيولة (تابع)

الته المات عقود التأمين (بالصافي)				1, 1 2 1	19 617,064,764	٤٨,٩٥٠,٢٧٩	•	270,294,074
۳۱ دیسمبر ۲۰۲۳ اَصول عقود إعادة التَامين (بالصنافی)				1,717	۰۲ ۲۳,٦٨٦,٦١٦	164,744,104		۲۰۷,۲٥٨,٧٦٨
التزامات عقود التأمين (بالصافي)				, >> 4	1. 147,004,004	77,972,74.	•	140,011,174
أصول عقود إعادة التأمين (بالصافي)				, 4		1 77, 777, 774		\$ \$ 4,.00,000
4.40				درهم إماراتي		درهم إماراتي	درهم إصاراتي	درهم إماراني
				أقل من سنة		أكثر من منوات خمس سنوات		الإجمالي
إجمالي الالتزامات	9,441,244 44,144,477	9,441,144		17,600,771	17,780,889	11,141,11		r4, £14, T17
التزامات الإيجار		0,76.,614		0,75.,614	1	1		٧,١٨٧,٥.٥
دمم دائنة أخرى	44,144,944	ě	Ĩ	TV,17T,9//	17,750,559	ı	•	17,760,669
مكافآت نهاية الخدمة للموظفين		4,241,77.		4,191,44.	1	1,545,777	E.	2, 242, 777
	درهم إماراتي	درهم إماراتي	درهم إماراتي	درهم إماراتي	درهم إمارائي	درهم إماراتي	درهم إماراتي	درهم إماراتي
	أقل من سنة واحدة	اکثر من سنة واحدة	بدون فترة محددة	الإجمالي	اقل من سنة واحدة	المارية المارية المارية	بدون فترة محددة الإجمالي	الإجمالي
		1 1 City	A Crimary 3 A . A			171	۲۰۲۲ دیسمبر ۲۰۲۳	

۳۱ دیسمبر ۲۰۲۳ أصول عقود إعادة التأمین (بالصافی) التز امات عقود التأمین (بالصافی)

ضريبة الدخل

فيما يلي المكونات الأساسية لمصروف الضريبة وتسوية مصروف الضريبة المتوقعة وفقاً لمعدل الضريبة المعمول في دولة الإمارات

قيمة بني المتونات الإساسية لمصروف الصريبة وتسوية مصروف الصريبة المتوقعة وقف لمعنل الصريبة المعمون في تونه الإمارات العربية المتحدة بواقع 9٪ (٢٠٢٣: لا شيء) ومصروف الضريبة المُسجَّل في الأرباح أو الخسائر:				
7.77	7.75	, 65 6 5 10 13 37 6 1 7 6 51		
درهم إماراتي	درهم إماراتي درهم إماراتي			
درهم بدراني	تاريم إساراتي			
		بيان الأرياح أو الخسائر		
		 الضريبة المؤجلة:		
en service - Min	Y, £ 1 Y, A 1 V	رصيد ضريبة الدخل على الخسائر الخاضعة للضريبة		
		بيان الدخل الشامل الآخر		
		الضريبة المؤجلة:		
		صافي التغير في القيمة العادلة لسندات الملكية المُصنَّفة بالقيمة العادلة من خلال الدخل		
	(٢,٠٥٨,٩٠١)	الشامل الأخر		
		. whice has as a new are and fine the training		
		فيما يلي تحليل صافي أصول الضريبة المؤجلة المعروضة في بيان المركز المالي:		
7.75	7.75			
درهم إماراتي	درهم إماراتي			
-	Y,£1Y,A1Y	أصول الضريبة المؤجلة		
	(٢,٠٥٨,٩٠١)	التزام الضريبة المؤجلة		
	0,808,917	صافي أصول الضريبة المؤجلة		
7.77	7.75			
درهم إماراتي	درهم إماراتي	الحركة في صافي أصول الضريبة المؤجلة:		
93,13	Ų J ., J			
•	-	الرصيد الافتتاحي		
-	٧,٤١٢,٨١٧	رصيد ضريبة الدخل على الخسائر الخاضعة للضريبة		
		صافي التغير في القيمة العادلة لسندات الملكية المصنفة بالقيمة العادلة		
	(7,.00,9.1)	من خلال الدخل الشامل الأخر		
	5,151,111	الرصيد الختامي		
		العلاقة بين إيرادات الضريبة ورصيد الضريبة والأرباح المُحاسبية:		
7.78	7.75			
در هم إماراتي	درهم إماراتي			
		to the state of the		
3.40	(٧١,٨١٦,٥٥٣)	الخسائر قبل خصم الضريبة		
		تأثير البنود التي لا يتم النظر إليها عند تحديد الخسارة الخاضعة للضريبة - بالصافي		
·	(1.,779,£ 47)	الدخل المعفى من الضريبة		
	171,000	مصرفات غير خاضعة لاستقطاع ضريبي		
	(خسائر خاضعة للضريبة		
	(Y,£17,A1Y)	رصيد ضريبة الدخل (بمعل ٩٪ المُطبق)		

٣٠ اعتماد البياتات المالية

تم اعتماد البيانات المالية من قِبل مجلس الإدارة والمصادقة على إصدارها بتاريخ ٢٨ مارس ٢٠٢٥.